

CONSEIL MUNICIPAL

REGISTRE DES DÉLIBÉRATIONS

Le dix-sept décembre deux mille vingt et un, à dix-huit heures, le Conseil Municipal de la Ville de Meaux s'est réuni dans les salons d'honneur de l'Hôtel de Ville, sur une convocation en date du dix décembre deux mille vingt et un, en exécution de l'article L2121-12 du Code Général des Collectivités Territoriales.

ETAIENT PRESENTS : M. COPÉ, Maire

Mme VIELPEAU, M. ALLARD, Mme BLAY, M. BRAS, Mme MAHOUKOU, M. MOURADOUDI, Mme PONOT-ROGER, M. TISSERAND Mme DE KESLING, M. DELL'OSTE, M. ABASSI, Mme BUFFE, Adjoints au Maire,

M. PARIGI, M. LOCICIRO, Mme DIOP, M. ATTALI, M. GOURDY, M. RODRIGUES, M. GUERRAUD, Mme GILEWSKI, M. MARIE-LUCE, M. HEMERY, M. LELOUP, Mme LEFEVRE, Mme HUBLET, M. REZEG, Mme OZTURK, Mme GOSSELIN, Mme LACROIX, Mme BENAHMED, Mme GUIBEGA, M. BOURGEOIS, Mme EBOUMBOU, M. MALKIC, Mme TORNN, M. PASTOR, M. MOUKHINE-FORTIER, Mme ROUSSEAU, Mme IMA, M. SAVERET,

Mme VAISSIERE, Mme GONCALVES, M. SISSOKO, Mme GALAOUI, Mme LACROIX (à partir de la délibération 15) ont donné respectivement pouvoir à Mme GILEWSKI, Mme VIELPEAU, M. TISSERAND, Mme BUFFE, M. PARIGI

M. DELL'OSTE est désigné comme secrétaire de séance.

Date de Notification	Date d’Affichage 27/12/2021	N° de délibération 21120502	Direction des FINANCES
-----------------------------	---------------------------------------	--	-------------------------------

Objet : Budget principal : Adoption du Budget primitif 2022

LE CONSEIL MUNICIPAL,

VU le Code Général des Collectivités Territoriales, notamment ses articles L.1612-4 et suivants, L.2312-1 et suivants et L.2121-29,

VU le rapport d’orientations budgétaires pour 2022 qui a été débattu lors de la séance du Conseil Municipal du 26 novembre 2021,

VU la proposition du Budget primitif 2022 du Budget principal du Maire ci-annexée,

CONSIDÉRANT qu'il y a lieu de procéder au vote du budget primitif pour l'année 2022,

OUI M. DELL'OSTE, Rapporteur en Conseil Municipal,

APRÈS EN AVOIR DÉLIBÉRÉ, avec 41 voix pour, 2 contre et 2 abstentions

ARRÊTE le Budget primitif 2022, qui s'équilibre en dépenses et en recettes, aux sommes suivantes :

- Section d'investissement : 31 557 334,00 €
- Section de fonctionnement : 89 709 379,00 €

Le Maire,



Jean-François COPÉ



BUDGET PRIMITIF 2022

Séance du Conseil Municipal du 17 Décembre 2021

VILLE DE MEAUX

INTRODUCTION	1
1. Rappel du cadre réglementaire	1
2. Eléments de synthèse en lien avec les orientations budgétaires	2
3. Les grands équilibres budgétaires 2022	3
I. LES RECETTES DE FONCTIONNEMENT	5
1. Les dotations de l'État et les recettes fiscales (79,4 M€)	6
1.1. Les recettes fiscales	6
1.1.1. La fiscalité directe locale (24,6 M€)	6
1.1.2. L'attribution de compensation (14,1 M€)	7
1.1.3. La fiscalité péréquatrice -- le FPIC et le FSRIF (6,4 M€)	7
1.1.4. Les autres produits fiscaux (3 M€)	7
A. Les droits de mutation à titre onéreux (1,9 M€)	7
B. La taxe communale sur la consommation finale d'électricité (0,9 M€)	8
C. Les autres recettes fiscales (0,2 M€)	8
1.2. Les dotations de l'État	8
1.2.1. La dotation globale de fonctionnement (25,8 M€)	8
1.2.2. Les autres dotations de l'État (0,1 M€)	8
2. Les autres recettes de fonctionnement (14 M€)	9
II. Les charges de fonctionnement	10
1. Les charges de personnel (53,8 M€)	11
2. Les contributions, participations et subventions (5,7 M€)	11
3. Le reversement de fiscalité (0,1 M€)	11
4. Les autres charges de fonctionnement (19,7 M€)	12
5. Les charges d'intérêts (1 M€)	13
III. LES DEPENSES D'INVESTISSEMENT	14
IV. LES RECETTES D'INVESTISSEMENT (9,4 M€)	16
V. LA GESTION DE LA DETTE	18

Introduction

1. Rappel du cadre réglementaire

Conformément à l'article L2311-1 du Codes Général des Collectivités Territoriales (CGCT), le budget de la commune est l'acte par lequel sont prévues et autorisées les recettes et les dépenses annuelles de la commune. Il est établi en section de fonctionnement et section d'investissement, tant en recettes qu'en dépenses, et divisé en chapitres et articles.

Celui-ci est proposé par le Maire et soumis au vote du conseil municipal. Il est l'acte budgétaire qui permettra à l'exécutif de mettre en œuvre son projet de mandat, comme de faire face aux obligations liées au fonctionnement d'une collectivité territoriale. Il doit être précédé deux mois au plus avant son vote par le débat d'orientations budgétaires. Le nôtre ayant eu lieu le 26 novembre dernier, le vote de ce budget primitif respecte donc le cadre fixé par le CGCT.

La séquence budgétaire qui se clôt aujourd'hui est guidée par des principes intangibles :

- L'annualité : le vote de ce budget, sauf autorisation de programme autorisera l'exécutif à réaliser dépenses et recettes dans le cadre fixé par l'assemblée délibérante ;
- L'unité : la comptabilité du budget devra être retracée dans un document unique communicable à tous ;
- La spécialité : le montant et la nature des opérations autorisées par le budget devront être conformes aux règles comptables ;
- L'universalité : les recettes doivent couvrir l'ensemble des dépenses sans possibilité de compensation entre les deux afin de garantir une parfaite lisibilité entre dépenses et recettes ; le produit des impôts et les recettes des usagers doit servir à financer toute dépense d'intérêt général et ne peut être affecté à une dépense déterminée ;
- La sincérité : à la différence des autres principes juridiques consacrés ci-avant, ce principe ne souffre d'aucune exception, il implique pour chaque acte budgétaire et comptable l'exhaustivité, la cohérence et l'exactitude des informations financières communiquées.

Ce cadre garantit la bonne utilisation des deniers publics et la possibilité offerte à tout citoyen d'en vérifier le bon usage.

2. Eléments de synthèse en lien avec les orientations budgétaires

Les orientations budgétaires issues du débat en Conseil municipal le 26 novembre dernier, trouvent leur traduction concrète dans les inscriptions de ce Budget primitif.

Avec presque 25 M€ de dépenses d'investissement (hors remboursement de capital de la dette), il permettra de concrétiser les engagements pris par la municipalité avec des résultats immédiatement visibles : poursuite du plan de végétalisation avec, en exemple, la phase 2 du Jardin des Trinitaires, les aménagements cyclables Avenue Roosevelt et Boulevard du Mémorial, la réhabilitation de nos voiries notamment la rue Paul Barennes, le début des travaux de l'extension de la maternelle Pinteville, l'installation de nouvelles caméras de vidéo-protection.

Le détail des investissements 2022 est transmis en page 14 de ce budget primitif.

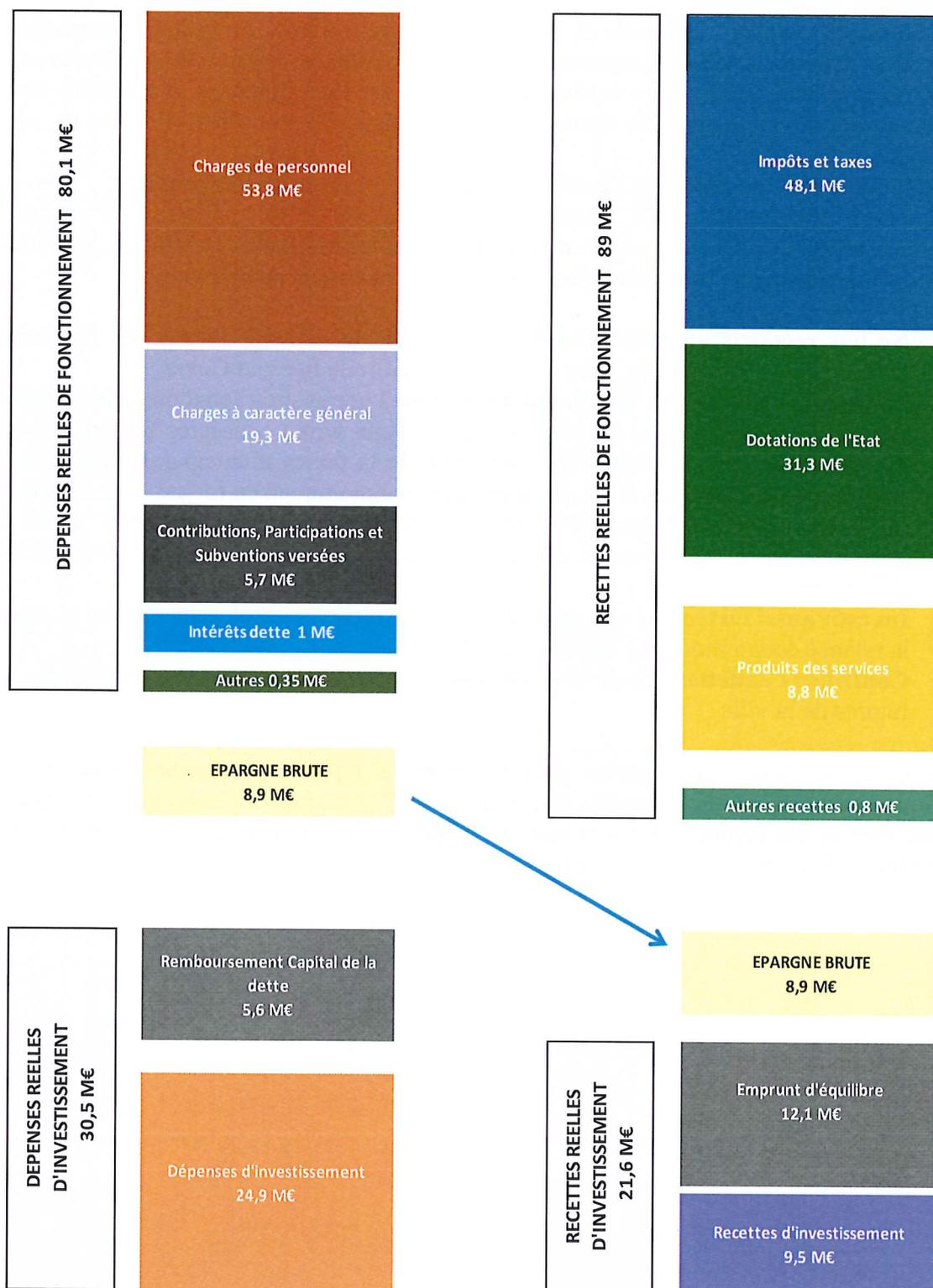
Ce dernier traduit donc fidèlement le contrat passé avec les Meldoises et Meldois. Il s'articule autour de 4 engagements principaux pour une ville ambitieuse et responsable :

- **Ne pas recourir au levier fiscal** pour protéger le pouvoir d'achat des habitants et soutenir les acteurs locaux, face à la situation difficile liée à la Covid ;
- **Maintenir l'épargne de fonctionnement** grâce à une gestion économe, tout en refusant la logique des économies à tout prix : des moyens seront consacrés aux ambitions du mandat en termes de sécurité (renforcement de la police municipale), d'entretien des espaces publics (espaces verts, propreté urbaine notamment en luttant contre les dépôts sauvages en ville), d'animation (proposition de nouveaux temps forts annuels et festivités dans les quartiers) et de transition écologique (piétonisation, développement du bio dans les cantines) ;
- **Investir aussi fortement que possible** pour concrétiser les projets du mandat et soutenir la relance économique et l'emploi local ;
- **Contrôler l'endettement de la commune** pour ne pas obérer les capacités financières futures de la ville.

L'ampleur des changements voulus pour le territoire suppose évidemment une expertise technique et financière qui permettra de programmer l'ensemble des actions sur la durée du mandat. Fort de ces études, c'est le budget 2022 qui constituera la référence programmatique pluriannuelle de la stratégie financière de la ville.

3. Les grands équilibres budgétaires 2022

Le projet de budget 2022 s'établit toutes sections confondues, en mouvements réels, à 110,5 M€. Seules les inscriptions réelles y figurent, par opposition aux écritures d'ordre qui s'équilibrent entre elles et ne traduisent que des flux strictement comptables.



En incluant les écritures d'ordre, le projet du budget principal de la Commune pour 2022 s'équilibre :

- Section de fonctionnement équilibrée à 89 709 379 euros ;
- Section d'investissement équilibrée à 31 557 334 euros.

La préparation budgétaire 2022 est construite en prenant pour référence les dépenses réellement exécutées en 2021 plutôt que celles inscrites au budget primitif 2021, afin de tenir compte des réalités de gestion.

Ainsi, en comparaison de BP à BP, le budget qui est proposé au vote du conseil présente de fait une très légère augmentation (+ 0,2%) des dépenses réelles de fonctionnement par rapport au BP 2021. La progression des crédits d'investissement + 13,2% est liée au calendrier de livraison des projets d'équipement.

Le budget 2022 intègre donc bien :

- D'une part, les dépenses inhérentes au fonctionnement des nouveaux équipements (Groupe scolaire de Val Fleuri et des Marronniers) et des nouveaux aménagements végétalisés (réaménagement du parc des Trinitaires, îlots de fraîcheur...);
- D'autre part, l'hypothèse d'un "retour à la normale" pour les activités périscolaires et extrascolaires, ainsi que pour l'ensemble des équipements publics ;
- Ce budget primitif, construit sur les dépenses réellement exécutées en 2021, préfigure d'ores et déjà le budget exécutoire 2022, qui sera par ailleurs actualisé en fonction d'un contexte qui reste très évolutif.

Ainsi compte tenu de ces éléments, les évolutions attendues sur 2022 s'établissent à :

Budget Principal	BP 2021	BP 2022	Evolution 2022/2021 en €	Evolution 2022/2021 en %
Dépenses réelles de fonctionnement	80 014 020,00	80 136 102,49	122 082,49	0,2%
Dépenses réelles d'investissement	26 953 099,00	30 507 334,00	3 554 235,00	13,2%
Total dépenses réelles	106 967 119,00	110 643 436,49	3 676 317,49	3,4%

L'équilibre financier de ce budget 2022 se présente de la façon suivante :

Budget en M€	BP 2021	BP 2022	Evolution en M€	Evolution en %
Total budget	107,0	110,6	3,7	3,4%
Dépenses réelles de de fonctionnement	80,0	80,1	0,1	0,2%
Dépenses réelles d'investissement	27,0	30,5	3,6	13,2%
Recettes de fonctionnement	87,1	89,0	1,9	2,2%
Épargne Brute	7,1	8,9	1,8	25,2%
Taux d'épargne brute	8,1%	10,0%		22,5%
Encours de dette au 31 décembre N	58,3	64,8		11,1%
Capacité de désendettement au 31/12/N	8,23	7,30		

Au regard des inscriptions requises au titre de la politique d'investissement soutenue que la Ville souhaite mettre en œuvre en 2022 (et sur les prochains exercices), **la capacité de désendettement prévisionnelle se maintient à 7 années. Ce ratio devrait être meilleur en fin d'exercice compte tenu d'une part, de la reprise des résultats 2021 à venir, et en fonction du taux d'exécution des crédits d'investissement 2022, d'autre part, comme cela a été simulé dans les prospectives pluriannuelles présentées dans le rapport d'orientations budgétaires.**

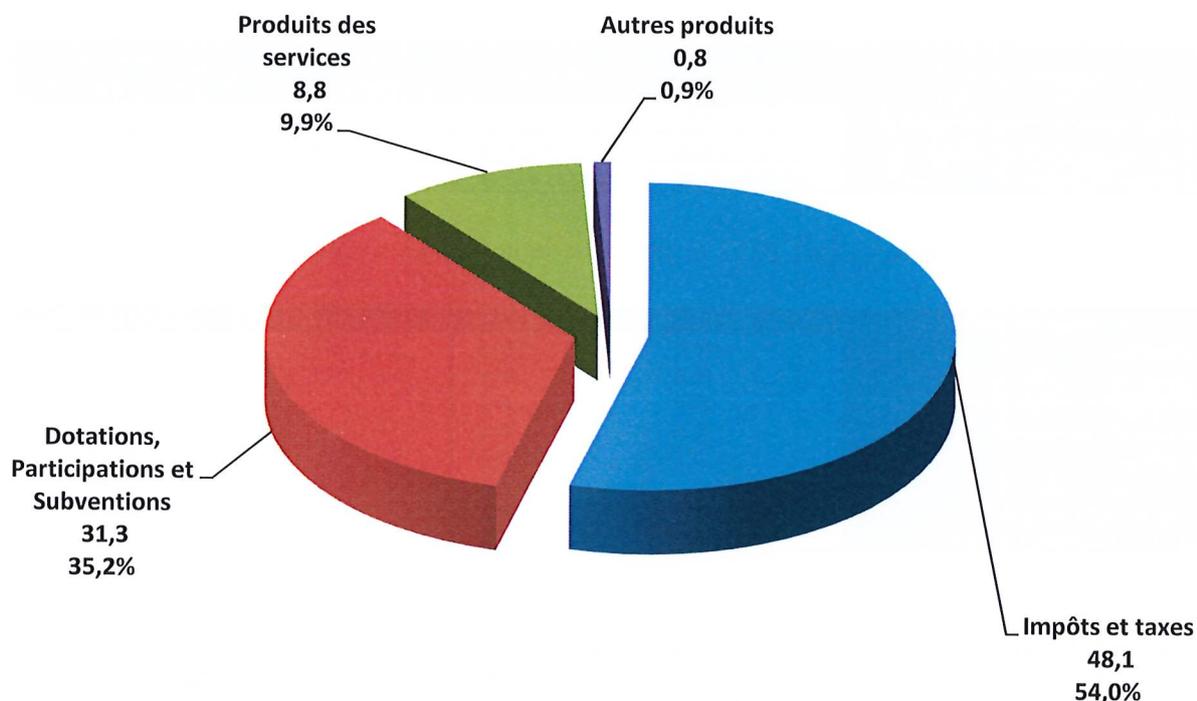
I. Les recettes de fonctionnement

Les recettes réelles de fonctionnement sont anticipées à hauteur de **89 M€** (contre **87,1 M€** au BP 2021), soit une hausse de + 2,2%. Elle résulte pour l'essentiel des effets de l'attractivité de la ville que ce soit sur la progression des produits des services (largement amputés par les conséquences de la crise sanitaire), la croissance des produits de la fiscalité locale.

De plus, les recettes de dotations et participations au sein desquelles figurent les concours financiers de l'État n'augmentent que très légèrement (+ 2,25 %), passant de 25,3 M€ au budget primitif 2021 à 25,8 M€ en 2022.

S'agissant des produits des services, les recettes de fonctionnement sur l'enfance et l'éducation retrouvent leur niveau 2019 avec plus de 3,5 M€ budgétés en 2022 et la réouverture des centres sociaux permet de proposer à nouveau des activités aux meldoises et meldois. Par ailleurs, afin d'accompagner financièrement les commerçants meldois pendant la crise sanitaire, nous avons pris la décision en 2020 puis en 2021, de ne pas facturer l'occupation du domaine public pour les terrasses. Nous retrouvons en 2022 les montants d'avant la crise sanitaire.

Recettes réelles de fonctionnement 89 M€



1. Les dotations de l'État et les recettes fiscales (79,4 M€)

Au sein des recettes réelles de fonctionnement, les recettes fiscales (et assimilées) représentent 54% et les dotations 29%, soit 83% des recettes de fonctionnement au total.

Les différentes mesures de la loi de programmation des finances publiques pour 2018-2022 ainsi que le projet de loi de finances pour 2022, se traduisent en 2022 par les inscriptions budgétaires suivantes :

- Impôts directs locaux : **24,6 M€** ;
- Dotation globale de fonctionnement : **25,8 M€** ;

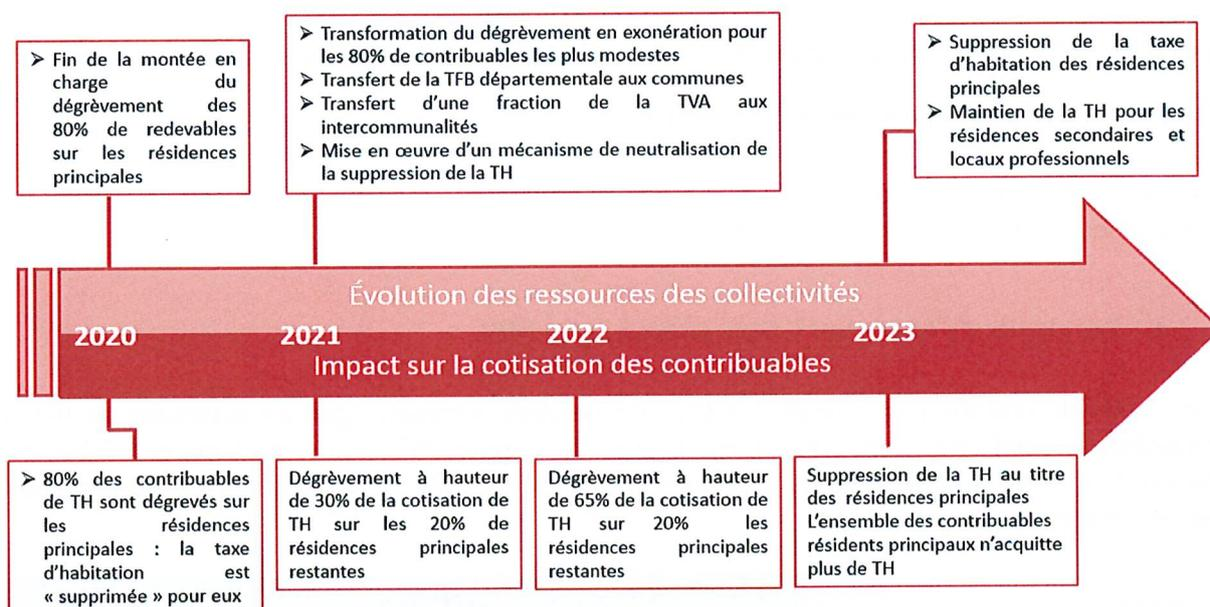
1.1. Les recettes fiscales

1.1.1. La fiscalité directe locale (24,6 M€)

En matière de fiscalité locale, l'année 2022 continue d'être marquée par la réforme de la taxe d'habitation. 80% des ménages en sont désormais exonérés. Les 20% restants le seront à hauteur de 65% en 2022. La suppression totale de la taxe d'habitation sur les résidences principales est prévue en 2023.

La taxe d'habitation sur les résidences secondaires continuera d'être perçue.

2020-2023: LA SUPPRESSION PROGRESSIVE DE LA TAXE D'HABITATION POUR L'ENSEMBLE DES RESIDENCES PRINCIPALES



À **taux d'imposition inchangés**, le produit des taxes foncières est inscrit au budget 2022 pour un montant de 24,6 M€, en augmentation respectivement de + 2,4% et de + 1,8%. Globalement, le produit 2022 serait supérieur au produit 2021 de près de 0,6 M€ (+ 2,5%). Cette progression des recettes des contributions directes provient, d'une part, des revalorisations forfaitaires des bases et, d'autre part, de l'évolution physique des bases en lien avec les nouvelles constructions.

Fiscalité directe locale	2020	2021	BP 2022	Evolution 2022 en €	Evolution 2022 en %
Taxe d'habitation sur les résidences principales	8 791 071				
Taxe d'habitation sur les résidences secondaires	352 851	353 557	351 000	- 2 557	
Taxe Foncière (Bâti)	14 432 107	23 597 259	24 178 657	581 398	2,5%
Taxe Foncière (Non Bâti)	115 042	112 308	114 343	2 035	1,8%
Total :	23 691 071	24 063 124	24 644 000	580 876	2,5%

Le produit de la fiscalité directe locale représente ainsi **27,6%** des recettes réelles de fonctionnement de la Ville.

1.1.2. L'attribution de compensation (14,1 M€)

L'attribution de compensation versée par la CAPM est figée à 14,1 M€ en attente du transfert des bibliothèques au 1^{er} janvier 2022, et qui sera chiffré par la Commission Locale d'Evaluation des Charges Transférées (CLECT) durant l'année 2022.

1.1.3. La fiscalité péréquatrice -- le FPIC et le FSRIF (6,4 M€)

Les écarts de richesse entre les communes franciliennes étant plus élevés que ceux des autres régions, le Fonds de Solidarité des Communes de la Région Ile-de-France (FSRIF) est un fonds spécifique assurant une redistribution entre les communes de la région d'Ile-de-France par prélèvement sur les communes les plus favorisées au profit des communes les plus défavorisées.

La ville de Meaux sera en 2022 et, comme au cours des années précédentes, bénéficiaire du Fonds de Solidarité des Communes de la Région Ile-de-France (FSRIF). Ce dernier est attendu à l'identique de 2021, soit 5,5 M€.

Les ressources attendues de la part du FPIC resteront également stables, à 0,9 M€ en 2022.

1.1.4. Les autres produits fiscaux (3 M€)

Ces produits représentent 3,4 % des recettes réelles de fonctionnement de la Ville. Ils correspondent à :

A. Les droits de mutation à titre onéreux (1,9 M€)

Les droits de mutation sont issus des frais de notaires, supportés par les acheteurs de biens immobiliers sur le territoire communal. La prévision pour 2022 reste prudente à 1,9 M€ en raison de la forte volatilité de cette ressource, et a été estimée sur la base des produits perçus ces 3 dernières années.

	2019	2020	2021*	BP 2022
Droits de mutation à titre onéreux	2 057 270	1 874 922	1 616 912	1 900 000

* Titres perçus par la Ville au 16/09/2021.

B. La taxe communale sur la consommation finale d'électricité (0,9 M€)

La Taxe Communale sur la Consommation Finale d'Électricité (TCCFE) est estimée pour 2022 à 0,9 M€.

	2019	2020	2021*	BP 2022
TCCFC	831 854	857 005	659 364	870 000

* Titres perçus par la Ville au 16/09/2021.

C. Les autres recettes fiscales (0,2 M€)

Ces recettes prévues au regard de l'exécution 2021 sont essentiellement constituées de la taxe locale sur la publicité extérieure (0,2 M€) ainsi que de la taxe sur les pylônes électriques (0,01 M€).

1.2. Les dotations de l'État

Il s'agit de dotations versées par l'Etat, qui résulte historiquement des transferts de compétences des lois de décentralisation.

1.2.1. La dotation globale de fonctionnement (25,8 M€)

Sur le plan des dotations de l'Etat, le projet de loi de finances prévoit une stabilité de l'enveloppe dédiée à la dotation globale de fonctionnement (26,8 Md€).

En son sein, la péréquation devrait s'accroître de 190 M€ au détriment de la dotation forfaitaire et au profit des dotations de solidarité (DSU et DSR).

Les communes ne connaîtront les montants des dotations de l'Etat attribués qu'à l'occasion de leurs notifications au cours du 1^{er} semestre 2022.

La DGF de Meaux inscrite pour 2022 à 25,8 M€, se compose de la dotation forfaitaire (9,3 M€), de la dotation de solidarité urbaine (15,2 M€) et de la dotation nationale de péréquation (1,4 M€).

1.2.2. Les autres dotations de l'État (0,1 M€)

Le produit regroupant les autres dotations (dotation de recensement, dotation pour les titres sécurisés et la dotation spéciale des instituteurs) est attendu à 0,1 M€.

2. Les autres recettes de fonctionnement (14 M€)

Les autres recettes de fonctionnement comprennent : les produits des services à la population (chapitre 70), les produits d'exploitation reliés aux délégations de service public (chapitre 75), les produits exceptionnels (chapitre 77) et les atténuations de charges (chapitre 013).

Les **recettes concernant les services offerts à la population sont estimées à 8,8 M€.**

Ces recettes comprennent principalement :

- La facturation des services des centres sociaux (0,6 M€) ;
- La facturation des activités périscolaires, de restauration, de centres de loisirs et de centres de vacances (3,5 M€) ;
- La facturation des accueils de la petite enfance (0,9 M€) ;
- Les droits de voirie (1 M€) ;
- Les recettes du stationnement payant (1,7 M€) ;

S'agissant des **recettes de participations, 4,4 M€** sont attendus. Il convient de noter que la Caisse d'Allocations Familiales de Seine-et-Marne garde une importance relative croissante et demeure le financeur majeur de la commune, compte-tenu des projets développés sur le territoire en matière de petite enfance, d'enfance et de jeunesse, notamment.

En outre, les autres produits de gestion courante (redevances, revenus des immeubles, produits de gestion...) devraient s'élever à environ **0,3 M€** :

- Revenus tirés de la location des immeubles communaux (0,16 M€) ;
- Revenus tirés des baux commerciaux (0,08 M€) ;
- Redevances versées par les concessionnaires des délégations de service public (0,04 M€).

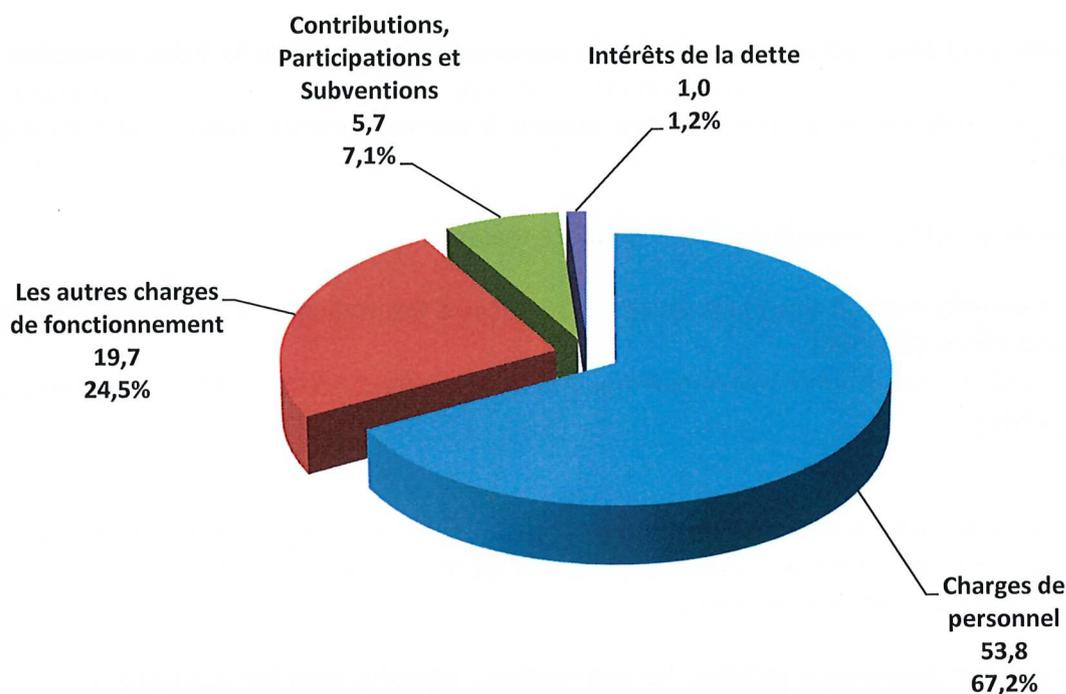
De plus, les recettes exceptionnelles ne sont pas significatives, et s'élèvent à **0,3 M€** (regroupent notamment la perception d'indemnités suite aux sinistres du 19 juin dernier).

Enfin, les atténuations de charges (chapitre 013) regroupent les rabais, remises et ristournes obtenus, des trop perçus de la part de salariés ou des organismes sociaux. Ces recettes sont estimées à **0,15 M€** en 2022, mais sont fonction de dépenses réalisées.

II. Les charges de fonctionnement

Pour 2022, les dépenses réelles de fonctionnement s'établissent à 80,2 M€ (80 M€ au BP 2021), soit une progression de + 0,2 % tenant compte des priorités de la municipalité et intégrant l'impact de la hausse des prix, mais aussi, les dépenses décalées dans le temps suite à des annulations de manifestations ou d'évènements programmés. :

Dépenses réelles de fonctionnement 80,1 M€



1. Les charges de personnel (53,8 M€)

Avec un montant de 53,8 M€, ce poste de dépenses est en baisse par rapport au BP 2021 (54,3 M€, soit - 0,92%), mais prévoit une hausse maîtrisée de 1,1 M€ (+2 %) par rapport aux prévisions d'exécution 2021 (52,7 M€).

L'évolution des dépenses de personnel intègre divers recrutements, l'organisation des élections présidentielles et législatives, un GVT (l'effet « Glissement Vieillesse Technicité » qui traduit l'accroissement de la masse salariale dû à la progression de carrière des agents, marquée par des avancements d'échelons ou de grades par exemple) et les effets du protocole PPCR – « Parcours Professionnels Carrières et Rémunérations » qui se traduit par une augmentation de la paie de en 2021 (réforme visant à refondre les grilles indiciaires servant à la rémunération des agents des trois fonctions publiques).

2. Les contributions, participations et subventions (5,7 M€)

Les dépenses du chapitre 65 correspondent, aux versements effectués par la Ville, en section de fonctionnement, au titre des contributions à divers organismes, aux participations et contributions syndicales et au titre des subventions à des organismes publics ou bien à des associations.

Elles se décomposent principalement en 2 grandes masses :

- Des contributions à des établissements publics et les versements de subventions aux associations (**5,1 M€**) ;
- Des indemnités, frais de mission, formation et cotisations des élus du Conseil Municipal (**0,6 M€**).

En matière de **subventions de fonctionnement**, la gestion par enveloppes thématiques réparties par délibérations tout au long de l'exercice permet d'ajuster l'aide de la Ville en fonction de la situation des structures et de leur activité.

S'agissant des **établissements publics**, les **subventions allouées sont les suivantes** :

- Pour le **CCAS**, une subvention de **0,4 M€** ; **subvention en hausse de 20% par rapport au BP 2021** ;
- Pour le Théâtre, une subvention de **1,4 M€** ;
- Pour la contribution à la **préfecture de police au titre du contingent incendie**, une subvention de **0,8 M€**.

S'agissant des **organismes de droit privé**, le montant total des subventions s'élève à **2,1 M€** témoignant du soutien renouvelé de la Ville à destination des partenaires.

3. Le reversement de fiscalité (0,1 M€)

La dépénalisation du stationnement payant conduit à modifier la répartition du produit des amendes de police à destination des communes franciliennes. Jusqu'à la répartition effectuée au

printemps 2018, les communes d'Ile de France ne percevaient que 25% des sommes calculées sur la base de la valeur de point, puisque les autres parts revenaient à Ile de France Mobilité (IDFM) et à la Région Ile de France.

Afin de permettre à IDFM et à la Région de conserver le niveau de ressources perçues au titre des amendes de police, le législateur a décidé que les prélèvements au profit de ces deux entités seraient reconduits, au même niveau qu'en 2018, et viendraient minorer les produits qui auraient dû être perçus par les communes franciliennes.

0,1 M€ sont donc anticipés au Budget.

4. Les autres charges de fonctionnement (19,7 M€)

Ce poste comporte l'ensemble des charges à caractère général¹ ainsi que les charges exceptionnelles.

Le premier poste concerne **les charges à caractère général** qui constituent les moyens alloués aux services. Ces charges s'établissent à **19,3 M€ (+4,3% par rapport au BP 2021 soit + 0,8 M€)** Ces évolutions à la hausse sont liées à la forte augmentation des matières premières et à la volonté de la Ville de renforcer ses services à la population.

Parmi les principales dépenses en matière de charges à caractère général, on peut noter :

	BP 2021	BP 2022	Evolution en %	Part dans le total 2022
Contrats de prestation de service	3 140 444	3 443 242	9,6%	18%
Fluides	4 148 717	4 443 043	7,1%	23%
Locations et charges	1 559 750	1 827 505	17,2%	9%
Entretien et maintenance	2 424 167	2 295 419	-5,3%	12%
Télécom et affranchissement	492 096	498 494	1,3%	3%
Formation des agents	149 200	188 600	26,4%	1%
Nettoyage des locaux	208 377	250 827	20,4%	1%
Divers fonctionnement	6 405 984	6 382 630	-0,4%	33%
Total :	18 528 735	19 329 760	4,3%	

S'agissant des contrats de prestation de service, la hausse principale est liée à l'externalisation d'une partie des prestations d'entretien des espaces verts sans valeur ajoutée pour les équipes actuelles. Ce recours à une entreprise spécialisée est compensé à 100% en masse salariale.

Pour 2022, un total de **0,2 M€** est prévu au budget primitif pour couvrir les éventuelles charges exceptionnelles. Cette enveloppe permet principalement de couvrir les dépenses suivantes :

- Versement d'intérêts moratoires ;
- Participation de la Ville au Pass Local (0,1 M€);
- Annulation de titres, correspondant aux annulations de facturations familles de cantine, d'études ou de garderie accordés après examen de dossiers par une commission ad hoc (0,05 M€) ;

¹ Charges recouvrant l'ensemble des fournitures, petits équipements, prestations de services, entretien et maintenance et frais nécessaire au fonctionnement des services.

- Aides sociales exceptionnelles (0,05 M€).

De plus, dans un souci de bonne gestion et d'anticipation, une inscription budgétaire dédiée à l'enregistrement de provisions pour dépréciations sur les comptes redevables est prévue pour 2022 (0,05 M€).

5. Les charges d'intérêts (1 M€)

En constante diminution depuis 2014 et représentant moins de 2% de l'encours de dette, les charges financières ne devraient pas augmenter en 2022. Par prudence et parce que les marchés financiers restent imprévisibles, le budget prévoit une enveloppe de 1 M€, ce qui permettrait d'absorber une remontée des taux en cours d'année.

III. Les dépenses d'investissement

Le budget d'équipement pour 2022 affiche une inscription de 24 M€.

Le programme d'équipement démontre un effort soutenu en faveur des secteurs qui concernent le quotidien de la population et la proximité, qu'il s'agisse de celui de l'aménagement urbain dans le cadre des grandes opérations sur les secteurs en mutation, mais également de la vie en société, de la culture et des sports qui portent tout à la fois sur les moyens de réaliser les équipements nécessaires à ces nouveaux besoins et au renouvellement du patrimoine existant.

La Ville a pour ambition de préserver et valoriser ses ressources naturelles et la biodiversité, tout en se positionnant comme une ville innovante et porteuse de cohésion sociale.

Les principales opérations d'équipement financées en 2022 concernent :

Réussir notre ambition écologique (4,1 M€) dont :

- Plan de végétalisation incluant notamment la réhabilitation du Jardin des Trinitaires et les îlots de fraîcheur : 0,6 M€ ;
- Rénovation énergétique du patrimoine bâti avec notamment la modernisation du gymnase Frot et la phase 2 du Plan Toitures : 2,1 M€ ;
- Meaux à vélo 2024 : 0,9 M€ ;
- Plan Lumière : 0,3 M€ ;
- Gestion raisonnée de l'eau avec une étude de mise en place pour un arrosage automatisé en intelligence artificielle sur nos aménagements végétalisés : 0,1 M€.

Développer des usages et des services numériques pour tous (2,1 M€) dont :

- Prévention et sécurité incluant le remplacement et la mise en place de caméras de vidéo-protection : 0,8 M€ ;
- Phase 1 de la Smart City avec l'achat de nouveaux outils numériques : 1 M€ ;
- Numérique dans les écoles élémentaires : 0,3 M€.

Repenser et adapter nos espaces publics (6,8 M€) dont :

- L'entretien du réseau de voiries pour faciliter la mobilité : 5,2 M€ ;
- Travaux de mise en accessibilité : 0,5 M€ ;
- Le lancement des études pour les futures transformations de la Place Henri IV, de la Place de l'Hôtel de Ville, du Quartier du Marché, du Triangle de la Justice : 0,2 M€ ;
- Mobilier urbain : 0,3 M€.

Préserver notre cohésion sociale et maintenir l'offre de soins (1 M€) dont :

- Poursuite des réhabilitations des centres sociaux Louis Braille (0,2 M€) et Louis Aragon (0,8 M€).

Contribuer à un développement urbain équilibré et raisonné (4,6 M€) :

- Début des opérations ANRU avec l'ALSH Chambord/Compayré, le groupe scolaire Alembert et le multi-accueil Cassini : 1,2 M€ ;

- Extension de groupes scolaires : 1,7 M€ dont 0,7 M€ pour le groupe scolaire Pinteville, 0,4 M€ pour le groupe scolaire Val Fleuri ;
- Acquisitions immobilières : 0,9 M€.

Conforter et accompagner les besoins éducatifs et les pratiques culturelles et sportives (2,6 M€) :

- Poursuite des investissements culturels avec notamment la poursuite de la rénovation de Monthyon (0,3 M€), l'entretien annuel des bâtiments culturels (0,1 M€), le début des études de scénographie pour le renouveau du Musée Bossuet (0,1 M€) ;
- Accompagner les sportifs avec de nouveaux investissements tels qu'un terrain synthétique à Tauziet (0,8 M€), l'agrandissement du skate Park à Tauziet (0,2M€), la création d'un city stade à Dunant (0,1 M€), la poursuite du renouveau de la Plage de Meaux (0,2 M€) ;
- L'entretien annuel des équipements scolaires : 0,4 M€.

Investissement courant de la collectivité (3,2 M€) :

- Entretien annuel des bâtiments publics : 1,1 M€ ;
- Numérique pour les agents de la Ville : 0,6 M€ ;
- Mobilier et matériel : 0,6 M€ ;
- Aménagement du nouveau Centre Technique Municipal : 0,3 M€.

Complètent ces dépenses d'équipement des dépenses à hauteur de **0,7 M€** pour :

- 0,2 M€ de financement de l'attribution de compensation correspondant à la contribution de la commune aux travaux sur le réseau d'eaux pluviales ;
- 0,2 M€ de fonds de concours NPNRU ;
- 0,2 M€ d'aide au ravalement et de participation de la Ville aux frais de raccordement électrique dans les projets de construction ;
- 0,05 M€ de subvention d'équipement au TLM.

Au total, le budget réel d'investissement 2022 est proposé à 30,5 M€ (remboursement du capital de la dette inclus).

IV. Les recettes d'investissement (9,4 M€)

Pour 2022, les recettes propres de la section d'investissement s'élèveront à **9,4 M€ (contre 7,8 M€ en 2021)**.

Recettes réelles d'investissement	BP 2021	BP 2022
Total :	7,8	9,4
Amendes de Police	0,1	0,1
Produits de cession	2,4	1,8
FCTVA	2,0	2,2
Taxe d'aménagement	0,8	0,9
Subventions d'équipement reçues	2,6	4,4

Eu égard au programme des investissements prévus sur l'exercice, les recettes de subventions et participations sont inscrites à la hausse par rapport aux prévisions 2021 avec un montant de **4,4 M€** comprenant :

- 1,3 M€ pour la réhabilitation des centres sociaux Louis Braille et Louis Aragon (DSIL et DPV 2021) ;
- 0,5 M€ pour les projets de pistes cyclables sur l'Avenue Roosevelt et Boulevard du Mémorial (Conseil Régional, Conseil Départemental et fonds européens) ;
- 0,5 M€ dans le cadre d'un Contrat d'Aménagement Régional pour des opérations de voirie, de rénovations de toiture d'écoles et l'implantation d'une nouvelle aire de jeux ;
- 0,4 M€ pour l'extension de la maternelle Pinteville (Fonds d'Aménagement Communal avec le Conseil Départemental) ;
- 0,3 M€ pour la rénovation thermique du gymnase Frot (France Relance via l'Agence Nationale du Sport) ;
- 0,3 M€ pour la vidéo-protection et l'équipement de nos policiers municipaux (FIPD et Conseil Régional) ;
- 0,2 M€ d'aide à la relance de la construction durable (France Relance) ;
- 0,2 M€ pour le numérique dans les écoles (France Relance Continuité Pédagogique de l'Education nationale) ;
- 0,1 M€ pour la réhabilitation de la Chapelle Marquelet de la Noue au bénéfice des associations culturelles (Conseil Régional) ;
- 0,1 M€ pour la rénovation de Monthyon (Conseil Régional grâce au label Patrimoine d'Intérêt Régional) ;
- Et 0,1 M€ de produits des amendes de police relatives à la circulation routière dressées sur le territoire communal. Cette dernière recette est dite affectée et doit servir au financement d'aménagement de sécurité routière.

D'autres subventions seront recherchées au cours de l'année pour cofinancer plusieurs opérations programmées.

Au-delà du soutien récurrent de la Région, les relations sont d'ores et déjà renforcées avec le Conseil départemental pour identifier les possibilités de cofinancement de nos futurs projets d'équipements.

Au titre des autres recettes propres d'investissement, le produit de FCTVA est attendu pour un montant de **2,2 M€** en raison des dépenses d'investissement éligibles qui sont réalisées en 2020. Une recette de **0,9 M€** (contre 0,8 M€ au BP 2021) est également attendue au titre de la taxe d'aménagement.

Enfin, les produits de cession sont estimés quant à eux à **1,8 M€** pour l'année 2022.

Un besoin de financement prévisionnel par emprunt à hauteur de **12,1 M€** est prévu afin de financer ce programme d'investissement.

V. La gestion de la dette

L'encours de la dette a baissé depuis 2017 et s'est établi en-dessous de la moyenne des communes de la strate. Ce désendettement n'est pas une finalité en soi.

Les projets décrits plus haut s'ajoutent à ceux de l'année 2021, année particulièrement soutenue en matière d'investissement.

Ce niveau d'investissement implique un retour au financement par l'emprunt. L'année 2020 connaîtra le niveau le plus bas d'endettement avant une remontée progressive mais soutenable.

Ainsi, l'encours de la dette au 1^{er} janvier 2022 devrait s'établir à 58,3 M€, contre 51,8 M€ au 1^{er} janvier 2021, soit une hausse de + 12,5%.

Le budget de l'année 2022 portera le remboursement du capital de la dette existante pour 5,6 M€.

Compte tenu des projets d'équipement, 12,1 M€ seront à inscrire en souscription d'un emprunt d'équilibre. Ce niveau d'emprunt est théorique car il est susceptible d'être diminué par la reprise du résultat de l'exercice 2021, lors du budget supplémentaire de l'année 2022.

Cet encours ne sera souscrit et mobilisé qu'à hauteur des besoins réels. En supposant que l'entièreté des crédits d'équipement soient consommés, l'encours au 31 décembre 2022 s'établirait à 64,8 M€.

Après trois années où les conditions de taux avaient atteint des niveaux historiquement bas, les taux anticipés devraient continuer de remonter progressivement en 2022.

Compte tenu de ce contexte financier, il est donc de bonne gestion de poursuivre la rigidification de l'encours de la dette à taux fixe.

Il est proposé au Conseil Municipal d'approuver le Budget primitif 2022 du Budget principal de la Ville qui s'équilibre par section, en dépenses et en recettes comme suit :

- Section d'investissement : 31 557 334,00 €
- Section de fonctionnement : 89 709 379,00 €

REPUBLIQUE FRANÇAISE

**COMMUNE dont la population est de 3500 habitants et plus - VILLE DE
MEAUX (1)**

AGREGÉ AU BUDGET PRINCIPAL DE (2)

Numéro SIRET : 21770284400010

POSTE COMPTABLE : SGC Meaux

M. 14

Budget primitif

voté par nature

BUDGET : VILLE : BUDGET PRINCIPAL (3)

ANNEE 2022

(1) Indiquer la nature juridique et le nom de la collectivité ou de l'établissement (commune, CCAS, EPCI, syndicat mixte, etc).

(2) A renseigner uniquement pour les budgets annexes.

(3) Indiquer le budget concerné : budget principal ou libellé du budget annexe.

Sommaire

I - Informations générales (6)	
A - Informations statistiques, fiscales et financières	4
B - Modalités de vote du budget	5
II - Présentation générale du budget	
A1 - Vue d'ensemble - Sections	6
A2 - Vue d'ensemble - Section de fonctionnement - Chapitres	7
A3 - Vue d'ensemble - Section d'investissement - Chapitres	9
B1 - Balance générale du budget - Dépenses	11
B2 - Balance générale du budget - Recettes	13
III - Vote du budget	
A1 - Section de fonctionnement - Détail des dépenses	15
A2 - Section de fonctionnement - Détail des recettes	18
B1 - Section d'investissement - Détail des dépenses	20
B2 - Section d'investissement - Détail des recettes	22
B3 - Opérations d'équipement - Détail des chapitres et articles	23
IV - Annexes (7)	
A - Eléments du bilan	
A1 - Présentation croisée par fonction (1)	24
A1.1 - Présentation croisée par fonction - Détail fonctionnement	28
A1.2 - Présentation croisée par fonction - Détail investissement	50
A2.1 - Etat de la dette - Détail des crédits de trésorerie	81
A2.2 - Etat de la dette - Répartition par nature de dette	82
A2.3 - Etat de la dette - Répartition des emprunts par structure de taux	88
A2.4 - Etat de la dette - Typologie de la répartition de l'encours	90
A2.5 - Etat de la dette - Détail des opérations de couverture	91
A2.6 - Etat de la dette - Dette pour financer l'emprunt d'un autre organisme	Sans Objet
A2.7 - Etat de la dette - Autres dettes	Sans Objet
A3 - Méthodes utilisées pour les amortissements	93
A4 - Etat des provisions	94
A5 - Etalement des provisions	95
A6.1 - Equilibre des opérations financières - Dépenses	96
A6.2 - Equilibre des opérations financières - Recettes	97
A7.1.1 - Etats des dépenses et recettes des services d'eau et d'assainissement - Fonctionnement (2)	Sans Objet
A7.1.2 - Etats des dépenses et recettes des services d'eau et d'assainissement - Investissement (2)	Sans Objet
A7.2.1 - Etats de la répartition de la TEOM - Fonctionnement (3)	Sans Objet
A7.2.2 - Etats de la répartition de la TEOM - Investissement (3)	Sans Objet
A8 - Etat des charges transférées	98
A9 - Détail des opérations pour le compte de tiers	99
B - Engagements hors bilan	
B1.1 - Etat des emprunts garantis par la commune ou l'établissement (4)	100
B1.2 - Calcul du ratio d'endettement relatif aux garanties d'emprunt	109
B1.3 - Etat des contrats de crédit-bail	Sans Objet
B1.4 - Etat des contrats de partenariat public-privé	Sans Objet
B1.5 - Etat des autres engagements donnés	110
B1.6 - Etat des engagements reçus	111
B1.7 - Subventions versées dans le cadre du vote du budget (5)	112
B2.1 - Etat des autorisations de programme et des crédits de paiement afférents	Sans Objet
B2.2 - Etat des autorisations d'engagement et des crédits de paiement afférents	Sans Objet
B3 - Emploi des recettes grevées d'une affectation spéciale	115
C - Autres éléments d'informations	
C1 - Etat du personnel	116
C2 - Liste des organismes dans lesquels a été pris un engagement financier (4)	125
C3.1 - Liste des organismes de regroupement auxquels adhère la commune ou l'établissement	126
C3.2 - Liste des établissements publics créés	127
C3.3 - Liste des services individualisés dans un budget annexe	128
C3.4 - Liste des services assujettis à la TVA et non érigés en budget annexe	129
D - Décision en matière de taux de contributions directes - Arrêté et signatures	
D1 - Décision en matière de taux de contributions directes	130

D2 - Arrêté et signatures

131

- (1) Cette présentation est obligatoire pour les communes de 3 500 habitants et plus (art. L. 2312-3 du CGCT), les groupements comprenant au moins une commune de 3 500 habitants et plus (art. R. 5211-14 du CGCT) et leurs établissements publics. Elle n'a cependant pas à être produite par les services et activité unique érigés en établissement public ou budget annexe. Les autres communes et établissements peuvent les présenter de manière facultative.
- (2) Cet état ne peut être produit que par les communes dont la population est inférieure à 500 habitants et qui gèrent les services de distribution de l'eau potable et d'assainissement sous forme de régie simple sans budget annexe (art. L. 2221-11 du CGCT).
- (3) Cet état est obligatoirement produit par les communes et groupements de communes de 10 000 habitants et plus ayant institué la TEOM et assurant au moins la collecte des déchets ménagers (art. L. 2313-1 du CGCT).
- (4) Ces états ne sont obligatoires que pour les communes de 3 500 habitants et plus (art. L. 2313-1 du CGCT), les groupements comprenant au moins une commune de 3 500 habitants et plus (art. L. 5211-36 du CGCT, art. L. 5711-1 du CGCT) et leurs établissements publics.
- (5) Si la commune ou l'établissement décide d'attribuer des subventions dans le cadre du budget dans les conditions décrites à l'article L. 2311-7 du CGCT.
- (6) Les associations syndicales autorisées doivent utiliser leur état particulier « *Informations générales* » annexé à l'arrêté n° NOR : INTB1237402A, relatif au cadre budgétaire et comptable applicable aux associations syndicales autorisées.
- (7) Les associations syndicales autorisées remplissent et joignent uniquement les états qui les concernent au titre de l'exercice et au titre du détail des comptes de bilan.

Préciser, pour chaque annexe, si l'état est sans objet le cas échéant.

Code INSEE 77284	VILLE DE MEAUX VILLE : BUDGET PRINCIPAL	BP 2022
----------------------------	--	--------------------------

I – INFORMATIONS GENERALES	I
INFORMATIONS STATISTIQUES, FISCALES ET FINANCIERES	A

Informations statistiques	Valeurs
Population totale (colonne h du recensement INSEE) :	55 893
Nombre de résidences secondaires (article R. 2313-1 <i>in fine</i>) :	170
Nom de l'EPCI à fiscalité propre auquel la commune adhère :	
COMMUNAUTE AGGLOMERATION DU PAYS DE MEAUX	

Potentiel fiscal et financier (1)		Valeurs par hab. (population DGF)	Moyennes nationales du potentiel financier par habitants de la strate
Fiscal	Financier		
47 871 804.00	56 924 556.00	1 013.92	1 304.23

Informations financières – ratios (2)		Valeurs	Moyennes nationales de la strate (3)
1	Dépenses réelles de fonctionnement/population	1 421.22	1 504.00
2	Produit des impositions directes/population	440.91	676.00
3	Recettes réelles de fonctionnement/population	1 592.50	1 639.00
4	Dépenses d'équipement brut/population	439.31	342.00
5	Encours de dette/population	1 043.06	1 370.00
6	DGF/population	462.19	209.00
7	Dépenses de personnel/dépenses réelles de fonctionnement (2)	67.70%	55.00%
8	Dépenses de fonct. et remb. dette en capital/recettes réelles de fonct. (2)	95.50%	99.80%
9	Dépenses d'équipement brut/recettes réelles de fonctionnement (2)	27.60%	21.00%
10	Encours de la dette/recettes réelles de fonctionnement (2)	65.50%	84.00%

Dans l'ensemble des tableaux, les cases grisées ne doivent pas être remplies.

(1) Il s'agit du potentiel fiscal et du potentiel financier définis à l'article L. 2334-4 du code général des collectivités territoriales qui figurent sur la fiche de répartition de la DGF de l'exercice N-1 établie sur la base des informations N-2 (transmise par les services préfectoraux).

(2) Les ratios 1 à 6 sont obligatoires pour les communes de 3 500 habitants et plus et leurs établissements publics administratifs ainsi que pour les EPCI dotés d'une fiscalité propre comprenant au moins une commune de 3 500 habitants et plus.

Les ratios 7 à 10 sont obligatoires pour les communes de 10 000 habitants et plus et leurs établissements publics administratifs ainsi que pour les EPCI dotés d'une fiscalité propre comprenant au moins une commune de 10 000 habitants et plus (cf. articles L. 2313-1, L. 2313-2, R. 2313-1, R. 2313-2 et R. 5211-15 du CGCT). Pour les caisses des écoles, les EPCI non dotés d'une fiscalité propre et les syndicats mixtes associant exclusivement des communes et des EPCI, il conviendra d'appliquer les ratios prévus respectivement par les articles R. 2313-7, R. 5211-15 et R. 5711-3 du CGCT.

(3) Il convient d'indiquer les moyennes de la catégorie de l'organisme en cause (commune, communauté urbaine, communauté d'agglomération, ...) et les sources d'où sont tirées les informations (statistiques de la direction générale des collectivités locales ou de la direction générale de la comptabilité publique). Il s'agit des moyennes de la dernière année connue.

I – INFORMATIONS GENERALES	I
MODALITES DE VOTE DU BUDGET	B

<p>I – L'assemblée délibérante a voté le présent budget par nature :</p> <ul style="list-style-type: none">- au niveau (1) du chapitre pour la section de fonctionnement,- au niveau (1) du chapitre pour la section d'investissement.<ul style="list-style-type: none">- sans (2) les chapitres « opérations d'équipement » de l'état III B 3.- sans (3) vote formel sur chacun des chapitres. <p>La liste des articles spécialisés sur lesquels l'ordonnateur ne peut procéder à des virements d'article à article est la suivante :</p> <p>II – En l'absence de mention au paragraphe I ci-dessus, le budget est réputé voté par chapitre, et, en section d'investissement, sans chapitre de dépense « opération d'équipement ».</p> <p>III – Les provisions sont (4) semi-budgétaires (pas d'inscriptions en recettes de la section d'investissement) .</p> <p>IV – La comparaison avec le budget précédent (cf. colonne « Pour mémoire ») s'effectue par rapport à la colonne du budget (5) primitif de l'exercice précédent.</p> <p>V – Le présent budget a été voté (6) sans reprise des résultats de l'exercice N-1.</p>
--

(1) A compléter par « du chapitre » ou « de l'article ».

(2) Indiquer « avec » ou « sans » les chapitres opérations d'équipement.

(3) Indiquer « avec » ou « sans » vote formel.

(4) A compléter par un seul des deux choix suivants :

- semi-budgétaires (pas d'inscription en recette de la section d'investissement),
- budgétaires (délibération n° du).

(5) Indiquer « primitif de l'exercice précédent » ou « cumulé de l'exercice précédent ».

(6) A compléter par un seul des trois choix suivants :

- sans reprise des résultats de l'exercice N-1,
- avec reprise des résultats de l'exercice N-1 après le vote du compte administratif N-1,
- avec reprise anticipée des résultats de l'exercice N-1.

II – PRESENTATION GENERALE DU BUDGET	II
VUE D'ENSEMBLE	A1

FONCTIONNEMENT

		DEPENSES DE LA SECTION DE FONCTIONNEMENT	RECETTES DE LA SECTION DE FONCTIONNEMENT
V	O		
T	E		
	CREDITS DE FONCTIONNEMENT VOTES AU TITRE DU PRESENT BUDGET (1)	89 709 379,00	89 709 379,00
+		+	+
R	E		
P	R		
O	E		
R	S		
	RESTES A REALISER (R.A.R) DE L'EXERCICE PRECEDENT (2)	0,00	0,00
	002 RESULTAT DE FONCTIONNEMENT REPORTE (2)	(si déficit) 0,00	(si excédent) 0,00
=		=	=
TOTAL DE LA SECTION DE FONCTIONNEMENT (3)		89 709 379,00	89 709 379,00

INVESTISSEMENT

		DEPENSES DE LA SECTION D'INVESTISSEMENT	RECETTES DE LA SECTION D'INVESTISSEMENT
V	O		
T	E		
	CREDITS D'INVESTISSEMENT (1) VOTES AU TITRE DU PRESENT BUDGET (y compris le compte 1068)	31 557 334,00	31 557 334,00
+		+	+
R	E		
P	R		
O	E		
R	S		
	RESTES A REALISER (R.A.R) DE L'EXERCICE PRECEDENT (2)	0,00	0,00
	001 SOLDE D'EXECUTION DE LA SECTION D'INVESTISSEMENT REPORTE (2)	(si solde négatif) 0,00	(si solde positif) 0,00
=		=	=
TOTAL DE LA SECTION D'INVESTISSEMENT (3)		31 557 334,00	31 557 334,00

TOTAL

TOTAL DU BUDGET (3)	121 266 713,00	121 266 713,00
----------------------------	----------------	----------------

(1) Au budget primitif, les crédits votés correspondent aux crédits votés lors de cette étape budgétaire. De même, pour les décisions modificatives et le budget supplémentaire, les crédits votés correspondent aux crédits votés lors de l'étape budgétaire sans sommation avec ceux antérieurement votés lors du même exercice.

(2) A servir uniquement en cas de reprise des résultats de l'exercice précédent, soit après le vote du compte administratif, soit en cas de reprise anticipée des résultats. Les restes à réaliser de la section de fonctionnement correspondent en dépenses, aux dépenses engagées non mandatées et non rattachées telles qu'elles ressortent de la comptabilité des engagements et en recettes, aux recettes certaines n'ayant pas donné lieu à l'émission d'un titre et non rattachées (R. 2311-11 du CGCT).

Les restes à réaliser de la section d'investissement correspondent en dépenses, aux dépenses engagées non mandatées au 31/12 de l'exercice précédent telles qu'elles ressortent de la comptabilité des engagements et aux recettes certaines n'ayant pas donné lieu à l'émission d'un titre au 31/12 de l'exercice précédent (R. 2311-11 du CGCT).

(3) Total de la section de fonctionnement = RAR + résultat reporté + crédits de fonctionnement votés.

Total de la section d'investissement = RAR + solde d'exécution reporté + crédits d'investissement votés.

Total du budget = Total de la section de fonctionnement + Total de la section d'investissement.

II - PRESENTATION GENERALE DU BUDGET	II
SECTION DE FONCTIONNEMENT – CHAPITRES	A2

DEPENSES DE FONCTIONNEMENT

Chap.	Libellé	Pour mémoire budget précédent (1)	Restes à réaliser N-1 (2)	Propositions nouvelles	VOTE (3)	TOTAL (= RAR + vote)
011	Charges à caractère général	18 528 735,00	0,00	19 329 760,00	19 329 760,00	19 329 760,00
012	Charges de personnel, frais assimilés	54 315 173,00	0,00	53 783 138,00	53 783 138,00	53 783 138,00
014	Atténuations de produits	0,00	0,00	90 000,00	90 000,00	90 000,00
65	Autres charges de gestion courante	5 928 379,00	0,00	5 683 335,00	5 683 335,00	5 683 335,00
656	Frais fonctionnement des groupes d'élus	0,00	0,00	0,00	0,00	0,00
Total des dépenses de gestion courante		78 772 287,00	0,00	78 886 233,00	78 886 233,00	78 886 233,00
66	Charges financières	918 133,00	0,00	984 369,49	984 369,49	984 369,49
67	Charges exceptionnelles	273 600,00	0,00	215 500,00	215 500,00	215 500,00
68	Dotations provisions semi-budgétaires (4)	50 000,00		50 000,00	50 000,00	50 000,00
022	Dépenses imprévues	0,00		0,00	0,00	0,00
Total des dépenses réelles de fonctionnement		80 014 020,00	0,00	80 136 102,49	80 136 102,49	80 136 102,49
023	Virement à la section d'investissement (5)	4 887 872,00		7 073 276,51	7 073 276,51	7 073 276,51
042	Opérat° ordre transfert entre sections (5)	2 600 000,00		2 500 000,00	2 500 000,00	2 500 000,00
043	Opérat° ordre intérieur de la section (5)	0,00		0,00	0,00	0,00
Total des dépenses d'ordre de fonctionnement		7 487 872,00		9 573 276,51	9 573 276,51	9 573 276,51
TOTAL		87 501 892,00	0,00	89 709 379,00	89 709 379,00	89 709 379,00

+

D 002 RESULTAT REPORTE OU ANTICIPE (2)	0,00
---	-------------

=

TOTAL DES DEPENSES DE FONCTIONNEMENT CUMULEES	89 709 379,00
--	----------------------

RECETTES DE FONCTIONNEMENT

Chap.	Libellé	Pour mémoire budget précédent (1)	Restes à réaliser N-1 (2)	Propositions nouvelles	VOTE (3)	TOTAL (= RAR + vote)
013	Atténuations de charges	225 000,00	0,00	152 000,00	152 000,00	152 000,00
70	Produits services, domaine et ventes div	8 626 895,00	0,00	8 819 702,00	8 819 702,00	8 819 702,00
73	Impôts et taxes	47 439 608,00	0,00	48 090 156,00	48 090 156,00	48 090 156,00
74	Dotations et participations	30 166 089,00	0,00	31 340 789,00	31 340 789,00	31 340 789,00
75	Autres produits de gestion courante	264 300,00	0,00	276 642,00	276 642,00	276 642,00
Total des recettes de gestion courante		86 721 892,00	0,00	88 679 289,00	88 679 289,00	88 679 289,00
76	Produits financiers	0,00	0,00	90,00	90,00	90,00
77	Produits exceptionnels	347 000,00	0,00	330 000,00	330 000,00	330 000,00
78	Reprises provisions semi-budgétaires (4)	33 000,00		0,00	0,00	0,00
Total des recettes réelles de fonctionnement		87 101 892,00	0,00	89 009 379,00	89 009 379,00	89 009 379,00
042	Opérat° ordre transfert entre sections (5)	400 000,00		700 000,00	700 000,00	700 000,00
043	Opérat° ordre intérieur de la section (5)	0,00		0,00	0,00	0,00
Total des recettes d'ordre de fonctionnement		400 000,00		700 000,00	700 000,00	700 000,00
TOTAL		87 501 892,00	0,00	89 709 379,00	89 709 379,00	89 709 379,00

+

R 002 RESULTAT REPORTE OU ANTICIPE (2)	0,00
---	-------------

=

TOTAL DES RECETTES DE FONCTIONNEMENT CUMULEES	89 709 379,00
--	----------------------

Pour information :

AUTOFINANCEMENT PREVISIONNEL DÉGAGÉ AU PROFIT DE LA SECTION D'INVESTISSEMENT (6)	8 873 276,51	Il s'agit, pour un budget voté en équilibre, des ressources propres correspondant à l'excédent des recettes réelles de fonctionnement sur les dépenses réelles de fonctionnement. Il sert à financer le remboursement du capital de la dette et les nouveaux investissements de la commune ou de l'établissement.
---	---------------------	---

(1) Cf. Modalités de vote I-B.

(2) Inscrire en cas de reprise des résultats de l'exercice précédent (après vote du compte administratif) ou si reprise anticipée des résultats.

(3) Le vote de l'organe délibérant porte uniquement sur les propositions nouvelles.

(4) Si la commune ou l'établissement applique le régime des provisions semi-budgétaires.

(5) $DF\ 023 = RI\ 021$; $DI\ 040 = RF\ 042$; $RI\ 040 = DF\ 042$; $DI\ 041 = RI\ 041$; $DF\ 043 = RF\ 043$.

(6) Solde de l'opération $DF\ 023 + DF\ 042 - RF\ 042$ ou solde de l'opération $RI\ 021 + RI\ 040 - DI\ 040$.

II – PRESENTATION GENERALE DU BUDGET	II
SECTION D'INVESTISSEMENT – CHAPITRES	A3

DEPENSES D'INVESTISSEMENT

Chap.	Libellé	Pour mémoire budget précédent (1)	Restes à réaliser N-1 (2)	Propositions nouvelles	VOTE (3)	TOTAL (= RAR + vote)
010	Stocks (5)	0,00	0,00	0,00	0,00	0,00
20	Immobilisations incorporelles (sauf 204)	607 680,00	0,00	1 192 860,00	1 192 860,00	1 192 860,00
204	Subventions d'équipement versées	366 200,00	0,00	712 125,00	712 125,00	712 125,00
21	Immobilisations corporelles	15 172 505,00	0,00	17 591 361,00	17 591 361,00	17 591 361,00
22	Immobilisations reçues en affectation (6)	0,00	0,00	0,00	0,00	0,00
23	Immobilisations en cours	5 152 714,00	0,00	5 180 988,00	5 180 988,00	5 180 988,00
	Total des opérations d'équipement	0,00	0,00	0,00	0,00	0,00
	Total des dépenses d'équipement	21 299 099,00	0,00	24 677 334,00	24 677 334,00	24 677 334,00
10	Dotations, fonds divers et réserves	65 000,00	0,00	50 000,00	50 000,00	50 000,00
13	Subventions d'investissement	0,00	0,00	0,00	0,00	0,00
16	Emprunts et dettes assimilées	5 584 000,00	0,00	5 610 000,00	5 610 000,00	5 610 000,00
18	Compte de liaison : affectat° (BA,régie) (7)	0,00	0,00	0,00	0,00	0,00
26	Participat° et créances rattachées	0,00	0,00	0,00	0,00	0,00
27	Autres immobilisations financières	5 000,00	0,00	20 000,00	20 000,00	20 000,00
020	Dépenses imprévues	0,00	0,00	0,00	0,00	0,00
	Total des dépenses financières	5 654 000,00	0,00	5 680 000,00	5 680 000,00	5 680 000,00
45...	Total des opé. pour compte de tiers (8)	0,00	0,00	150 000,00	150 000,00	150 000,00
	Total des dépenses réelles d'investissement	26 953 099,00	0,00	30 507 334,00	30 507 334,00	30 507 334,00
040	Opérat° ordre transfert entre sections (4)	400 000,00	0,00	700 000,00	700 000,00	700 000,00
041	Opérations patrimoniales (4)	420 000,00	0,00	350 000,00	350 000,00	350 000,00
	Total des dépenses d'ordre d'investissement	820 000,00	0,00	1 050 000,00	1 050 000,00	1 050 000,00
	TOTAL	27 773 099,00	0,00	31 557 334,00	31 557 334,00	31 557 334,00

+

D 001 SOLDE D'EXECUTION NEGATIF REPORTE OU ANTICIPE (2)	0,00
--	-------------

=

TOTAL DES DEPENSES D'INVESTISSEMENT CUMULEES	31 557 334,00
---	----------------------

RECETTES D'INVESTISSEMENT

Chap.	Libellé	Pour mémoire budget précédent (1)	Restes à réaliser N-1 (2)	Propositions nouvelles	VOTE (3)	TOTAL (= RAR + vote)
010	Stocks (5)	0,00	0,00	0,00	0,00	0,00
13	Subventions d'investissement (hors 138)	2 691 653,00	0,00	4 492 000,00	4 492 000,00	4 492 000,00
16	Emprunts et dettes assimilées (hors 165)	12 000 000,00	0,00	12 090 151,49	12 090 151,49	12 090 151,49
20	Immobilisations incorporelles (sauf 204)	0,00	0,00	0,00	0,00	0,00
204	Subventions d'équipement versées	0,00	0,00	0,00	0,00	0,00
21	Immobilisations corporelles	0,00	0,00	0,00	0,00	0,00
22	Immobilisations reçues en affectation (6)	0,00	0,00	0,00	0,00	0,00
23	Immobilisations en cours	0,00	0,00	0,00	0,00	0,00
	Total des recettes d'équipement	14 691 653,00	0,00	16 582 151,49	16 582 151,49	16 582 151,49
10	Dotations, fonds divers et réserves (hors 1068)	2 785 000,00	0,00	3 050 000,00	3 050 000,00	3 050 000,00
1068	Excédents de fonctionnement capitalisés (9)	0,00	0,00	0,00	0,00	0,00
138	Autres subvent° invest. non transf.	0,00	0,00	0,00	0,00	0,00
165	Dépôts et cautionnements reçus	10 000,00	0,00	20 000,00	20 000,00	20 000,00
18	Compte de liaison : affectat° (BA,régie) (7)	0,00	0,00	0,00	0,00	0,00
26	Participat° et créances rattachées	0,00	0,00	0,00	0,00	0,00
27	Autres immobilisations financières	5 000,00	0,00	20 000,00	20 000,00	20 000,00
024	Produits des cessions d'immobilisations	2 373 574,00	0,00	1 811 906,00	1 811 906,00	1 811 906,00
	Total des recettes financières	5 173 574,00	0,00	4 901 906,00	4 901 906,00	4 901 906,00
45...	Total des opé. pour le compte de tiers (8)	0,00	0,00	150 000,00	150 000,00	150 000,00
	Total des recettes réelles d'investissement	19 865 227,00	0,00	21 634 057,49	21 634 057,49	21 634 057,49
021	Virement de la sect° de fonctionnement (4)	4 887 872,00	0,00	7 073 276,51	7 073 276,51	7 073 276,51
040	Opérat° ordre transfert entre sections (4)	2 600 000,00	0,00	2 500 000,00	2 500 000,00	2 500 000,00
041	Opérations patrimoniales (4)	420 000,00	0,00	350 000,00	350 000,00	350 000,00
	Total des recettes d'ordre d'investissement	7 907 872,00	0,00	9 923 276,51	9 923 276,51	9 923 276,51

VILLE DE MEAUX - VILLE : BUDGET PRINCIPAL - BP - 2022

Chap.	Libellé	Pour mémoire budget précédent (1)	Restes à réaliser N-1 (2)	Propositions nouvelles	VOTE (3)	TOTAL (= RAR + vote)
	TOTAL	27 773 099,00	0,00	31 557 334,00	31 557 334,00	31 557 334,00

+

R 001 SOLDE D'EXECUTION POSITIF REPORTE OU ANTICIPE (2)	0,00
--	------

=

TOTAL DES RECETTES D'INVESTISSEMENT CUMULEES	31 557 334,00
---	---------------

Pour information :

Il s'agit, pour un budget voté en équilibre, des ressources propres correspondant à l'excédent des recettes réelles de fonctionnement sur les dépenses réelles de fonctionnement. Il sert à financer le remboursement du capital de la dette et les nouveaux investissements de la commune ou de l'établissement.

AUTOFINANCEMENT PREVISIONNEL DÉGAGÉ PAR LA SECTION DE FONCTIONNEMENT (10)	8 873 276,51
--	--------------

(1) Cf. Modalités de vote I-B.

(2) Inscrire en cas de reprise des résultats de l'exercice précédent (après vote du compte administratif) ou si reprise anticipée des résultats.

(3) Le vote de l'organe délibérant porte uniquement sur les propositions nouvelles.

(4) $DF\ 023 = RI\ 021$; $DI\ 040 = RF\ 042$; $RI\ 040 = DF\ 042$; $DI\ 041 = RI\ 041$; $DF\ 043 = RF\ 043$.

(5) A servir uniquement dans le cadre d'un suivi des stocks selon la méthode de l'inventaire permanent simplifié autorisée pour les seules opérations d'aménagements (lotissement, ZAC...) par ailleurs retracées dans le cadre de budgets annexes.

(6) En dépenses, le chapitre 22 retrace les travaux d'investissement réalisés sur les biens reçus en affectation. En recette, il retrace, le cas échéant, l'annulation de tels travaux effectués sur un exercice antérieur.

(7) A servir uniquement lorsque la commune ou l'établissement effectue une dotation initiale en espèces au profit d'un service public non personnalisé qu'elle ou qu'il crée.

(8) Seul le total des opérations pour compte de tiers figure sur cet état (voir le détail Annexe IV A9).

(9) Le compte 1068 n'est pas un chapitre mais un article du chapitre 10.

(10) Solde de l'opération $DF\ 023 + DF\ 042 - RF\ 042$ ou solde de l'opération $RI\ 021 + RI\ 040 - DI\ 040$.

II – PRESENTATION GENERALE DU BUDGET	II
BALANCE GENERALE DU BUDGET	B1

1 – DEPENSES (du présent budget + restes à réaliser)

	FONCTIONNEMENT	Opérations réelles (1)	Opérations d'ordre (2)	TOTAL
011	Charges à caractère général	19 329 760,00		19 329 760,00
012	Charges de personnel, frais assimilés	53 783 138,00		53 783 138,00
014	Atténuations de produits	90 000,00		90 000,00
60	Achats et variation des stocks (3)		0,00	0,00
65	Autres charges de gestion courante	5 683 335,00		5 683 335,00
656	Frais fonctionnement des groupes d'élus (4)	0,00		0,00
66	Charges financières	984 369,49	0,00	984 369,49
67	Charges exceptionnelles	215 500,00	0,00	215 500,00
68	Dot. aux amortissements et provisions	50 000,00	2 500 000,00	2 550 000,00
71	Production stockée (ou déstockage) (3)		0,00	0,00
022	Dépenses imprévues	0,00		0,00
023	Virement à la section d'investissement		7 073 276,51	7 073 276,51
Dépenses de fonctionnement – Total		80 136 102,49	9 573 276,51	89 709 379,00

+

D 002 RESULTAT REPORTE OU ANTICIPE	0,00
---	-------------

=

TOTAL DES DEPENSES DE FONCTIONNEMENT CUMULEES	89 709 379,00
--	----------------------

	INVESTISSEMENT	Opérations réelles (1)	Opérations d'ordre (2)	TOTAL
10	Dotations, fonds divers et réserves	50 000,00	0,00	50 000,00
13	Subventions d'investissement	0,00	0,00	0,00
15	Provisions pour risques et charges (5)		0,00	0,00
16	Emprunts et dettes assimilées (sauf 1688 non budgétaire)	5 610 000,00	0,00	5 610 000,00
18	Compte de liaison : affectat° (BA,régie)	(8) 0,00		0,00
	Total des opérations d'équipement	0,00		0,00
198	Neutral. amort. subv. équip. versées		0,00	0,00
20	Immobilisations incorporelles(sauf 204) (6)	1 192 860,00	0,00	1 192 860,00
204	Subventions d'équipement versées	712 125,00	0,00	712 125,00
21	Immobilisations corporelles (6)	17 591 361,00	1 050 000,00	18 641 361,00
22	Immobilisations reçues en affectation (6)	(9) 0,00	0,00	0,00
23	Immobilisations en cours (6)	5 180 988,00	0,00	5 180 988,00
26	Participations et créances rattachées	0,00	0,00	0,00
27	Autres immobilisations financières	20 000,00	0,00	20 000,00
28	Amortissement des immobilisations (reprises)		0,00	0,00
29	Prov. pour dépréciat° immobilisations (5)		0,00	0,00
39	Prov. dépréciat° des stocks et en-cours (5)		0,00	0,00
45...	Total des opérations pour compte de tiers (7)	150 000,00	0,00	150 000,00
481	Charges à rép. sur plusieurs exercices		0,00	0,00
49	Prov. dépréc. comptes de tiers (5)		0,00	0,00
59	Prov. dépréc. comptes financiers (5)		0,00	0,00
3...	Stocks	0,00	0,00	0,00
020	Dépenses imprévues	0,00		0,00
Dépenses d'investissement – Total		30 507 334,00	1 050 000,00	31 557 334,00

+

D 001 SOLDE D'EXECUTION NEGATIF REPORTE OU ANTICIPE	0,00
--	-------------

=

TOTAL DES DEPENSES D'INVESTISSEMENT CUMULEES	31 557 334,00
---	----------------------

- (1) Y compris les opérations relatives au rattachement des charges et des produits et les opérations d'ordre semi-budgétaires.
- (2) Voir liste des opérations d'ordre.
- (3) Permet de retracer des opérations particulières telles que les opérations de stocks liées à la tenue d'un inventaire permanent simplifié.
- (4) Communes, communautés d'agglomération et communautés urbaines de plus de 100 000 habitants.
- (5) Si la commune ou l'établissement applique le régime des provisions budgétaires.
- (6) Hors chapitres « opérations d'équipement ».
- (7) Seul le total des opérations pour compte de tiers figure sur cet état (voir le détail Annexe IV A9).
- (8) A servir uniquement lorsque la commune ou l'établissement effectue une dotation initiale en espèces au profit d'un service public non personnalisé qu'elle ou qu'il crée.
- (9) En dépenses, le chapitre 22 retrace les travaux d'investissement réalisés sur les biens reçus en affectation. En recette, il retrace, le cas échéant, l'annulation de tels travaux effectués sur un exercice antérieur.

II – PRESENTATION GENERALE DU BUDGET	II
BALANCE GENERALE DU BUDGET	B2

2 – RECETTES (du présent budget + restes à réaliser)

	FONCTIONNEMENT	Opérations réelles (1)	Opérations d'ordre (2)	TOTAL
013	Atténuations de charges	152 000,00		152 000,00
60	Achats et variation des stocks (3)		0,00	0,00
70	Produits services, domaine et ventes div	8 819 702,00		8 819 702,00
71	Production stockée (ou déstockage)		0,00	0,00
72	Production immobilisée		700 000,00	700 000,00
73	Impôts et taxes	48 090 156,00		48 090 156,00
74	Dotations et participations	31 340 789,00		31 340 789,00
75	Autres produits de gestion courante	276 642,00	0,00	276 642,00
76	Produits financiers	90,00	0,00	90,00
77	Produits exceptionnels	330 000,00	0,00	330 000,00
78	Reprise sur amortissements et provisions	0,00	0,00	0,00
79	Transferts de charges		0,00	0,00
Recettes de fonctionnement – Total		89 009 379,00	700 000,00	89 709 379,00

+

R 002 RESULTAT REPORTE OU ANTICIPE	0,00
---	-------------

=

TOTAL DES RECETTES DE FONCTIONNEMENT CUMULEES	89 709 379,00
--	----------------------

	INVESTISSEMENT	Opérations réelles (1)	Opérations d'ordre (2)	TOTAL
10	Dotations, fonds divers et réserves (sauf 1068)	3 050 000,00	0,00	3 050 000,00
13	Subventions d'investissement	4 492 000,00	150 000,00	4 642 000,00
15	Provisions pour risques et charges (4)		0,00	0,00
16	Emprunts et dettes assimilées (sauf 1688 non budgétaires)	12 110 151,49	0,00	12 110 151,49
18	Compte de liaison : affectat° (BA,régie)	(6) 0,00		0,00
20	Immobilisations incorporelles (sauf 204)	0,00	200 000,00	200 000,00
204	Subventions d'équipement versées	0,00	0,00	0,00
21	Immobilisations corporelles	0,00	0,00	0,00
22	Immobilisations reçues en affectation	(7) 0,00	0,00	0,00
23	Immobilisations en cours	0,00	0,00	0,00
26	Participations et créances rattachées	0,00	0,00	0,00
27	Autres immobilisations financières	20 000,00	0,00	20 000,00
28	Amortissement des immobilisations		2 500 000,00	2 500 000,00
29	Prov. pour dépréciat° immobilisations (4)		0,00	0,00
39	Prov. dépréciat° des stocks et en-cours (4)		0,00	0,00
45...	Opérations pour compte de tiers (5)	150 000,00	0,00	150 000,00
481	Charges à rép. sur plusieurs exercices		0,00	0,00
49	Prov. dépréc. comptes de tiers (4)		0,00	0,00
59	Prov. dépréc. comptes financiers (4)		0,00	0,00
3...	Stocks	0,00	0,00	0,00
021	Virement de la sect° de fonctionnement		7 073 276,51	7 073 276,51
024	Produits des cessions d'immobilisations	1 811 906,00		1 811 906,00
Recettes d'investissement – Total		21 634 057,49	9 923 276,51	31 557 334,00

+

R 001 SOLDE D'EXECUTION POSITIF REPORTE OU ANTICIPE	0,00
--	-------------

+

AFFECTATION AU COMPTE 1068	0,00
-----------------------------------	-------------

=

TOTAL DES RECETTES D'INVESTISSEMENT CUMULEES	31 557 334,00
---	----------------------

- (1) Y compris les opérations relatives au rattachement des charges et des produits et les opérations d'ordre semi-budgétaires.
- (2) Voir liste des opérations d'ordre.
- (3) Permet de retracer des opérations particulières telles que les opérations de stocks liées à la tenue d'un inventaire permanent simplifié.
- (4) Si la commune ou l'établissement applique le régime des provisions budgétaires.
- (5) Seul le total des opérations pour compte de tiers figure sur cet état (voir le détail Annexe IV A9).
- (6) A servir uniquement lorsque la commune ou l'établissement effectue une dotation initiale en espèces au profit d'un service public non personnalisé qu'elle ou qu'il crée.
- (7) En dépenses, le chapitre 22 retrace les travaux d'investissement réalisés sur les biens reçus en affectation. En recette, il retrace, le cas échéant, l'annulation de tels travaux effectués sur un exercice antérieur.

III – VOTE DU BUDGET	III
SECTION DE FONCTIONNEMENT – DETAIL DES DEPENSES	A1

Chap / art (1)	Libellé (1)	Pour mémoire budget précédent (2)	Propositions nouvelles (3)	Vote (4)
011	Charges à caractère général	18 528 735,00	19 329 760,00	19 329 760,00
6042	Achats prestat° services (hors terrains)	2 105 120,00	2 113 000,00	2 113 000,00
60611	Eau et assainissement	390 580,00	460 726,00	460 726,00
60612	Energie - Electricité	1 694 100,00	1 962 645,00	1 962 645,00
60613	Chauffage urbain	1 721 000,00	1 692 524,00	1 692 524,00
60621	Combustibles	68 737,00	55 148,00	55 148,00
60622	Carburants	274 300,00	272 000,00	272 000,00
60623	Alimentation	335 485,00	300 111,00	300 111,00
60624	Produits de traitement	250,00	500,00	500,00
60628	Autres fournitures non stockées	651 759,00	680 195,00	680 195,00
60631	Fournitures d'entretien	251 417,00	310 567,00	310 567,00
60632	Fournitures de petit équipement	219 182,00	203 150,00	203 150,00
60633	Fournitures de voirie	99 000,00	64 000,00	64 000,00
60636	Vêtements de travail	151 600,00	150 900,00	150 900,00
6064	Fournitures administratives	68 650,00	63 870,00	63 870,00
6065	Livres, disques, ... (médiathèque)	129 901,00	132 070,00	132 070,00
6067	Fournitures scolaires	256 650,00	255 365,00	255 365,00
6068	Autres matières et fournitures	410 477,00	392 826,00	392 826,00
611	Contrats de prestations de services	1 035 324,00	1 330 242,00	1 330 242,00
6132	Locations immobilières	451 890,00	518 930,00	518 930,00
6135	Locations mobilières	947 360,00	1 159 675,00	1 159 675,00
614	Charges locatives et de copropriété	160 500,00	148 900,00	148 900,00
61521	Entretien terrains	13 835,00	8 835,00	8 835,00
615221	Entretien, réparations bâtiments publics	673 771,00	463 741,00	463 741,00
615228	Entretien, réparations autres bâtiments	173 000,00	23 000,00	23 000,00
615231	Entretien, réparations voiries	20 000,00	22 000,00	22 000,00
615232	Entretien, réparations réseaux	0,00	4 000,00	4 000,00
61524	Entretien bois et forêts	165 000,00	165 000,00	165 000,00
61551	Entretien matériel roulant	89 000,00	104 500,00	104 500,00
61558	Entretien autres biens mobiliers	163 940,00	163 945,00	163 945,00
6156	Maintenance	1 125 621,00	1 340 398,00	1 340 398,00
6161	Multirisques	260 000,00	260 000,00	260 000,00
6162	Assur. obligatoire dommage-construction	78 000,00	65 500,00	65 500,00
617	Etudes et recherches	39 899,00	39 619,00	39 619,00
6182	Documentation générale et technique	35 761,00	40 479,00	40 479,00
6184	Versements à des organismes de formation	149 200,00	188 600,00	188 600,00
6185	Frais de colloques et de séminaires	2 500,00	6 200,00	6 200,00
6188	Autres frais divers	83 040,00	86 740,00	86 740,00
6226	Honoraires	607 917,00	465 195,00	465 195,00
6227	Frais d'actes et de contentieux	55 000,00	65 000,00	65 000,00
6228	Divers	17 449,00	21 949,00	21 949,00
6231	Annonces et insertions	119 850,00	120 250,00	120 250,00
6232	Fêtes et cérémonies	220 660,00	606 380,00	606 380,00
6236	Catalogues et imprimés	164 440,00	174 280,00	174 280,00
6238	Divers	11 000,00	9 000,00	9 000,00
6241	Transports de biens	11 000,00	10 500,00	10 500,00
6247	Transports collectifs	378 350,00	321 200,00	321 200,00
6248	Divers	950,00	0,00	0,00
6251	Voyages et déplacements	3 600,00	3 700,00	3 700,00
6255	Frais de déménagement	0,00	1 000,00	1 000,00
6256	Missions	15 500,00	7 550,00	7 550,00
6257	Réceptions	52 110,00	163 810,00	163 810,00
6261	Frais d'affranchissement	235 750,00	235 750,00	235 750,00
6262	Frais de télécommunications	256 346,00	262 744,00	262 744,00
627	Services bancaires et assimilés	13 500,00	13 500,00	13 500,00
6281	Concours divers (cotisations)	44 948,00	40 970,00	40 970,00
6282	Frais de gardiennage (églises, forêts, .	69 300,00	39 970,00	39 970,00
6283	Frais de nettoyage des locaux	208 377,00	250 827,00	250 827,00
62876	Remb. frais à un GFP de rattachement	31 000,00	40 000,00	40 000,00
6288	Autres services extérieurs	1 058 338,00	758 783,00	758 783,00
63512	Taxes foncières	420 000,00	426 000,00	426 000,00
63513	Autres impôts locaux	24 000,00	28 000,00	28 000,00
6355	Taxes et impôts sur les véhicules	9 000,00	9 000,00	9 000,00
637	Autres impôts, taxes (autres organismes)	4 501,00	4 501,00	4 501,00
012	Charges de personnel, frais assimilés	54 315 173,00	53 783 138,00	53 783 138,00
6216	Personnel affecté par GFP de rattachemen	1 430 353,00	269 018,00	269 018,00
6218	Autre personnel extérieur	420,00	3 200,00	3 200,00
6336	Cotisations CNFPT et CDGFPT	310 440,00	318 400,00	318 400,00
64111	Rémunération principale titulaires	22 334 500,00	21 987 200,00	21 987 200,00

Chap / art (1)	Libellé (1)	Pour mémoire budget précédent (2)	Propositions nouvelles (3)	Vote (4)
64112	NBI, SFT, indemnité résidence	994 570,00	993 200,00	993 200,00
64118	Autres indemnités titulaires	5 227 440,00	5 052 550,00	5 052 550,00
64131	Rémunérations non tit.	9 156 210,00	10 180 010,00	10 180 010,00
6417	Rémunérations des apprentis	17 540,00	29 250,00	29 250,00
6451	Cotisations à l'U.R.S.S.A.F.	5 948 710,00	6 132 690,00	6 132 690,00
6453	Cotisations aux caisses de retraites	7 346 510,00	7 300 500,00	7 300 500,00
6454	Cotisations aux A.S.S.E.D.I.C.	300 390,00	313 100,00	313 100,00
6455	Cotisations pour assurance du personnel	320 000,00	330 000,00	330 000,00
6471	Prestat° versées pour le compte du FNAL.	154 020,00	157 890,00	157 890,00
64731	Allocations chômage versées directement	13 840,00	5 260,00	5 260,00
6475	Médecine du travail, pharmacie	174 600,00	170 600,00	170 600,00
6478	Autres charges sociales diverses	492 860,00	505 120,00	505 120,00
6488	Autres charges	92 770,00	35 150,00	35 150,00
014	Atténuations de produits	0,00	90 000,00	90 000,00
739118	Autres reversements de fiscalité	0,00	90 000,00	90 000,00
65	Autres charges de gestion courante	5 928 379,00	5 683 335,00	5 683 335,00
6518	Autres	36 445,00	37 095,00	37 095,00
6531	Indemnités	523 460,00	517 080,00	517 080,00
6532	Frais de mission	140,00	170,00	170,00
6533	Cotisations de retraite	42 180,00	41 930,00	41 930,00
6535	Formation	10 000,00	10 000,00	10 000,00
6536	Frais de représentation du maire	12 000,00	0,00	0,00
6541	Créances admises en non-valeur	2 058,00	2 000,00	2 000,00
6542	Créances éteintes	46 906,00	50 000,00	50 000,00
6553	Service d'incendie	780 000,00	797 000,00	797 000,00
6557	Contribut° politique de l'habitat	17 000,00	17 000,00	17 000,00
6558	Autres contributions obligatoires	370 000,00	376 000,00	376 000,00
657362	Subv. fonct. CCAS	300 000,00	360 000,00	360 000,00
657364	Subv. fonct. Établ. Industriel, commerc	1 412 534,00	1 373 060,00	1 373 060,00
6574	Subv. fonct. Associat°, personnes privée	2 337 756,00	2 100 000,00	2 100 000,00
65888	Autres	37 900,00	2 000,00	2 000,00
656	Frais fonctionnement des groupes d'élus	0,00	0,00	0,00
TOTAL = DEPENSES DE GESTION DES SERVICES (a) = (011 + 012 + 014 + 65 + 656)		78 772 287,00	78 886 233,00	78 886 233,00
66	Charges financières (b)	918 133,00	984 369,49	984 369,49
66111	Intérêts réglés à l'échéance	958 000,00	1 000 000,00	1 000 000,00
66112	Intérêts - Rattachement des ICNE	-39 867,00	-15 630,51	-15 630,51
67	Charges exceptionnelles (c)	273 600,00	215 500,00	215 500,00
6711	Intérêts moratoires, pénalités / marché	2 000,00	7 000,00	7 000,00
6713	Secours et dots	46 400,00	46 400,00	46 400,00
6714	Bourses et prix	90 000,00	92 000,00	92 000,00
6718	Autres charges exceptionnelles gestion	85 200,00	15 100,00	15 100,00
673	Titres annulés (sur exercices antérieurs)	45 000,00	50 000,00	50 000,00
6745	Subv. aux personnes de droit privé	5 000,00	5 000,00	5 000,00
68	Dotations provisions semi-budgétaires (d) (6)	50 000,00	50 000,00	50 000,00
6817	Dot. prov. dépréc. actifs circulants	50 000,00	50 000,00	50 000,00
022	Dépenses imprévues (e)	0,00	0,00	0,00
TOTAL DES DEPENSES REELLES = a + b + c + d + e		80 014 020,00	80 136 102,49	80 136 102,49
023	Virement à la section d'investissement	4 887 872,00	7 073 276,51	7 073 276,51
042	Opérat° ordre transfert entre sections (7) (8) (9)	2 600 000,00	2 500 000,00	2 500 000,00
6811	Dot. amort. et prov. Immos incorporelles	2 600 000,00	2 500 000,00	2 500 000,00
TOTAL DES PRELEVEMENTS AU PROFIT DE LA SECTION D'INVESTISSEMENT		7 487 872,00	9 573 276,51	9 573 276,51
043	Opérat° ordre intérieur de la section (10)	0,00	0,00	0,00
TOTAL DES DEPENSES D'ORDRE		7 487 872,00	9 573 276,51	9 573 276,51
TOTAL DES DEPENSES DE FONCTIONNEMENT DE L'EXERCICE (= Total des opérations réelles et d'ordre)		87 501 892,00	89 709 379,00	89 709 379,00
+				
RESTES A REALISER N-1 (11)				0,00
+				
D 002 RESULTAT REPORTE OU ANTICIPE (11)				0,00
=				
TOTAL DES DEPENSES DE FONCTIONNEMENT CUMULEES				89 709 379,00

Détail du calcul des ICNE au compte 66112 (5)

Montant des ICNE de l'exercice	240 999,01
Montant des ICNE de l'exercice N-1	256 629,52
= Différence ICNE N – ICNE N-1	-15 630,51

- (1) Détailler les chapitres budgétaires par article conformément au plan de comptes appliqué par la commune ou l'établissement.
- (2) Cf. Modalités de vote I-B.
- (3) Hors restes à réaliser.
- (4) Le vote de l'organe délibérant porte uniquement sur les propositions nouvelles.
- (5) Si le mandatement des ICNE de l'exercice est inférieur au montant de l'exercice N-1, le montant du compte 66112 sera négatif.
- (6) Si la commune ou l'établissement applique le régime des provisions semi-budgétaires.
- (7) Cf. définitions du chapitre des opérations d'ordre, *DF 042 = RI 040*.
- (8) Aucune prévision budgétaire ne doit figurer aux articles 675 et 676 (cf. chapitre 024 « produit des cessions d'immobilisation »).
- (9) Le compte 6815 peut figurer dans le détail du chapitre 042 si la commune ou l'établissement applique le régime des provisions budgétaires.
- (10) Chapitre destiné à retracer les opérations particulières telles que les opérations de stocks ou liées à la tenue d'un inventaire permanent simplifié.
- (11) Inscrire en cas de reprise des résultats de l'exercice précédent (après vote du compte administratif ou si reprise anticipée des résultats).

III – VOTE DU BUDGET				III
SECTION DE FONCTIONNEMENT – DETAIL DES RECETTES				A2
Chap / art(1)	Libellé (1)	Pour mémoire budget précédent (2)	Propositions nouvelles (3)	Vote (4)
013	Atténuations de charges	225 000,00	152 000,00	152 000,00
6419	Remboursements rémunérations personnel	225 000,00	152 000,00	152 000,00
70	Produits services, domaine et ventes div	8 626 895,00	8 819 702,00	8 819 702,00
70311	Concessions cimetières (produit net)	30 000,00	50 000,00	50 000,00
70321	Stationnement et location voie publique	1 040 324,00	1 201 242,00	1 201 242,00
70323	Redev. occupat° domaine public communal	829 250,00	894 828,00	894 828,00
70384	Forfait de post-stationnement	400 000,00	500 000,00	500 000,00
70388	Autres redevances et recettes diverses	100 000,00	93 000,00	93 000,00
7062	Redevances services à caractère culturel	42 500,00	39 500,00	39 500,00
70631	Redevances services à caractère sportif	22 000,00	22 000,00	22 000,00
70632	Redevances services à caractère loisir	152 000,00	92 000,00	92 000,00
7066	Redevances services à caractère social	2 803 000,00	2 691 000,00	2 691 000,00
7067	Redev. services périscolaires et enseign	2 000 000,00	2 300 000,00	2 300 000,00
70688	Autres prestations de services	23 000,00	30 000,00	30 000,00
70846	Mise à dispo personnel GFP rattachement	144 700,00	94 018,00	94 018,00
70848	Mise à dispo personnel autres organismes	0,00	175 000,00	175 000,00
70872	Remb. frais B.A. et régies municipales	719 743,00	116 000,00	116 000,00
70873	Remb. frais par les C.C.A.S.	17 700,00	2 700,00	2 700,00
70876	Remb. frais par le GFP de rattachement	94 540,00	318 000,00	318 000,00
70878	Remb. frais par d'autres redevables	206 138,00	193 414,00	193 414,00
7088	Produits activités annexes (abonnements)	2 000,00	7 000,00	7 000,00
73	Impôts et taxes	47 439 608,00	48 090 156,00	48 090 156,00
73111	Impôts directs locaux	24 837 948,00	24 644 000,00	24 644 000,00
7318	Autres impôts locaux ou assimilés	0,00	60 000,00	60 000,00
73211	Attribution de compensation	13 632 761,00	14 057 156,00	14 057 156,00
73222	Fonds solidar. com. région Ile-de-France	5 507 326,00	5 474 000,00	5 474 000,00
73223	Fonds péréquation ress. com. et intercom	877 573,00	883 000,00	883 000,00
7343	Taxes sur les pylônes électriques	12 000,00	12 000,00	12 000,00
7351	Taxe consommation finale d'électricité	870 000,00	870 000,00	870 000,00
7368	Taxes locales sur la publicité extérieur	180 000,00	190 000,00	190 000,00
7381	Taxes additionnelles droits de mutation	1 500 000,00	1 900 000,00	1 900 000,00
7388	Autres taxes diverses	22 000,00	0,00	0,00
74	Dotations et participations	30 166 089,00	31 340 789,00	31 340 789,00
7411	Dotation forfaitaire	9 201 000,00	9 254 000,00	9 254 000,00
74123	Dotation de solidarité urbaine	14 769 348,00	15 184 000,00	15 184 000,00
74127	Dotation nationale de péréquation	1 296 140,00	1 395 000,00	1 395 000,00
744	FCTVA	40 000,00	40 000,00	40 000,00
745	Dotation spéciale instituteurs	0,00	5 616,00	5 616,00
74718	Autres participations Etat	229 319,00	240 147,00	240 147,00
7472	Participat° Régions	16 000,00	0,00	0,00
7473	Participat° Départements	288 797,00	317 652,00	317 652,00
74748	Participat° Autres communes	6 000,00	6 000,00	6 000,00
7478	Participat° Autres organismes	4 102 858,00	3 877 574,00	3 877 574,00
74834	Etat - Compens. exonérat° taxes foncière	126 958,00	947 000,00	947 000,00
7484	Dotation de recensement	9 889,00	10 000,00	10 000,00
7485	Dotation pour les titres sécurisés	79 780,00	63 800,00	63 800,00
75	Autres produits de gestion courante	264 300,00	276 642,00	276 642,00
752	Revenus des immeubles	257 600,00	234 642,00	234 642,00
757	Redevances versées par fermiers, conces.	0,00	42 000,00	42 000,00
7588	Autres produits div. de gestion courante	6 700,00	0,00	0,00
TOTAL = RECETTES DE GESTION DES SERVICES (a) = 70 + 73 + 74 + 75 + 013		86 721 892,00	88 679 289,00	88 679 289,00
76	Produits financiers (b)	0,00	90,00	90,00
7688	Autres	0,00	90,00	90,00
77	Produits exceptionnels (c)	347 000,00	330 000,00	330 000,00
7718	Autres produits except. opérat° gestion	15 000,00	215 000,00	215 000,00
7788	Produits exceptionnels divers	332 000,00	115 000,00	115 000,00
78	Reprises provisions semi-budgétaires (d) (5)	33 000,00	0,00	0,00
7817	Rep. prov. dépréc. actifs circulants	33 000,00	0,00	0,00
TOTAL DES RECETTES REELLES = a+b+c+d		87 101 892,00	89 009 379,00	89 009 379,00
042	Opérat° ordre transfert entre sections (6) (7) (8)	400 000,00	700 000,00	700 000,00
722	Immobilisations corporelles	400 000,00	700 000,00	700 000,00
043	Opérat° ordre intérieur de la section (9)	0,00	0,00	0,00
TOTAL DES RECETTES D'ORDRE		400 000,00	700 000,00	700 000,00

Chap / art(1)	Libellé (1)	Pour mémoire budget précédent (2)	Propositions nouvelles (3)	Vote (4)
	TOTAL DES RECETTES DE FONCTIONNEMENT DE L'EXERCICE (= Total des opérations réelles et d'ordre)	87 501 892,00	89 709 379,00	89 709 379,00

+

RESTES A REALISER N-1 (10)	0,00
-----------------------------------	-------------

+

R 002 RESULTAT REPORTE OU ANTICIPE (10)	0,00
--	-------------

=

TOTAL DES RECETTES DE FONCTIONNEMENT CUMULEES	89 709 379,00
--	----------------------

Détail du calcul des ICNE au compte 7622

Montant des ICNE de l'exercice	0,00
Montant des ICNE de l'exercice N-1	0,00
= Différence ICNE N – ICNE N-1	0,00

(1) Détailler les chapitres budgétaires par article conformément au plan de comptes appliqué par la commune ou l'établissement.

(2) Cf. Modalités de vote I-B.

(3) Hors restes à réaliser.

(4) Le vote de l'assemblée porte uniquement sur les propositions nouvelles.

(5) Si la commune ou l'établissement applique le régime des provisions semi-budgétaires.

(6) Cf. définitions du chapitre des opérations d'ordre, *RF 042 = DI 040*.

(7) Aucune prévision budgétaire ne doit figurer aux articles 775 et 776 (cf. chapitre 024 « produit des cessions d'immobilisation »).

(8) Le compte 7815 peut figurer dans le détail du chapitre 042 si la commune ou l'établissement applique le régime des provisions budgétaires.

(9) Chapitre destiné à retracer les opérations particulières telles que les opérations de stocks ou liées à la tenue d'un inventaire permanent simplifié.

(10) Inscire en cas de reprise des résultats de l'exercice précédent (après vote du compte administratif ou si reprise anticipée des résultats).

III – VOTE DU BUDGET	III
SECTION D'INVESTISSEMENT – DETAIL DES DEPENSES	B1

Chap / art (1)	Libellé (1)	Pour mémoire budget précédent (2)	Propositions nouvelles (3)	Vote (4)
010	Stocks	0,00	0,00	0,00
20	Immobilisations incorporelles (sauf opérations et 204)	607 680,00	1 192 860,00	1 192 860,00
202	Frais réalisat° documents urbanisme	0,00	50 000,00	50 000,00
2031	Frais d'études	108 980,00	380 660,00	380 660,00
2033	Frais d'insertion	25 000,00	30 000,00	30 000,00
2051	Concessions, droits similaires	473 700,00	732 200,00	732 200,00
204	Subventions d'équipement versées (hors opérations)	366 200,00	712 125,00	712 125,00
204112	Subv. Etat : Bâtiments, installations	0,00	230 400,00	230 400,00
2041641	IC : Bien mobilier, matériel	0,00	50 000,00	50 000,00
20422	Privé : Bâtiments, installations	366 200,00	230 000,00	230 000,00
2046	Attrib. de compensation d'investissement	0,00	201 725,00	201 725,00
21	Immobilisations corporelles (hors opérations)	15 172 505,00	17 591 361,00	17 591 361,00
2111	Terrains nus	0,00	439 025,00	439 025,00
2128	Autres agencements et aménagements	1 978 000,00	566 600,00	566 600,00
21312	Bâtiments scolaires	500 000,00	400 000,00	400 000,00
21318	Autres bâtiments publics	4 898 312,00	4 664 529,00	4 664 529,00
2135	Installations générales, agencements	300 000,00	437 129,00	437 129,00
2138	Autres constructions	1 000 400,00	981 301,00	981 301,00
2152	Installations de voirie	3 583 000,00	5 871 000,00	5 871 000,00
21533	Réseaux câblés	300 000,00	150 000,00	150 000,00
2158	Autres inst.,matériel,outil. techniques	305 413,00	1 221 200,00	1 221 200,00
2161	Oeuvres et objets d'art	20 000,00	40 000,00	40 000,00
2181	Installat° générales, agencements	0,00	84 398,00	84 398,00
2182	Matériel de transport	240 000,00	275 000,00	275 000,00
2183	Matériel de bureau et informatique	457 000,00	1 159 400,00	1 159 400,00
2184	Mobilier	244 400,00	245 729,00	245 729,00
2185	Cheptel	500,00	0,00	0,00
2188	Autres immobilisations corporelles	1 345 480,00	1 056 050,00	1 056 050,00
22	Immobilisations reçues en affectation (hors opérations)	0,00	0,00	0,00
23	Immobilisations en cours (hors opérations)	5 152 714,00	5 180 988,00	5 180 988,00
2313	Constructions	4 120 214,00	3 875 988,00	3 875 988,00
2315	Installat°, matériel et outillage techni	1 032 500,00	1 305 000,00	1 305 000,00
	Total des dépenses d'équipement	21 299 099,00	24 677 334,00	24 677 334,00
10	Dotations, fonds divers et réserves	65 000,00	50 000,00	50 000,00
10226	Taxe d'aménagement	65 000,00	50 000,00	50 000,00
13	Subventions d'investissement	0,00	0,00	0,00
16	Emprunts et dettes assimilées	5 584 000,00	5 610 000,00	5 610 000,00
1641	Emprunts en euros	5 574 000,00	5 600 000,00	5 600 000,00
165	Dépôts et cautionnements reçus	10 000,00	10 000,00	10 000,00
18	Compte de liaison : affectat° (BA,régie)	0,00	0,00	0,00
26	Participat° et créances rattachées	0,00	0,00	0,00
27	Autres immobilisations financières	5 000,00	20 000,00	20 000,00
275	Dépôts et cautionnements versés	5 000,00	20 000,00	20 000,00
020	Dépenses imprévues	0,00	0,00	0,00
	Total des dépenses financières	5 654 000,00	5 680 000,00	5 680 000,00
45410	DEPENSES ARRETE DE PERILS (6)	0,00	150 000,00	150 000,00
	Total des dépenses d'opérations pour compte de tiers	0,00	150 000,00	150 000,00
	TOTAL DEPENSES REELLES	26 953 099,00	30 507 334,00	30 507 334,00
040	Opérat° ordre transfert entre sections (7)	400 000,00	700 000,00	700 000,00
	Reprises sur autofinancement antérieur (8)	0,00	0,00	0,00
	Charges transférées (9)	400 000,00	700 000,00	700 000,00
21318	Autres bâtiments publics	400 000,00	700 000,00	700 000,00
041	Opérations patrimoniales (10)	420 000,00	350 000,00	350 000,00
2111	Terrains nus	270 000,00	150 000,00	150 000,00
2152	Installations de voirie	150 000,00	200 000,00	200 000,00
	TOTAL DEPENSES D'ORDRE	820 000,00	1 050 000,00	1 050 000,00
	TOTAL DES DEPENSES D'INVESTISSEMENT DE L'EXERCICE (= Total des dépenses réelles et d'ordre)	27 773 099,00	31 557 334,00	31 557 334,00

+

RESTES A REALISER N-1 (11)	0,00
-----------------------------------	-------------

+

Chap / art (1)	Libellé (1)	Pour mémoire budget précédent (2)	Propositions nouvelles (3)	Vote (4)
	D 001 SOLDE D'EXECUTION NEGATIF REPORTE OU ANTICIPE (11)			0,00
				=
TOTAL DES DEPENSES D'INVESTISSEMENT CUMULEES				31 557 334,00

(1) Détailler les chapitres budgétaires par article conformément au plan de comptes appliqué par la commune ou l'établissement.

(2) Cf. Modalités de vote, I-B.

(3) Hors restes à réaliser.

(4) Le vote de l'organe délibérant porte uniquement sur les propositions nouvelles.

(5) Voir état III B 3 pour le détail des opérations d'équipement.

(6) Voir annexe IV A 9 pour le détail des opérations pour compte de tiers.

(7) Cf. définitions du chapitre des opérations d'ordre, *DI 040 = RF 042*.

(8) Les comptes 15, 29, 39, 49 et 59 peuvent figurer dans le détail du chapitre 040 si la commune ou l'établissement applique le régime des provisions budgétaires.

(9) Aucune prévision budgétaire ne doit figurer à l'article 192 (cf. chapitre 024 « produit des cessions d'immobilisation »).

(10) Cf. définitions du chapitre des opérations d'ordre, *DI 041 = RI 041*.

(11) Inscrire en cas de reprise des résultats de l'exercice précédent (après vote du compte administratif ou si reprise anticipée des résultats).

III – VOTE DU BUDGET				III
SECTION D'INVESTISSEMENT – DETAIL DES RECETTES				B2
Chap / art (1)	Libellé (1)	Pour mémoire budget précédent (2)	Propositions nouvelles (3)	Vote (4)
010	Stocks	0,00	0,00	0,00
13	Subventions d'investissement (hors 138)	2 691 653,00	4 492 000,00	4 492 000,00
1311	Subv. transf. Etat et établ. Nationaux	0,00	210 000,00	210 000,00
1313	Subv. transf. Départements	0,00	360 000,00	360 000,00
1321	Subv. non transf. Etat, établ. nationaux	2 106 761,00	1 890 000,00	1 890 000,00
1322	Subv. non transf. Régions	459 892,00	1 255 000,00	1 255 000,00
13251	Subv. non transf. GFP de rattachement	0,00	400 000,00	400 000,00
1328	Autres subventions d'équip. non transf.	0,00	252 000,00	252 000,00
1342	Amendes de police non transférable	125 000,00	125 000,00	125 000,00
16	Emprunts et dettes assimilées (hors 165)	12 000 000,00	12 090 151,49	12 090 151,49
1641	Emprunts en euros	12 000 000,00	12 090 151,49	12 090 151,49
20	Immobilisations incorporelles (sauf 204)	0,00	0,00	0,00
204	Subventions d'équipement versées	0,00	0,00	0,00
21	Immobilisations corporelles	0,00	0,00	0,00
22	Immobilisations reçues en affectation	0,00	0,00	0,00
23	Immobilisations en cours	0,00	0,00	0,00
Total des recettes d'équipement		14 691 653,00	16 582 151,49	16 582 151,49
10	Dotations, fonds divers et réserves	2 785 000,00	3 050 000,00	3 050 000,00
10222	FCTVA	2 000 000,00	2 200 000,00	2 200 000,00
10226	Taxe d'aménagement	785 000,00	850 000,00	850 000,00
138	Autres subvent° invest. non transf.	0,00	0,00	0,00
165	Dépôts et cautionnements reçus	10 000,00	20 000,00	20 000,00
18	Compte de liaison : affectat° (BA,régie)	0,00	0,00	0,00
26	Participat° et créances rattachées	0,00	0,00	0,00
27	Autres immobilisations financières	5 000,00	20 000,00	20 000,00
275	Dépôts et cautionnements versés	5 000,00	20 000,00	20 000,00
024	Produits des cessions d'immobilisations	2 373 574,00	1 811 906,00	1 811 906,00
Total des recettes financières		5 173 574,00	4 901 906,00	4 901 906,00
45420	RECETTES ARRETE DE PERILS (5)	0,00	150 000,00	150 000,00
Total des recettes d'opérations pour compte de tiers		0,00	150 000,00	150 000,00
TOTAL RECETTES REELLES		19 865 227,00	21 634 057,49	21 634 057,49
021	Virement de la sect° de fonctionnement	4 887 872,00	7 073 276,51	7 073 276,51
040	Opérat° ordre transfert entre sections (6) (7) (8)	2 600 000,00	2 500 000,00	2 500 000,00
28188	Autres immo. corporelles	2 600 000,00	2 500 000,00	2 500 000,00
TOTAL DES PRELEVEMENTS PROVENANT DE LA SECTION DE FONCTIONNEMENT		7 487 872,00	9 573 276,51	9 573 276,51
041	Opérations patrimoniales (9)	420 000,00	350 000,00	350 000,00
1328	Autres subventions d'équip. non transf.	270 000,00	150 000,00	150 000,00
2033	Frais d'insertion	150 000,00	200 000,00	200 000,00
TOTAL RECETTES D'ORDRE		7 907 872,00	9 923 276,51	9 923 276,51
TOTAL DES RECETTES D'INVESTISSEMENT DE L'EXERCICE (= Total des recettes réelles et d'ordre)		27 773 099,00	31 557 334,00	31 557 334,00

+	
RESTES A REALISER N-1 (10)	0,00
+	
R 001 SOLDE D'EXECUTION POSITIF REPORTE OU ANTICIPE (10)	0,00
=	
TOTAL DES RECETTES D'INVESTISSEMENT CUMULEES	31 557 334,00

(1) Détailler les chapitres budgétaires par article conformément au plan de comptes appliqué par la commune ou l'établissement.

(2) Cf. Modalités de vote, I-B.

(3) Hors restes à réaliser.

(4) Le vote de l'organe délibérant porte uniquement sur les propositions nouvelles.

(5) Voir annexe IV-A9 pour le détail des opérations pour compte de tiers.

(6) Cf. définitions du chapitre des opérations d'ordre, RI 040 = DF 042.

(7) Aucune prévision budgétaire ne doit figurer à l'article 192 (cf. chapitre 024 « produit des cessions d'immobilisations »).

(8) Les comptes 15, 29, 39, 49 et 59 peuvent figurer dans le détail du chapitre 040 si la commune ou l'établissement applique le régime des provisions budgétaires.

(9) Cf. définitions du chapitre des opérations d'ordre, DI 041 = RI 041.

(10) Inscrire en cas de reprise des résultats de l'exercice précédent (après vote du compte administratif ou si reprise anticipée des résultats).

III – VOTE DU BUDGET	III
DETAIL DES CHAPITRES D'OPERATION D'EQUIPEMENT	B3

Cet état ne contient pas d'information.

IV – ANNEXES
PRESENTATION CROISEE PAR FONCTION – VUE D'ENSEMBLE (1)

Libellé	01 Opérations non ventilables	0 Services généraux administrat° publiques	1 Sécurité et salubrité publiques	2 Enseignement - Formation	3 Culture	4 Sport et jeunesse	5 Interventions sociales et santé	6 Famille	7 Logement	8 Aménagt et services urbains, environnement	9 Action économique	IV
												A1
INVESTISSEMENT												
DEPENSES												
Dépenses réelles	5 680 000	6 458 568	728 500	3 015 064	583 829	3 059 500	0	994 187	0	9 825 186	162 500	30 507 334
- Equipements municipaux (2)		6 106 843	728 500	3 015 064	533 829	3 059 500	0	994 187	0	9 364 786	162 500	23 965 209
- Equip. non municipaux (c(204) (3))		201 725	0	0	50 000	0	0	0	0	460 400	0	712 125
- Opérations financières	5 680 000											5 680 000
Dépenses d'ordre	350 000											1 050 000
Total dépenses de l'exercice	6 030 000	7 158 568	728 500	3 015 064	583 829	3 059 500	0	994 187	0	9 825 186	162 500	31 557 334
RAR N-1 et reports	0	0	0	0	0	0	0	0	0	0	0	0
Total cumulé dépenses d'investissement	6 030 000	7 158 568	728 500	3 015 064	583 829	3 059 500	0	994 187	0	9 825 186	162 500	31 557 334
RECETTES												
Total recettes de l'exercice	27 040 334	2 291 370	275 000	574 000	0	652 000	0	0	0	724 630	0	31 557 334
RAR N-1 et reports	0	0	0	0	0	0	0	0	0	0	0	0
Total cumulé recettes d'investissement	27 040 334	2 291 370	275 000	574 000	0	652 000	0	0	0	724 630	0	31 557 334

FONCTIONNEMENT												
DEPENSES												
Total dépenses de l'exercice	10 809 646	16 341 521	7 989 519	16 798 226	5 694 975	9 982 861	1 764 924	10 622 458	17 000	9 245 362	442 887	89 709 379
RAR N-1 et reports	0	0	0	0	0	0	0	0	0	0	0	0
Total cumulé dépenses de fonctionnement	10 809 646	16 341 521	7 989 519	16 798 226	5 694 975	9 982 861	1 764 924	10 622 458	17 000	9 245 362	442 887	89 709 379
RECETTES												
Total recettes de l'exercice	75 645 246	1 284 785	505 000	2 418 616	169 100	1 992 900	293 000	5 076 626	301 500	1 640 142	382 464	89 709 379
RAR N-1 et reports	0	0	0	0	0	0	0	0	0	0	0	0
Total cumulé recettes de fonctionnement	75 645 246	1 284 785	505 000	2 418 616	169 100	1 992 900	293 000	5 076 626	301 500	1 640 142	382 464	89 709 379

(1) La production de cet état est obligatoire pour les communes de 3 500 habitants et plus, les groupements comprenant au moins une telle commune, leurs établissements et services administratifs hormis les caisses des écoles et les services à activité unique érigés en établissement public ou budget annexe (L. 2312-3, R. 2311-1 et R. 2311-10). Dans les communes de 3 500 habitants et plus, le croisement par fonction est fait à un chiffre (correspondant à la fonction). Dans les communes de 10 000 habitants et plus, le croisement par fonction est fait au niveau le plus détaillé de la nomenclature fonctionnelle (sous-fonction ou rubrique). Les groupements et leurs établissements publics suivent les règles de production et de présentation applicables à la commune membre comptant le plus grand nombre d'habitants (articles L. 5211-36 a1 et R. 5211-14 + L. 5711-1 et R. 5711-2 du CGCT).

(2) Ou biens de la structure intercommunale.

(3) Ou biens ne relevant pas de la structure intercommunale.

IV - ANNEXES
PRESENTATION CROISEE PAR FONCTION - VUE D'ENSEMBLE

IV	A1
----	----

Art. (1)	Libellé	01 Opérations non ventilables	0 Services généraux administratifs publics	1 Sécurité et salubrité publiques	2 Enseignement - Formation	3 Culture	4 Sport et jeunesse	5 Interventions sociales et santé	6 Famille	7 Logement	8 Aménagement services urbains, environnement	9 Action économique	TOTAL
INVESTISSEMENT													
DEPENSES													
	Total dépenses investissement	6 030 000	7 158 568	728 500	3 015 064	583 829	3 059 500	0	994 187	0	9 825 186	162 500	31 557 334
	Dépenses réelles	5 680 000	6 458 568	728 500	3 015 064	583 829	3 059 500	0	994 187	0	9 825 186	162 500	30 507 334
	010 Stocks	0	0	0	0	0	0	0	0	0	0	0	0
	020 Dépenses imprévues	0	0	0	0	0	0	0	0	0	0	0	0
	10 Dotations, fonds divers et réserves	50 000	0	0	0	0	0	0	0	0	0	0	50 000
	13 Subventions d'investissement	0	0	0	0	0	0	0	0	0	0	0	0
	16 Emprunts et dettes assimilées	5 610 000	0	0	0	0	0	0	0	0	0	0	5 610 000
	18 Compte de liaison : affectat° (BA, régie)	0	0	0	0	0	0	0	0	0	0	0	0
	20 Immobilisations incorporelles	0	724 700	0	20 000	50 000	46 000	0	0	0	230 660	121 500	1 192 860
	204 Subventions d'équipement versées	0	201 725	0	0	50 000	0	0	0	0	460 400	0	712 125
	21 Immobilisations corporelles	0	5 362 256	728 500	846 850	483 829	2 351 500	0	15 300	0	7 762 126	41 000	17 591 361
	22 Immobilisations reçues en affectation	0	0	0	0	0	0	0	0	0	0	0	0
	23 Immobilisations en cours	0	19 887	0	2 148 214	0	662 000	0	978 887	0	1 372 000	0	5 180 988
	26 Participat° et créances rattachées	0	0	0	0	0	0	0	0	0	0	0	0
	27 Autres immobilisations financières	20 000	0	0	0	0	0	0	0	0	0	0	20 000
	Opérations d'équipement	0	0	0	0	0	0	0	0	0	0	0	0
	Opérations pour compte de tiers	0	150 000	0	0	0	0	0	0	0	0	0	150 000
	45410 DEPENSES ARRÊTÉ DE PERILS	0	150 000	0	0	0	0	0	0	0	0	0	150 000
	Dépenses d'ordre	350 000	700 000	0	0	0	0	0	0	0	0	0	1 050 000
	040 Opérat° ordre transfert entre sections	0	700 000	0	0	0	0	0	0	0	0	0	700 000
	041 Opérations patrimoniales	350 000	0	0	0	0	0	0	0	0	0	0	350 000

RECETTES													
	Total recettes investissement	27 040 334	2 291 370	275 000	574 000	0	652 000	0	0	0	724 630	0	31 557 334
	Recettes réelles	17 117 057	2 291 370	275 000	574 000	0	652 000	0	0	0	724 630	0	21 634 057
	010 Stocks	0	0	0	0	0	0	0	0	0	0	0	0
	024 Produits des cessions d'immobilisations	1 811 906	0	0	0	0	0	0	0	0	0	0	1 811 906
	10 Dotations, fonds divers et réserves	3 050 000	0	0	0	0	0	0	0	0	0	0	3 050 000
	13 Subventions d'investissement	125 000	2 141 370	275 000	574 000	0	652 000	0	0	0	724 630	0	4 492 000

VILLE DE MEAUX - VILLE : BUDGET PRINCIPAL - BP - 2022

Accusé de réception en préfecture
077-217702844-20211217-21120502-DE
Date de télétransmission : 27/12/2021
Date de réception préfecture : 27/12/2021

Art. (1)	Libellé	01 Opérations non ventilables	0 Services généraux administratifs publics	1 Sécurité et salubrité publiques	2 Enseignement - Formation	3 Culture	4 Sport et jeunesse	5 Interventions sociales et santé	6 Famille	7 Logement	8 Aménagt et services urbains, environnement	9 Action économique	TOTAL
16	Emprunts et dettes assimilées	12 110 151	0	0	0	0	0	0	0	0	0	0	12 110 151
18	Compte de liaison : affectat* (BA, région)	0	0	0	0	0	0	0	0	0	0	0	0
20	Immobilisations incorporelles	0	0	0	0	0	0	0	0	0	0	0	0
204	Subventions d'équipement versées	0	0	0	0	0	0	0	0	0	0	0	0
21	Immobilisations corporelles	0	0	0	0	0	0	0	0	0	0	0	0
22	Immobilisations reçues en affectation	0	0	0	0	0	0	0	0	0	0	0	0
23	Immobilisations en cours	0	0	0	0	0	0	0	0	0	0	0	0
26	Participat* et créances rattachées	0	0	0	0	0	0	0	0	0	0	0	0
27	Autres immobilisations financières	20 000	0	0	0	0	0	0	0	0	0	0	20 000
	Opérations pour compte de tiers	0	150 000	0	0	0	0	0	0	0	0	0	150 000
45420	RECETTES ARRETE DE PERILS	0	150 000	0	0	0	0	0	0	0	0	0	150 000
	Recettes d'ordre	9 923 277	0	0	0	0	0	0	0	0	0	0	9 923 277
021	Virement de la sect* de fonctionnement	7 073 277	0	0	0	0	0	0	0	0	0	0	7 073 277
040	Opérat* ordre transfert entre sections	2 500 000	0	0	0	0	0	0	0	0	0	0	2 500 000
041	Opérations patrimoniales	350 000	0	0	0	0	0	0	0	0	0	0	350 000

FONCTIONNEMENT

DEPENSES												
Total dépenses de fonctionnement	10 809 646	16 341 521	7 989 519	16 798 226	5 694 975	9 982 861	1 764 924	10 622 458	17 000	9 245 362	442 887	89 709 379
Dépenses réelles	1 236 369	16 341 521	7 989 519	16 798 226	5 694 975	9 982 861	1 764 924	10 622 458	17 000	9 245 362	442 887	80 136 102
011 Charges à caractère général	10 000	5 583 035	602 539	4 085 843	1 492 132	2 195 998	205 997	1 512 371	0	3 546 626	95 219	19 329 760
012 Charges de personnel, frais assimilés	0	9 438 208	6 569 980	12 253 180	2 565 880	6 837 620	1 067 080	8 997 860	0	5 682 450	340 880	53 763 138
014 Atténuations de produits	90 000	0	0	0	0	0	0	0	0	0	0	90 000
022 Dépenses imprévues	0	0	0	0	0	0	0	0	0	0	0	0
65 Autres charges de gestion courante	52 000	1 285 278	797 000	459 103	1 636 963	949 243	454 847	18 827	17 000	6 286	6 788	5 663 335
656 Frais fonctionnement des groupes d'élus	0	0	0	0	0	0	0	0	0	0	0	0
66 Charges financières	984 369	0	0	0	0	0	0	0	0	0	0	984 369
67 Charges exceptionnelles	50 000	35 000	0	100	0	0	37 000	93 400	0	0	0	215 500
68 Dot. aux amortissements et provisions	50 000	0	0	0	0	0	0	0	0	0	0	50 000
Dépenses d'ordre	9 573 277	0	0	0	0	0	0	0	0	0	0	9 573 277
023 Virement à la section d'investissement	7 073 277	0	0	0	0	0	0	0	0	0	0	7 073 277
042 Opérat* ordre transfert entre sections	2 500 000	0	0	0	0	0	0	0	0	0	0	2 500 000

VILLE DE MEAUX - VILLE : BUDGET PRINCIPAL - BP - 2022

Accusé de réception en préfecture
077-217702844-20211217-21120502-DE
Date de télétransmission : 27/12/2021
Date de réception préfecture : 27/12/2021

Art. (1)	Libellé	01 Opérations non ventilables	0 Services généraux administrat° publiques	1 Sécurité et salubrité publiques	2 Enseignement - Formation	3 Culture	4 Sport et jeunesse	5 Interventions sociales et santé	6 Famille	7 Logement	8 Aménagt et services urbains, environnement	9 Action économique	TOTAL
043	Opérat° ordre intérieur de la section	0	0	0	0	0	0	0	0	0	0	0	0
RECETTES													
	Total recettes de fonctionnement	75 645 246	1 284 785	505 000	2 418 616	169 100	1 992 900	293 000	5 076 626	301 500	1 640 142	382 464	89 709 379
	Recettes réelles	74 945 246	1 284 785	505 000	2 418 616	169 100	1 992 900	293 000	5 076 626	301 500	1 640 142	382 464	89 009 379
013	Atténuations de charges	0	152 000	0	0	0	0	0	0	0	0	0	152 000
70	Produits des services, du domaine, vente	0	656 596	500 000	2 407 000	167 500	1 418 000	175 000	1 481 000	301 500	1 408 142	304 964	8 819 702
73	Impôts et taxes	47 900 156	0	0	0	0	0	0	0	0	190 000	0	48 090 156
74	Dotations et participations	26 830 000	210 347	0	11 616	1 600	573 600	118 000	3 595 626	0	0	0	31 340 789
75	Autres produits de gestion courante	0	155 842	0	0	0	1 300	0	0	0	42 000	77 500	276 642
76	Produits financiers	90	0	0	0	0	0	0	0	0	0	0	90
77	Produits exceptionnels	215 000	110 000	5 000	0	0	0	0	0	0	0	0	330 000
78	Reprise sur amortissements et provisions	0	0	0	0	0	0	0	0	0	0	0	0
	Recettes d'ordre	700 000	0	0	0	0	0	0	0	0	0	0	700 000
042	Opérat° ordre transfert entre sections	700 000	0	0	0	0	0	0	0	0	0	0	700 000
043	Opérat° ordre intérieur de la section	0	0	0	0	0	0	0	0	0	0	0	0

(1) Pour le croisement par nature, le détail est fait selon le niveau de vote choisi par l'assemblée délibérante (chapitre, article ou article spécialisé).

IV – ANNEXES	IV
ELEMENTS DU BILAN	
PRESENTATION CROISEE PAR FONCTION – DETAIL FONCTIONNEMENT	
FONCTION 0 – Services généraux des administrations publiques locales	A1.1

FONCTION 0 – Services généraux des administrations publiques locales

(1)	Libellé	01 Opérations non ventilables	02 Administration générale	03 Justice	04 Coopératif* décentralisée, act* européen.	05 Plan de relance (crise sanitaire)	Total
	DEPENSES (2)						
	Dépenses de l'exercice	10 809 646,00	16 195 706,00	136 616,00	9 199,00	0,00	27 151 167,00
011	Charges à caractère général	10 809 646,00	16 195 706,00	136 616,00	9 199,00	0,00	27 151 167,00
012	Charges de personnel, frais assimilés	0,00	5 547 145,00	35 890,00	0,00	0,00	5 593 035,00
014	Atténuations de produits	90 000,00	9 342 388,00	95 820,00	0,00	0,00	9 438 208,00
022	Dépenses imprévues	0,00	0,00	0,00	0,00	0,00	0,00
023	Virement à la section d'investissement	7 073 276,51	0,00	0,00	0,00	0,00	7 073 276,51
042	Opérat* ordre transfert entre sections	2 500 000,00	0,00	0,00	0,00	0,00	2 500 000,00
043	Opérat* ordre inférieur de la section	0,00	0,00	0,00	0,00	0,00	0,00
65	Autres charges de gestion courante	52 000,00	1 271 173,00	4 906,00	9 199,00	0,00	1 337 278,00
656	Frais fonctionnement des groupes d'étus	0,00	0,00	0,00	0,00	0,00	0,00
66	Charges financières	984 369,49	0,00	0,00	0,00	0,00	984 369,49
67	Charges exceptionnelles	50 000,00	35 000,00	0,00	0,00	0,00	85 000,00
68	Dot. aux amortissements et provisions	50 000,00	0,00	0,00	0,00	0,00	50 000,00
	Restes à réaliser – reports	0,00	0,00	0,00	0,00	0,00	0,00
	RECETTES (2)						
	Recettes de l'exercice	75 645 246,00	1 274 785,00	10 000,00	0,00	0,00	76 930 031,00
013	Atténuations de charges	75 645 246,00	1 274 785,00	10 000,00	0,00	0,00	76 930 031,00
042	Opérat* ordre transfert entre sections	0,00	152 000,00	0,00	0,00	0,00	152 000,00
043	Opérat* ordre inférieur de la section	0,00	0,00	0,00	0,00	0,00	0,00
70	Produits des services, du domaine, vente	0,00	656 596,00	0,00	0,00	0,00	656 596,00
73	Impôts et taxes	47 900 156,00	0,00	0,00	0,00	0,00	47 900 156,00
74	Dotations et participations	26 830 000,00	200 347,00	10 000,00	0,00	0,00	27 040 347,00
75	Autres produits de gestion courante	0,00	155 842,00	0,00	0,00	0,00	155 842,00
76	Produits financiers	90,00	0,00	0,00	0,00	0,00	90,00
77	Produits exceptionnels	215 000,00	110 000,00	0,00	0,00	0,00	325 000,00
78	Reprise sur amortissements et provisions	0,00	0,00	0,00	0,00	0,00	0,00
	Restes à réaliser – reports	0,00	0,00	0,00	0,00	0,00	0,00
	SOLDE (2)	64 835 600,00	-14 920 921,00	-126 616,00	-9 199,00	0,00	49 778 864,00

VILLE DE MEAUX - VILLE : BUDGET PRINCIPAL - BP - 2022

(1)	Libellé	Sous-fonction 02							Sous-fonction 04	
		020 Administrat° générale collectivité	021 Assemblée locale	022 Administration générale de l'état	023 Information, communication, publicité	024 Fêtes et cérémonies	025 Aides aux assoc. (non classées ailleurs)	026 Cimetières et pompes funébres	041 Subvention globale	048 Autres act° de coopérat° décentralisée
	DEPENSES (2)									
	Dépenses de l'exercice	13 678 030,00	683 170,00	970 210,00	200 000,00	107 570,00	302 908,00	253 818,00	0,00	0,00
011	Charges à caractère général	13 678 030,00	683 170,00	970 210,00	200 000,00	107 570,00	302 908,00	253 818,00	0,00	0,00
012	Charges de personnel, frais assimilés	5 426 757,00	0,00	83 560,00	0,00	18 800,00	0,00	18 028,00	0,00	0,00
014	Atténuations de produits	0,00	0,00	0,00	0,00	0,00	0,00	0,00	0,00	0,00
022	Dépenses imprévues	0,00	0,00	0,00	0,00	0,00	0,00	0,00	0,00	0,00
023	Virement à la section d'investissement	0,00	0,00	0,00	0,00	0,00	0,00	0,00	0,00	0,00
042	Opérat° ordre transfert entre sections	0,00	0,00	0,00	0,00	0,00	0,00	0,00	0,00	0,00
043	Opérat° ordre intérieur de la section	0,00	0,00	0,00	0,00	0,00	0,00	0,00	0,00	0,00
65	Autres charges de gestion courante	399 085,00	569 180,00	0,00	0,00	0,00	302 908,00	0,00	0,00	0,00
656	Frais fonctionnement des groupes d'élus	0,00	0,00	0,00	0,00	0,00	0,00	0,00	0,00	0,00
66	Charges financières	0,00	0,00	0,00	0,00	0,00	0,00	0,00	0,00	0,00
67	Charges exceptionnelles	27 000,00	0,00	0,00	0,00	0,00	0,00	8 000,00	0,00	0,00
68	Dot. aux amortissements et provisions	0,00	0,00	0,00	0,00	0,00	0,00	0,00	0,00	0,00
	Restes à réaliser - reports	0,00	0,00	0,00	0,00	0,00	0,00	0,00	0,00	0,00
	RECETTES (2)	1 112 438,00	0,00	111 347,00	0,00	0,00	0,00	51 000,00	0,00	0,00
	Recettes de l'exercice	1 112 438,00	0,00	111 347,00	0,00	0,00	0,00	51 000,00	0,00	0,00
013	Atténuations de charges	152 000,00	0,00	0,00	0,00	0,00	0,00	0,00	0,00	0,00
042	Opérat° ordre transfert entre sections	0,00	0,00	0,00	0,00	0,00	0,00	0,00	0,00	0,00
043	Opérat° ordre intérieur de la section	0,00	0,00	0,00	0,00	0,00	0,00	0,00	0,00	0,00
70	Produits des services, du domaine, vente	606 596,00	0,00	0,00	0,00	0,00	0,00	50 000,00	0,00	0,00
73	Impôts et taxes	0,00	0,00	0,00	0,00	0,00	0,00	0,00	0,00	0,00
74	Dotations et participations	88 000,00	0,00	111 347,00	0,00	0,00	0,00	1 000,00	0,00	0,00
75	Autres produits de gestion courante	155 842,00	0,00	0,00	0,00	0,00	0,00	0,00	0,00	0,00
76	Produits financiers	0,00	0,00	0,00	0,00	0,00	0,00	0,00	0,00	0,00
77	Produits exceptionnels	110 000,00	0,00	0,00	0,00	0,00	0,00	0,00	0,00	0,00
78	Reprise sur amortissements et provisions	0,00	0,00	0,00	0,00	0,00	0,00	0,00	0,00	0,00
	Restes à réaliser - reports	-12 565 592,00	-683 170,00	-858 863,00	-200 000,00	-107 570,00	-302 908,00	-202 818,00	0,00	0,00
	SOLDE (2)									

VILLE DE MEAUX - VILLE : BUDGET PRINCIPAL - BP - 2022

(1) Pour le croisement par nature, le détail est fait selon le niveau de vote choisi par l'assemblée délibérante (chapitre, article ou article spécialisé).

(2) Le solde correspond à la différence entre les dépenses et les recettes. Les dépenses et les recettes correspondent à la somme des dépenses et des recettes de l'exercice ainsi que des restes à réaliser et des reports (lignes budgétaires 001 et 002). Les lignes reports 001 et 002 apparaissent à la colonne 01-Non ventilables.

Accusé de réception en préfecture
077-217702844-20211217-21120502-DE
Date de télétransmission : 27/12/2021
Date de réception préfecture : 27/12/2021

IV – ANNEXES

ELEMENTS DU BILAN
PRESENTATION CROISEE PAR FONCTION – DETAIL FONCTIONNEMENT

IV

A1.1

FONCTION 1 – Sécurité et salubrité publiques

(1)	Libellé	11 Sécurité Intérieure	12 Hygiène et salubrité publique	13 Plan de relance (crise sanitaire)	Total
	DEPENSES (2)	7 989 519,00	0,00	0,00	7 989 519,00
	Dépenses de l'exercice	7 989 519,00	0,00	0,00	7 989 519,00
011	Charges à caractère général	602 539,00	0,00	0,00	602 539,00
012	Charges de personnel, frais assimilés	6 589 980,00	0,00	0,00	6 589 980,00
014	Atténuations de produits	0,00	0,00	0,00	0,00
022	Dépenses imprévues	0,00	0,00	0,00	0,00
023	Virement à la section d'investissement	0,00	0,00	0,00	0,00
042	Opérai* ordre transfert entre sections	0,00	0,00	0,00	0,00
043	Opérai* ordre intérieur de la section	0,00	0,00	0,00	0,00
65	Autres charges de gestion courante	797 000,00	0,00	0,00	797 000,00
656	Frais fonctionnement des groupes d'élus	0,00	0,00	0,00	0,00
66	Charges financières	0,00	0,00	0,00	0,00
67	Charges exceptionnelles	0,00	0,00	0,00	0,00
68	Dot. aux amortissements et provisions	0,00	0,00	0,00	0,00
	Restes à réaliser – reports	0,00	0,00	0,00	0,00
	RECETTES (2)	505 000,00	0,00	0,00	505 000,00
	Recettes de l'exercice	505 000,00	0,00	0,00	505 000,00
013	Atténuations de charges	0,00	0,00	0,00	0,00
042	Opérai* ordre transfert entre sections	0,00	0,00	0,00	0,00
043	Opérai* ordre intérieur de la section	0,00	0,00	0,00	0,00
70	Produits des services, du domaine, vente	500 000,00	0,00	0,00	500 000,00
73	Impôts et taxes	0,00	0,00	0,00	0,00
74	Dotations et participations	0,00	0,00	0,00	0,00
75	Autres produits de gestion courante	0,00	0,00	0,00	0,00
76	Produits financiers	0,00	0,00	0,00	0,00
77	Produits exceptionnels	5 000,00	0,00	0,00	5 000,00
78	Reprise sur amortissements et provisions	0,00	0,00	0,00	0,00
	Restes à réaliser – reports	0,00	0,00	0,00	0,00
	SOLDE (2)	-7 484 519,00	0,00	0,00	-7 484 519,00

(1)	Libellé	110 Services communs	111 Police nationale	112 Police municipale	113 Pompiers, incendies et secours	114 Autres services de protection civile
		0,00	0,00	7 192 519,00	797 000,00	0,00
		Sous-fonction 11				
		112 Police municipale				
		113 Pompiers, incendies et secours				
		114 Autres services de protection civile				
	DEPENSES (2)	0,00	0,00	7 192 519,00	797 000,00	0,00

VILLE DE MEAUX - VILLE : BUDGET PRINCIPAL - BP - 2022

Accusé de réception en préfecture
077-217702844-20211217-21120502-DE
Date de télétransmission : 27/12/2021
Date de réception préfecture : 27/12/2021

(1)	Libellé	Sous-fonction 11				
		110 Services communs	111 Police nationale	112 Police municipale	113 Pompiers, incendies et secours	114 Autres services de protection civile
	Dépenses de l'exercice	0,00	0,00	7 192 519,00	797 000,00	0,00
011	Charges à caractère général	0,00	0,00	602 539,00	0,00	0,00
012	Charges de personnel, frais assimilés	0,00	0,00	6 589 980,00	0,00	0,00
014	Atténuations de produits	0,00	0,00	0,00	0,00	0,00
022	Dépenses imprévues	0,00	0,00	0,00	0,00	0,00
023	Virement à la section d'investissement	0,00	0,00	0,00	0,00	0,00
042	Opérat° ordre transfert entre sections	0,00	0,00	0,00	0,00	0,00
043	Opérat° ordre intérieur de la section	0,00	0,00	0,00	797 000,00	0,00
65	Autres charges de gestion courante	0,00	0,00	0,00	0,00	0,00
656	Frais fonctionnement des groupes d'élus	0,00	0,00	0,00	0,00	0,00
66	Charges financières	0,00	0,00	0,00	0,00	0,00
67	Charges exceptionnelles	0,00	0,00	0,00	0,00	0,00
68	Dot. aux amortissements et provisions	0,00	0,00	0,00	0,00	0,00
	Restes à réaliser – reports	0,00	0,00	0,00	0,00	0,00
	RECETTES (2)	0,00	0,00	505 000,00	0,00	0,00
	Recettes de l'exercice	0,00	0,00	505 000,00	0,00	0,00
013	Atténuations de charges	0,00	0,00	0,00	0,00	0,00
042	Opérat° ordre transfert entre sections	0,00	0,00	0,00	0,00	0,00
043	Opérat° ordre intérieur de la section	0,00	0,00	0,00	0,00	0,00
70	Produits des services, du domaine, vente	0,00	0,00	500 000,00	0,00	0,00
73	Impôts et taxes	0,00	0,00	0,00	0,00	0,00
74	Dotations et participations	0,00	0,00	0,00	0,00	0,00
75	Autres produits de gestion courante	0,00	0,00	0,00	0,00	0,00
76	Produits financiers	0,00	0,00	0,00	0,00	0,00
77	Produits exceptionnels	0,00	0,00	5 000,00	0,00	0,00
78	Reprise sur amortissements et provisions	0,00	0,00	0,00	0,00	0,00
	Restes à réaliser – reports	0,00	0,00	0,00	0,00	0,00
	SOLDE (2)	0,00	0,00	-6 687 519,00	-797 000,00	0,00

(1) Pour le croisement par nature, le détail est fait selon le niveau de vote choisi par l'assemblée délibérante (chapitre, article ou article spécialisé).

(2) Le solde correspond à la différence entre les recettes et les dépenses. Les dépenses et les recettes correspondent à la somme des dépenses et des recettes (lignes budgétaires 001 et 002). Les lignes reports 001 et 002 apparaissent à la colonne 01-Non ventilables.

IV – ANNEXES	IV
ELEMENTS DU BILAN	
PRESENTATION CROISEE PAR FONCTION – DETAIL FONCTIONNEMENT	
A1.1	

FONCTION 2 – Enseignement - Formation

(1)	Libellé	20	21	22	23	24	25	26	Total
		Services communs	Enseignement du premier degré	Enseignement du deuxième degré	Enseignement supérieur	Formation continue	Services annexes de l'enseignement	Plan de relance (crise sanitaire)	
	DEPENSES (2)								
	Dépenses de l'exercice	1 449 580,00	11 319 916,00	0,00	0,00	0,00	4 028 730,00	0,00	16 798 226,00
011	Charges à caractère général	81 000,00	11 319 916,00	0,00	0,00	0,00	4 028 730,00	0,00	16 798 226,00
012	Charges de personnel, frais assimilés	1 368 580,00	2 303 543,00	0,00	0,00	0,00	1 701 300,00	0,00	4 085 843,00
			8 557 270,00	0,00	0,00	0,00	2 327 330,00	0,00	12 253 180,00
D14	Atténuations de produits	0,00	0,00	0,00	0,00	0,00	0,00	0,00	0,00
D22	Dépenses imputées	0,00	0,00	0,00	0,00	0,00	0,00	0,00	0,00
023	Virement à la section d'investissement	0,00	0,00	0,00	0,00	0,00	0,00	0,00	0,00
042	Opérat° ordre transfert entre sections	0,00	0,00	0,00	0,00	0,00	0,00	0,00	0,00
043	Opérat° ordre intérieur de la section	0,00	0,00	0,00	0,00	0,00	0,00	0,00	0,00
65	Autres charges de gestion courante	0,00	459 103,00	0,00	0,00	0,00	0,00	0,00	459 103,00
656	Frais fonctionnement des groupes d'étus	0,00	0,00	0,00	0,00	0,00	0,00	0,00	0,00
66	Charges financières	0,00	0,00	0,00	0,00	0,00	0,00	0,00	0,00
67	Charges exceptionnelles	0,00	0,00	0,00	0,00	0,00	100,00	0,00	100,00
68	Dot. aux amortissements et provisions	0,00	0,00	0,00	0,00	0,00	0,00	0,00	0,00
	Restes à réaliser – reports	0,00	0,00	0,00	0,00	0,00	0,00	0,00	0,00
	RECETTES (2)								
	Recettes de l'exercice	104 000,00	314 616,00	0,00	0,00	0,00	2 000 000,00	0,00	2 418 616,00
		104 000,00	314 616,00	0,00	0,00	0,00	2 000 000,00	0,00	2 418 616,00
013	Atténuations de charges	0,00	0,00	0,00	0,00	0,00	0,00	0,00	0,00
042	Opérat° ordre transfert entre sections	0,00	0,00	0,00	0,00	0,00	0,00	0,00	0,00
043	Opérat° ordre intérieur de la section	0,00	0,00	0,00	0,00	0,00	0,00	0,00	0,00
70	Produits des services, du domaine, vente	104 000,00	303 000,00	0,00	0,00	0,00	2 000 000,00	0,00	2 407 000,00
73	Impôts et taxes	0,00	0,00	0,00	0,00	0,00	0,00	0,00	0,00
74	Dotations et participations	0,00	11 616,00	0,00	0,00	0,00	0,00	0,00	11 616,00
75	Autres produits de gestion courante	0,00	0,00	0,00	0,00	0,00	0,00	0,00	0,00

VILLE DE MEAUX - VILLE : BUDGET PRINCIPAL - BP - 2022

(1)	Libellé	20		21		22		23		24		25		26		Total	
		Services communs	Enseignement du premier degré	Enseignement du deuxième degré	Enseignement supérieur	Formation continue	Services annexes de l'enseignement	Plan de relance (crise sanitaire)	25	26	25	26	25	26			
76	Produits financiers	0,00	0,00	0,00	0,00	0,00	0,00	0,00	0,00	0,00	0,00	0,00	0,00	0,00	0,00	0,00	
77	Produits exceptionnels	0,00	0,00	0,00	0,00	0,00	0,00	0,00	0,00	0,00	0,00	0,00	0,00	0,00	0,00	0,00	
78	Reprise sur amortissements et provisions	0,00	0,00	0,00	0,00	0,00	0,00	0,00	0,00	0,00	0,00	0,00	0,00	0,00	0,00	0,00	
	Restes à réaliser – reports	0,00	0,00	0,00	0,00	0,00	0,00	0,00	0,00	0,00	0,00	0,00	0,00	0,00	0,00	0,00	
	SOLDE (2)	-1 345 580,00	-11 005 300,00	0,00	0,00	0,00	0,00	0,00	0,00	0,00	0,00	0,00	-2 028 730,00	0,00	0,00	-14 379 610,00	
(1)	Libellé	Sous-fonction 21															
		211		212		213		251		252		253		254		255	
		Ecoles maternelles	Ecoles primaires	Classes regroupées	Hébergement et restauration scolaire	Transports scolaires	Sport scolaire	Médecine scolaire	Classes de découverte et autres services								
	DEPENSES (2)	Sous-fonction 25															
	Dépenses de l'exercice	4 716 340,00	3 427 390,00	3 176 186,00	4 028 730,00	0,00	0,00	0,00	0,00	0,00	0,00	0,00	0,00	0,00	0,00	0,00	0,00
011	Charges à caractère général	4 716 340,00	3 427 390,00	3 176 186,00	4 028 730,00	0,00	0,00	0,00	0,00	0,00	0,00	0,00	0,00	0,00	0,00	0,00	0,00
012	Charges de personnel, frais assimilés	140,00	13 000,00	2 290 403,00	1 701 300,00	0,00	0,00	0,00	0,00	0,00	0,00	0,00	0,00	0,00	0,00	0,00	0,00
014	Atténuations de produits	0,00	0,00	0,00	0,00	0,00	0,00	0,00	0,00	0,00	0,00	0,00	0,00	0,00	0,00	0,00	0,00
022	Dépenses imprévues	0,00	0,00	0,00	0,00	0,00	0,00	0,00	0,00	0,00	0,00	0,00	0,00	0,00	0,00	0,00	0,00
023	Virement à la section d'investissement	0,00	0,00	0,00	0,00	0,00	0,00	0,00	0,00	0,00	0,00	0,00	0,00	0,00	0,00	0,00	0,00
042	Opérat* ordre transfert entre sections	0,00	0,00	0,00	0,00	0,00	0,00	0,00	0,00	0,00	0,00	0,00	0,00	0,00	0,00	0,00	0,00
043	Opérat* ordre intérieur de la section	0,00	0,00	0,00	0,00	0,00	0,00	0,00	0,00	0,00	0,00	0,00	0,00	0,00	0,00	0,00	0,00
65	Autres charges de gestion courante	0,00	0,00	459 103,00	0,00	0,00	0,00	0,00	0,00	0,00	0,00	0,00	0,00	0,00	0,00	0,00	0,00
656	Frais fonctionnement des groupes d'élus	0,00	0,00	0,00	0,00	0,00	0,00	0,00	0,00	0,00	0,00	0,00	0,00	0,00	0,00	0,00	0,00
66	Charges financières	0,00	0,00	0,00	0,00	0,00	0,00	0,00	0,00	0,00	0,00	0,00	0,00	0,00	0,00	0,00	0,00
67	Charges exceptionnelles	0,00	0,00	0,00	100,00	0,00	0,00	0,00	0,00	0,00	0,00	0,00	0,00	0,00	0,00	0,00	0,00
68	Dot. aux amortissements et provisions	0,00	0,00	0,00	0,00	0,00	0,00	0,00	0,00	0,00	0,00	0,00	0,00	0,00	0,00	0,00	0,00
	Restes à réaliser – reports	0,00	0,00	0,00	0,00	0,00	0,00	0,00	0,00	0,00	0,00	0,00	0,00	0,00	0,00	0,00	0,00
	RECETTES (2)	Sous-fonction 25															
	Recettes de l'exercice	0,00	0,00	314 616,00	2 000 000,00	0,00	0,00	0,00	2 000 000,00	0,00	0,00	0,00	0,00	0,00	0,00	0,00	0,00
013	Atténuations de charges	0,00	0,00	314 616,00	2 000 000,00	0,00	0,00	0,00	2 000 000,00	0,00	0,00	0,00	0,00	0,00	0,00	0,00	0,00
042	Opérat* ordre transfert entre sections	0,00	0,00	0,00	0,00	0,00	0,00	0,00	0,00	0,00	0,00	0,00	0,00	0,00	0,00	0,00	0,00
043	Opérat* ordre intérieur de la section	0,00	0,00	0,00	0,00	0,00	0,00	0,00	0,00	0,00	0,00	0,00	0,00	0,00	0,00	0,00	0,00
70	Produits des services, du domaine, vente	0,00	0,00	303 000,00	2 000 000,00	0,00	0,00	0,00	2 000 000,00	0,00	0,00	0,00	0,00	0,00	0,00	0,00	0,00
73	Impôts et taxes	0,00	0,00	0,00	0,00	0,00	0,00	0,00	0,00	0,00	0,00	0,00	0,00	0,00	0,00	0,00	0,00
74	Dotations et participations	0,00	0,00	11 616,00	0,00	0,00	0,00	0,00	0,00	0,00	0,00	0,00	0,00	0,00	0,00	0,00	0,00
75	Autres produits de gestion courante	0,00	0,00	0,00	0,00	0,00	0,00	0,00	0,00	0,00	0,00	0,00	0,00	0,00	0,00	0,00	0,00
76	Produits financiers	0,00	0,00	0,00	0,00	0,00	0,00	0,00	0,00	0,00	0,00	0,00	0,00	0,00	0,00	0,00	0,00
77	Produits exceptionnels	0,00	0,00	0,00	0,00	0,00	0,00	0,00	0,00	0,00	0,00	0,00	0,00	0,00	0,00	0,00	0,00
78	Reprise sur amortissements et provisions	0,00	0,00	0,00	0,00	0,00	0,00	0,00	0,00	0,00	0,00	0,00	0,00	0,00	0,00	0,00	0,00
	Restes à réaliser – reports	0,00	0,00	0,00	0,00	0,00	0,00	0,00	0,00	0,00	0,00	0,00	0,00	0,00	0,00	0,00	0,00
	SOLDE (2)	-4 716 340,00	-3 427 390,00	-2 861 570,00	-2 028 730,00	0,00	0,00	0,00	-2 028 730,00	0,00	0,00	0,00	0,00	0,00	0,00	0,00	0,00

(1) Pour le croisement par nature, le détail est fait selon le niveau de vote choisi par l'assemblée délibérante (chapitre, article ou article spécialisé).

VILLE DE MEAUX - VILLE : BUDGET PRINCIPAL - BP - 2022

(2) Le solde correspond à la différence entre les recettes et les dépenses. Les dépenses et les recettes correspondent à la somme des dépenses et des recettes de l'exercice ainsi que des restes à réaliser et des reports (lignes budgétaires 001 et 002). Les lignes reports 001 et 002 apparaissent à la colonne 01-Non ventilables.

Accusé de réception en préfecture
077-217702844-20211217-21120502-DE
Date de télétransmission : 27/12/2021
Date de réception préfecture : 27/12/2021

IV – ANNEXES

ELEMENTS DU BILAN
PRESENTATION CROISEE PAR FONCTION – DETAIL FONCTIONNEMENT

IV

A1.1

FONCTION 3 – Culture

(1)	Libellé	30 Services communs	31 Expression artistique	32 Conservation et diffusion des patrimoines	33 Action culturelle	34 Plan de relance (crise sanitaire)	Total
	DEPENSES (2)						
	Dépenses de l'exercice	1 396 169,00	1 491 142,00	2 655 550,00	152 114,00	0,00	5 694 975,00
	Charges à caractère général	1 396 169,00	1 491 142,00	2 655 550,00	152 114,00	0,00	5 694 975,00
011		1 025 124,00	0,00	428 656,00	38 152,00	0,00	1 492 132,00
012	Charges de personnel, frais assimilés	354 590,00	0,00	2 211 290,00	0,00	0,00	2 565 880,00
014	Atténuations de produits	0,00	0,00	0,00	0,00	0,00	0,00
022	Dépenses imprévues	0,00	0,00	0,00	0,00	0,00	0,00
023	Virement à la section d'investissement	0,00	0,00	0,00	0,00	0,00	0,00
042	Opérat° ordre transfert entre sections	0,00	0,00	0,00	0,00	0,00	0,00
043	Opérat° ordre intérieur de la section	0,00	0,00	0,00	0,00	0,00	0,00
65	Autres charges de gestion courante	16 455,00	1 491 142,00	15 404,00	113 962,00	0,00	1 636 963,00
656	Frais fonctionnement des groupes d'élus	0,00	0,00	0,00	0,00	0,00	0,00
66	Charges financières	0,00	0,00	0,00	0,00	0,00	0,00
67	Charges exceptionnelles	0,00	0,00	0,00	0,00	0,00	0,00
68	Dot. aux amortissements et provisions	0,00	0,00	0,00	0,00	0,00	0,00
	Restes à réaliser – reports	0,00	0,00	0,00	0,00	0,00	0,00
	RECETTES (2)						
	Recettes de l'exercice	10 000,00	116 000,00	43 100,00	0,00	0,00	169 100,00
	Atténuations de charges	10 000,00	116 000,00	43 100,00	0,00	0,00	169 100,00
013		0,00	0,00	0,00	0,00	0,00	0,00
042	Opérat° ordre transfert entre sections	0,00	0,00	0,00	0,00	0,00	0,00
043	Opérat° ordre intérieur de la section	0,00	0,00	0,00	0,00	0,00	0,00
70	Produits des services, du domaine, vente	10 000,00	116 000,00	41 500,00	0,00	0,00	167 500,00
73	Impôts et taxes	0,00	0,00	0,00	0,00	0,00	0,00
74	Dotations et participations	0,00	0,00	1 600,00	0,00	0,00	1 600,00
75	Autres produits de gestion courante	0,00	0,00	0,00	0,00	0,00	0,00
76	Produits financiers	0,00	0,00	0,00	0,00	0,00	0,00
77	Produits exceptionnels	0,00	0,00	0,00	0,00	0,00	0,00
78	Reprise sur amortissements et provisions	0,00	0,00	0,00	0,00	0,00	0,00
	Restes à réaliser – reports	0,00	0,00	0,00	0,00	0,00	0,00
	SOLDE (2)	-1 386 169,00	-1 375 142,00	-2 612 450,00	-152 114,00	0,00	-5 525 875,00

VILLE DE MEAUX - VILLE : BUDGET PRINCIPAL - BP - 2022

(1)	Libellé	Sous-fonction 31					Sous-fonction 32					
		311 Expression musicale, lyrique et choré.	312 Arts plastiques, activités artistiques	313 Théâtres	314 Cinéma et autres salles de spectacles	321 Bibliothèques et médiathèques	322 Musées	323 Archives	324 Entretien du patrimoine culturel			
	DEPENSES (2)											
	Dépenses de l'exercice	21 495,00	20 442,00	1 449 205,00	0,00	2 110 831,00	473 860,00	60 740,00	10 119,00			
011	Charges à caractère général	21 495,00	20 442,00	1 449 205,00	0,00	2 110 831,00	473 860,00	60 740,00	10 119,00			
012	Charges de personnel, frais assimilés	0,00	0,00	0,00	0,00	349 956,00	60 850,00	18 050,00	0,00			
014	Atténuations de produits	0,00	0,00	0,00	0,00	1 755 590,00	413 010,00	42 690,00	0,00			
022	Dépenses imprévues	0,00	0,00	0,00	0,00	0,00	0,00	0,00	0,00			
023	Virement à la section d'investissement	0,00	0,00	0,00	0,00	0,00	0,00	0,00	0,00			
042	Opérai* ordre transfert entre sections	0,00	0,00	0,00	0,00	0,00	0,00	0,00	0,00			
043	Opérai* ordre intérieur de la section	0,00	0,00	0,00	0,00	0,00	0,00	0,00	0,00			
65	Autres charges de gestion courante	21 495,00	20 442,00	1 449 205,00	0,00	5 285,00	0,00	0,00	10 119,00			
656	Frais fonctionnement des groupes d'élus	0,00	0,00	0,00	0,00	0,00	0,00	0,00	0,00			
66	Charges financières	0,00	0,00	0,00	0,00	0,00	0,00	0,00	0,00			
67	Charges exceptionnelles	0,00	0,00	0,00	0,00	0,00	0,00	0,00	0,00			
68	Dot. aux amortissements et provisions	0,00	0,00	0,00	0,00	0,00	0,00	0,00	0,00			
	Restes à réaliser – reports	0,00	0,00	0,00	0,00	0,00	0,00	0,00	0,00			
	RECETTES (2)											
	Recettes de l'exercice	0,00	0,00	116 000,00	0,00	32 500,00	9 000,00	1 600,00	0,00			
013	Atténuations de charges	0,00	0,00	116 000,00	0,00	32 500,00	9 000,00	1 600,00	0,00			
042	Opérai* ordre transfert entre sections	0,00	0,00	0,00	0,00	0,00	0,00	0,00	0,00			
043	Opérai* ordre intérieur de la section	0,00	0,00	0,00	0,00	0,00	0,00	0,00	0,00			
70	Produits des services, du domaine, vente	0,00	0,00	116 000,00	0,00	32 500,00	9 000,00	0,00	0,00			
73	Impôts et taxes	0,00	0,00	0,00	0,00	0,00	0,00	0,00	0,00			
74	Dotations et participations	0,00	0,00	0,00	0,00	0,00	0,00	1 600,00	0,00			
75	Autres produits de gestion courante	0,00	0,00	0,00	0,00	0,00	0,00	0,00	0,00			
76	Produits financiers	0,00	0,00	0,00	0,00	0,00	0,00	0,00	0,00			
77	Produits exceptionnels	0,00	0,00	0,00	0,00	0,00	0,00	0,00	0,00			
78	Reprise sur amortissements et provisions	0,00	0,00	0,00	0,00	0,00	0,00	0,00	0,00			
	Restes à réaliser – reports	-21 495,00	-20 442,00	-1 333 205,00	0,00	-2 078 331,00	-464 860,00	-59 140,00	-10 119,00			
	SOLDE (2)											

(1) Pour le croisement par nature, le détail est fait selon le niveau de vote choisi par l'assemblée délibérante (chapitre, article ou article spécialisé).

(2) Le solde correspond à la différence entre les recettes et les dépenses. Les dépenses et les recettes correspondent à la somme des dépenses et des recettes de l'exercice ainsi que des restes à réaliser et des reports (lignes budgétaires 001 et 002). Les lignes reports 001 et 002 apparaissent à la colonne 01-Non ventilables.

IV – ANNEXES

ELEMENTS DU BILAN

PRESENTATION CROISEE PAR FONCTION – DETAIL FONCTIONNEMENT

IV

A1.1

FONCTION 4 – Sport et jeunesse

(1)	Libellé	40 Services communs	41 Sports	42 Jeunesse	43 Plan de relance (crise sanitaire)	Total
	DEPENSES (2)					
	Dépenses de l'exercice	1 412 811,00	2 194 114,00	6 375 936,00	0,00	9 982 861,00
	Charges à caractère général	1 412 811,00	2 194 114,00	6 375 936,00	0,00	9 982 861,00
011	Charges de personnel, frais assimilés	71 567,00	1 010 994,00	1 113 437,00	0,00	2 195 998,00
012	Atténuations de produits	399 530,00	1 178 020,00	5 260 070,00	0,00	6 837 620,00
014	Dépenses imprévues	0,00	0,00	0,00	0,00	0,00
022	Virement à la section d'investissement	0,00	0,00	0,00	0,00	0,00
023	Opérai* ordre transfert entre sections	0,00	0,00	0,00	0,00	0,00
042	Opérai* ordre intérieur de la section	0,00	0,00	0,00	0,00	0,00
043	Autres charges de gestion courante	941 714,00	5 100,00	2 429,00	0,00	949 243,00
65	Frais fonctionnement des groupes d'élus	0,00	0,00	0,00	0,00	0,00
656	Charges financières	0,00	0,00	0,00	0,00	0,00
66	Charges exceptionnelles	0,00	0,00	0,00	0,00	0,00
67	Dot. aux amortissements et provisions	0,00	0,00	0,00	0,00	0,00
68	Restes à réaliser – reports	0,00	0,00	0,00	0,00	0,00
	RECETTES (2)					
	Recettes de l'exercice	45 000,00	91 000,00	1 856 900,00	0,00	1 992 900,00
	Atténuations de charges	45 000,00	91 000,00	1 856 900,00	0,00	1 992 900,00
013	Opérai* ordre transfert entre sections	0,00	0,00	0,00	0,00	0,00
042	Opérai* ordre intérieur de la section	0,00	0,00	0,00	0,00	0,00
043	Produits des services, du domaine, vente	45 000,00	51 000,00	1 322 000,00	0,00	1 418 000,00
70	Impôts et taxes	0,00	0,00	0,00	0,00	0,00
73	Dotations et participations	0,00	40 000,00	533 600,00	0,00	573 600,00
74	Autres produits de gestion courante	0,00	0,00	1 300,00	0,00	1 300,00
75	Produits financiers	0,00	0,00	0,00	0,00	0,00
76	Produits exceptionnels	0,00	0,00	0,00	0,00	0,00
77	Reprise sur amortissements et provisions	0,00	0,00	0,00	0,00	0,00
78	Restes à réaliser – reports	0,00	0,00	0,00	0,00	0,00
	SOLDE (2)	-1 367 811,00	-2 103 114,00	-4 519 036,00	0,00	-7 989 961,00

VILLE DE MEAUX - VILLE : BUDGET PRINCIPAL - BP - 2022

(1)	Libellé	Sous-fonction 41					Sous-fonction 42			
		411 Salles de sport, gymnases	412 Stades	413 Piscines	414 Autres équipements sportifs ou de loisir	415 Manifestations sportives	421 Centres de loisirs	422 Autres activités pour les jeunes	423 Colonies de vacances	
	DEPENSES (2)									
	Dépenses de l'exercice	1 330 278,00	232 097,00	54 286,00	283 711,00	293 742,00	3 475 600,00	2 893 001,00	1 335,00	
	Charges à caractère général	1 330 278,00	232 097,00	54 286,00	283 711,00	293 742,00	3 475 600,00	2 893 001,00	1 335,00	
011	Charges de personnel, frais assimilés	412 798,00	165 527,00	54 286,00	155 921,00	222 462,00	473 168,00	638 934,00	1 335,00	
012	Aténuations de produits	917 480,00	66 570,00	0,00	128 690,00	67 280,00	3 001 410,00	2 258 660,00	0,00	
014	Dépenses imprévues	0,00	0,00	0,00	0,00	0,00	0,00	0,00	0,00	
022	Virement à la section d'investissement	0,00	0,00	0,00	0,00	0,00	0,00	0,00	0,00	
023	Opérat° ordre transfert entre sections	0,00	0,00	0,00	0,00	0,00	0,00	0,00	0,00	
042	Opérat° ordre intérieur de la section	0,00	0,00	0,00	0,00	0,00	0,00	0,00	0,00	
65	Autres charges de gestion courante	0,00	0,00	0,00	1 100,00	4 000,00	1 022,00	1 407,00	0,00	
656	Frais fonctionnement des groupes d'élus	0,00	0,00	0,00	0,00	0,00	0,00	0,00	0,00	
66	Charges financières	0,00	0,00	0,00	0,00	0,00	0,00	0,00	0,00	
67	Charges exceptionnelles	0,00	0,00	0,00	0,00	0,00	0,00	0,00	0,00	
68	Dot. aux amortissements et provisions	0,00	0,00	0,00	0,00	0,00	0,00	0,00	0,00	
	Restes à réaliser – reports	0,00	0,00	0,00	0,00	0,00	0,00	0,00	0,00	
	RECETTES (2)									
	Recettes de l'exercice	43 000,00	0,00	0,00	0,00	48 000,00	1 733 000,00	123 900,00	0,00	
	Atténuations de charges	43 000,00	0,00	0,00	0,00	48 000,00	1 733 000,00	123 900,00	0,00	
013	Opérat° ordre transfert entre sections	0,00	0,00	0,00	0,00	0,00	0,00	0,00	0,00	
042	Opérat° ordre intérieur de la section	0,00	0,00	0,00	0,00	0,00	0,00	0,00	0,00	
043	Produits des services: du domaine, vente	3 000,00	0,00	0,00	0,00	48 000,00	1 233 000,00	89 000,00	0,00	
70	Impôts et taxes	40 000,00	0,00	0,00	0,00	0,00	500 000,00	33 600,00	0,00	
73	Dotations et participations	0,00	0,00	0,00	0,00	0,00	0,00	1 300,00	0,00	
74	Produits financiers	0,00	0,00	0,00	0,00	0,00	0,00	0,00	0,00	
75	Produits exceptionnels	0,00	0,00	0,00	0,00	0,00	0,00	0,00	0,00	
76	Reprise sur amortissements et provisions	0,00	0,00	0,00	0,00	0,00	0,00	0,00	0,00	
77	Restes à réaliser – reports	0,00	0,00	0,00	0,00	0,00	0,00	0,00	0,00	
78	SOLDE (2)	-1 287 278,00	-232 097,00	-54 286,00	-283 711,00	-245 742,00	-1 742 600,00	-2 775 101,00	-1 335,00	

(1) Pour le croisement par nature, le détail est fait selon le niveau de vote choisi par l'assemblée délibérante (chapitre, article ou article spécialisé).

(2) Le solde correspond à la différence entre les recettes et les dépenses. Les dépenses et les recettes correspondent à la somme des dépenses et des recettes correspondantes (lignes budgétaires 001 et 002). Les lignes reports 001 et 002 apparaissent à la colonne 01-Non ventilables.

IV – ANNEXES

ELEMENTS DU BILAN

PRESENTATION CROISEE PAR FONCTION – DETAIL FONCTIONNEMENT

IV

A1.1

FONCTION 5 – Interventions sociales et santé

(1)	Libellé	51 Santé	52 Interventions sociales	53 Plan de relance (crise sanitaire)	Total
	DEPENSES (2)				
	Dépenses de l'exercice	230 191,00	1 534 733,00	0,00	1 764 924,00
011	Charges à caractère général	230 191,00	1 534 733,00	0,00	1 764 924,00
012	Charges de personnel, frais assimilés	75 730,00	130 267,00	0,00	205 997,00
014	Atténuations de produits	123 390,00	943 690,00	0,00	1 067 080,00
022	Dépenses imprévues	0,00	0,00	0,00	0,00
023	Virement à la section d'investissement	0,00	0,00	0,00	0,00
042	Opérat° ordre transfert entre sections	0,00	0,00	0,00	0,00
043	Opérat° ordre intérieur de la section	0,00	0,00	0,00	0,00
65	Autres charges de gestion courante	31 071,00	423 776,00	0,00	454 847,00
656	Frais fonctionnement des groupes d'élus	0,00	0,00	0,00	0,00
66	Charges financières	0,00	0,00	0,00	0,00
67	Charges exceptionnelles	0,00	37 000,00	0,00	37 000,00
68	Dot. aux amortissements et provisions	0,00	0,00	0,00	0,00
	Restes à réaliser – reports	0,00	0,00	0,00	0,00
	RECETTES (2)				
	Recettes de l'exercice	70 000,00	223 000,00	0,00	293 000,00
013	Atténuations de charges	70 000,00	223 000,00	0,00	293 000,00
042	Opérat° ordre transfert entre sections	0,00	0,00	0,00	0,00
043	Opérat° ordre intérieur de la section	0,00	0,00	0,00	0,00
70	Produits des services, du domaine, vente	0,00	175 000,00	0,00	175 000,00
73	Impôts et taxes	0,00	0,00	0,00	0,00
74	Dotations et participations	70 000,00	48 000,00	0,00	118 000,00
75	Autres produits de gestion courante	0,00	0,00	0,00	0,00
76	Produits financiers	0,00	0,00	0,00	0,00
77	Produits exceptionnels	0,00	0,00	0,00	0,00
78	Reprise sur amortissements et provisions	0,00	0,00	0,00	0,00
	Restes à réaliser – reports	0,00	0,00	0,00	0,00
	SOLDE (2)				
		-160 191,00	-1 311 733,00	0,00	-1 471 924,00

VILLE DE MEAUX - VILLE : BUDGET PRINCIPAL - BP - 2022

(1)	Libellé	Sous-fonction 51				Sous-fonction 52			
		510 Services communs	511 Dispensaires, autres établissements sanitaires	512 Actions de prévention sanitaire	520 Services communs	521 Services à caractère social handicapés	522 Act° pour l'enfance et l'adolescence	523 Act° pour personnes en difficulté	524 Autres services
	DEPENSES (2)								
	Dépenses de l'exercice	31 071,00	50 000,00	149 120,00	1 340 087,00	46 631,00	0,00	142 598,00	5 417,00
011	Charges à caractère général	31 071,00	50 000,00	149 120,00	1 340 087,00	46 631,00	0,00	142 598,00	5 417,00
012	Charges de personnel, frais assimilés	0,00	50 000,00	25 730,00	97 127,00	33 140,00	0,00	0,00	0,00
014	Atténuations de produits	0,00	0,00	0,00	844 960,00	0,00	0,00	98 730,00	0,00
022	Dépenses imprévues	0,00	0,00	0,00	0,00	0,00	0,00	0,00	0,00
023	Virement à la section d'investissement	0,00	0,00	0,00	0,00	0,00	0,00	0,00	0,00
042	Opérat° ordre transfert entre sections	0,00	0,00	0,00	0,00	0,00	0,00	0,00	0,00
043	Opérat° ordre intérieur de la section	0,00	0,00	0,00	0,00	0,00	0,00	0,00	0,00
65	Autres charges de gestion courante	31 071,00	0,00	0,00	361 000,00	13 491,00	0,00	43 868,00	5 417,00
656	Frais fonctionnement des groupes d'élus	0,00	0,00	0,00	0,00	0,00	0,00	0,00	0,00
66	Charges financières	0,00	0,00	0,00	0,00	0,00	0,00	0,00	0,00
67	Charges exceptionnelles	0,00	0,00	0,00	37 000,00	0,00	0,00	0,00	0,00
68	Dot. aux amortissements et provisions	0,00	0,00	0,00	0,00	0,00	0,00	0,00	0,00
	Restes à réaliser – reports	0,00	0,00	0,00	0,00	0,00	0,00	0,00	0,00
	RECETES (2)								
	Recettes de l'exercice	0,00	50 000,00	20 000,00	193 000,00	30 000,00	0,00	0,00	0,00
013	Atténuations de charges	0,00	0,00	0,00	0,00	0,00	0,00	0,00	0,00
042	Opérat° ordre transfert entre sections	0,00	0,00	0,00	0,00	0,00	0,00	0,00	0,00
043	Opérat° ordre intérieur de la section	0,00	0,00	0,00	0,00	0,00	0,00	0,00	0,00
70	Produits des services, du domaine, vente	0,00	0,00	0,00	175 000,00	0,00	0,00	0,00	0,00
73	Impôts et taxes	0,00	0,00	0,00	0,00	0,00	0,00	0,00	0,00
74	Dotations et participations	0,00	50 000,00	20 000,00	18 000,00	30 000,00	0,00	0,00	0,00
75	Autres produits de gestion courante	0,00	0,00	0,00	0,00	0,00	0,00	0,00	0,00
76	Produits financiers	0,00	0,00	0,00	0,00	0,00	0,00	0,00	0,00
77	Produits exceptionnels	0,00	0,00	0,00	0,00	0,00	0,00	0,00	0,00
78	Reprise sur amortissements et provisions	0,00	0,00	0,00	0,00	0,00	0,00	0,00	0,00
	Restes à réaliser – reports	-31 071,00	0,00	-129 120,00	-1 147 087,00	-16 631,00	0,00	-142 598,00	-5 417,00
	SOLDE (2)								

(1) Pour le croisement par nature, le détail est fait selon le niveau de vote choisi par l'assemblée délibérante (chapitre, article ou article spécialisé).

(2) Le solde correspond à la différence entre les recettes et les dépenses. Les dépenses et les recettes correspondent à la somme des dépenses et des recettes de l'exercice ainsi que des restes à réaliser et des reports (lignes budgétaires 001 et 002). Les lignes reports 001 et 002 apparaissent à la colonne 01-Non ventilables.

IV – ANNEXES

IV

ELEMENTS DU BILAN
PRESENTATION CROISEE PAR FONCTION – DETAIL FONCTIONNEMENT

A1.1

FONCTION 6 – Famille

(1)	Libellé	60 Services communs	61 Services en faveur des personnes âgées	62 Actions en faveur de la maternité	63 Aides à la famille	64 Crèches et garderies	65 Plan de relance (crise sanitaire)	Total
	DEPENSES (2)							
	Dépenses de l'exercice	1 972 400,00	1 419 956,00	0,00	13 760,00	7 216 342,00	0,00	10 622 458,00
011	Charges à caractère général	288 370,00	715 629,00	0,00	13 760,00	7 216 342,00	0,00	10 622 458,00
012	Charges de personnel, frais assimilés	1 684 030,00	605 860,00	0,00	0,00	508 372,00	0,00	1 512 371,00
014	Atténuations de produits	0,00	0,00	0,00	0,00	6 707 970,00	0,00	8 997 860,00
022	Dépenses imprévues	0,00	0,00	0,00	0,00	0,00	0,00	0,00
023	Virement à la section d'investissement	0,00	0,00	0,00	0,00	0,00	0,00	0,00
042	Opéraf ^o ordre transfert entre sections	0,00	0,00	0,00	0,00	0,00	0,00	0,00
043	Opéraf ^o ordre intérieur de la section	0,00	0,00	0,00	0,00	0,00	0,00	0,00
65	Autres charges de gestion courante	0,00	5 067,00	0,00	13 760,00	0,00	0,00	18 827,00
656	Frais fonctionnement des groupes d'élus	0,00	0,00	0,00	0,00	0,00	0,00	0,00
66	Charges financières	0,00	0,00	0,00	0,00	0,00	0,00	0,00
67	Charges exceptionnelles	0,00	93 400,00	0,00	0,00	0,00	0,00	93 400,00
68	Dot. aux amortissements et provisions	0,00	0,00	0,00	0,00	0,00	0,00	0,00
	Restes à réaliser – reports	0,00	0,00	0,00	0,00	0,00	0,00	0,00
	RECETTES (2)							
	Recettes de l'exercice	497 176,00	529 300,00	0,00	0,00	4 050 150,00	0,00	5 076 626,00
013	Atténuations de charges	0,00	529 300,00	0,00	0,00	4 050 150,00	0,00	5 076 626,00
042	Opéraf ^o ordre transfert entre sections	0,00	0,00	0,00	0,00	0,00	0,00	0,00
043	Opéraf ^o ordre intérieur de la section	0,00	0,00	0,00	0,00	0,00	0,00	0,00
70	Produits des services, du domaine, vente	57 000,00	527 000,00	0,00	0,00	897 000,00	0,00	1 481 000,00
73	Impôts et taxes	0,00	0,00	0,00	0,00	0,00	0,00	0,00
74	Dotations et participations	440 176,00	2 300,00	0,00	0,00	3 153 150,00	0,00	3 595 626,00
75	Autres produits de gestion courante	0,00	0,00	0,00	0,00	0,00	0,00	0,00
76	Produits financiers	0,00	0,00	0,00	0,00	0,00	0,00	0,00
77	Produits exceptionnels	0,00	0,00	0,00	0,00	0,00	0,00	0,00
78	Reprise sur amortissements et provisions	0,00	0,00	0,00	0,00	0,00	0,00	0,00
	Restes à réaliser – reports	0,00	0,00	0,00	0,00	0,00	0,00	0,00
	SOLDE (2)							
		-1 475 224,00	-890 656,00	0,00	-13 760,00	-3 166 192,00	0,00	-5 545 832,00

(1) Pour le croisement par nature, le détail est fait selon le niveau de vote choisi par l'assemblée délibérante (chapitre, article ou article spécialisé).

VILLE DE MEAUX - VILLE : BUDGET PRINCIPAL - BP - 2022

(2) Le solde correspond à la différence entre les recettes et les dépenses. Les dépenses et les recettes correspondent à la somme des dépenses et des recettes de l'exercice ainsi qu'à des restes à réaliser et des reports (lignes budgétaires 001 et 002). Les lignes reports 001 et 002 apparaissent à la colonne 01-Non ventilables.

Accusé de réception en préfecture
077-217702844-20211217-21120502-DE
Date de télétransmission : 27/12/2021
Date de réception préfecture : 27/12/2021

IV – ANNEXES

ELEMENTS DU BILAN

PRESENTATION CROISEE PAR FONCTION – DETAIL FONCTIONNEMENT

IV

A1.1

FONCTION 7 – Logement

(1)	Libellé	70 Services communs	71 Parc privé de la ville	72 Aide au secteur locatif	73 Aides à l'accession à la propriété	74 Plan de relance (crise sanitaire)	Total
	DEPENSES (2)	17 000,00	0,00	0,00	0,00	0,00	17 000,00
	Dépenses de l'exercice	17 000,00	0,00	0,00	0,00	0,00	17 000,00
011	Charges à caractère général	0,00	0,00	0,00	0,00	0,00	0,00
012	Charges de personnel, frais assimilés	0,00	0,00	0,00	0,00	0,00	0,00
014	Atténuations de produits	0,00	0,00	0,00	0,00	0,00	0,00
022	Dépenses imprévues	0,00	0,00	0,00	0,00	0,00	0,00
023	Virement à la section d'investissement	0,00	0,00	0,00	0,00	0,00	0,00
042	Opérat° ordre transfert entre sections	0,00	0,00	0,00	0,00	0,00	0,00
043	Opérat° ordre intérieur de la section	0,00	0,00	0,00	0,00	0,00	0,00
65	Autres charges de gestion courante	17 000,00	0,00	0,00	0,00	0,00	17 000,00
656	Frais fonctionnement des groupes d'élus	0,00	0,00	0,00	0,00	0,00	0,00
66	Charges financières	0,00	0,00	0,00	0,00	0,00	0,00
67	Charges exceptionnelles	0,00	0,00	0,00	0,00	0,00	0,00
68	Dot. aux amortissements et provisions	0,00	0,00	0,00	0,00	0,00	0,00
	Restes à réaliser – reports	0,00	0,00	0,00	0,00	0,00	0,00
	RECETTES (2)	301 500,00	0,00	0,00	0,00	0,00	301 500,00
	Recettes de l'exercice	301 500,00	0,00	0,00	0,00	0,00	301 500,00
013	Atténuations de charges	0,00	0,00	0,00	0,00	0,00	0,00
042	Opérat° ordre transfert entre sections	0,00	0,00	0,00	0,00	0,00	0,00
043	Opérat° ordre intérieur de la section	0,00	0,00	0,00	0,00	0,00	0,00
70	Produits des services, du domaine, vente	301 500,00	0,00	0,00	0,00	0,00	301 500,00
73	Impôts et taxes	0,00	0,00	0,00	0,00	0,00	0,00
74	Dotations et participations	0,00	0,00	0,00	0,00	0,00	0,00
75	Autres produits de gestion courante	0,00	0,00	0,00	0,00	0,00	0,00
76	Produits financiers	0,00	0,00	0,00	0,00	0,00	0,00
77	Produits exceptionnels	0,00	0,00	0,00	0,00	0,00	0,00
78	Reprise sur amortissements et provisions	0,00	0,00	0,00	0,00	0,00	0,00
	Restes à réaliser – reports	0,00	0,00	0,00	0,00	0,00	0,00
	SOLDE (2)	284 500,00	0,00	0,00	0,00	0,00	284 500,00

(1) Pour le croisement par nature, le détail est fait selon le niveau de vote choisi par l'assemblée délibérante (chapitre, article ou article spécialisé).

(2) Le solde correspond à la différence entre les recettes et les dépenses. Les dépenses et les recettes correspondent à la somme des dépenses et des recettes de l'exercice ainsi que des restes à réaliser et des reports (lignes budgétaires 001 et 002). Les lignes reports 001 et 002 apparaissent à la colonne 01-Non ventilables.

IV – ANNEXES		IV
ELEMENTS DU BILAN		
PRESENTATION CROISEE PAR FONCTION – DETAIL FONCTIONNEMENT		A1.1

FONCTION 8 – Aménagement et services urbains, environnement

(1)	Libellé	81 Services urbains	82 Aménagement urbain	83 Environnement	84 Plan de relance (crise sanitaire)	Total
	DEPENSES (2)					
	Dépenses de l'exercice	2 889 197,00	6 350 697,00	5 468,00	0,00	9 245 362,00
	Charges à caractère général	2 889 197,00	6 350 697,00	5 468,00	0,00	9 245 362,00
011	Charges de personnel, frais assimilés	1 171 277,00	2 375 349,00	0,00	0,00	3 546 626,00
012	Atteñuatiens de produits	1 717 920,00	3 974 530,00	0,00	0,00	5 692 450,00
014	Dépenses imprévues	0,00	0,00	0,00	0,00	0,00
022	Virement à la section d'investissement	0,00	0,00	0,00	0,00	0,00
023	Opérat* ordre transfert entre sections	0,00	0,00	0,00	0,00	0,00
042	Opérat* ordre intérieur de la section	0,00	0,00	0,00	0,00	0,00
043	Autres charges de gestion courante	0,00	818,00	5 468,00	0,00	6 286,00
65	Frais fonctionnement des groupes d'élus	0,00	0,00	0,00	0,00	0,00
66	Charges financières	0,00	0,00	0,00	0,00	0,00
67	Charges exceptionnelles	0,00	0,00	0,00	0,00	0,00
68	Dot. aux amortissements et provisions	0,00	0,00	0,00	0,00	0,00
	Restes à réaliser – reports	0,00	0,00	0,00	0,00	0,00
	RECETTES (2)					
	Recettes de l'exercice	98 000,00	1 542 142,00	0,00	0,00	1 640 142,00
	Atténuations de charges	98 000,00	1 542 142,00	0,00	0,00	1 640 142,00
013	Opérat* ordre transfert entre sections	0,00	0,00	0,00	0,00	0,00
042	Opérat* ordre intérieur de la section	0,00	0,00	0,00	0,00	0,00
043	Produits des services, du domaine, vente	98 000,00	1 310 142,00	0,00	0,00	1 408 142,00
70	Impôts et taxes	0,00	190 000,00	0,00	0,00	190 000,00
73	Dotations et participations	0,00	0,00	0,00	0,00	0,00
74	Autres produits de gestion courante	0,00	42 000,00	0,00	0,00	42 000,00
75	Produits financiers	0,00	0,00	0,00	0,00	0,00
76	Produits exceptionnels	0,00	0,00	0,00	0,00	0,00
77	Reprise sur amortissements et provisions	0,00	0,00	0,00	0,00	0,00
78	Restes à réaliser – reports	0,00	0,00	0,00	0,00	0,00
	SOLDE (2)	-2 791 197,00	-4 808 555,00	-5 468,00	0,00	-7 605 220,00

(1)	Libellé	810 Services communs	811 Eau et assainissement	812 Collecte et traitement ordures ménagères	813 Propreté urbaine	814 Eclairage public	815 Transports urbains	816 Autres réseaux et services divers
	DEPENSES (2)							
	Services communs	0,00	0,00	0,00	2 024 197,00	865 000,00	0,00	0,00
	Sous-fonction 81							
	Propreté urbaine				2 024 197,00			
	Eclairage public					865 000,00		
	Transports urbains						0,00	
	Autres réseaux et services divers							0,00

VILLE DE MEAUX - VILLE : BUDGET PRINCIPAL - BP - 2022

Accusé de réception en préfecture
077-217702844-20211217-21120502-DE
Date de télétransmission : 27/12/2021
Date de réception préfecture : 27/12/2021

(1)	Libellé	Sous-fonction 81							
		810 Services communs	811 Eau et assainissement	812 Collecte et traitement ordures ménagères	813 Propreté urbaine	814 Eclairage public	815 Transports urbains	816 Autres réseaux et services divers	
	Dépenses de l'exercice	0,00	0,00	0,00	2 024 197,00	865 000,00	0,00	0,00	0,00
011	Charges à caractère général	0,00	0,00	0,00	306 277,00	865 000,00	0,00	0,00	0,00
012	Charges de personnel, frais assimilés	0,00	0,00	0,00	1 717 920,00	0,00	0,00	0,00	0,00
014	Atténuations de produits	0,00	0,00	0,00	0,00	0,00	0,00	0,00	0,00
022	Dépenses imbrévues	0,00	0,00	0,00	0,00	0,00	0,00	0,00	0,00
023	Virement à la section d'investissement	0,00	0,00	0,00	0,00	0,00	0,00	0,00	0,00
042	Opérat° ordre transfert entre sections	0,00	0,00	0,00	0,00	0,00	0,00	0,00	0,00
043	Opérat° ordre intérieur de la section	0,00	0,00	0,00	0,00	0,00	0,00	0,00	0,00
65	Autres charges de gestion courante	0,00	0,00	0,00	0,00	0,00	0,00	0,00	0,00
656	Frais fonctionnement des groupes d'étus	0,00	0,00	0,00	0,00	0,00	0,00	0,00	0,00
66	Charges financières	0,00	0,00	0,00	0,00	0,00	0,00	0,00	0,00
67	Charges exceptionnelles	0,00	0,00	0,00	0,00	0,00	0,00	0,00	0,00
68	Dot. aux amortissements et provisions	0,00	0,00	0,00	0,00	0,00	0,00	0,00	0,00
	Restes à réaliser – reports	0,00	0,00	0,00	0,00	0,00	0,00	0,00	0,00
	RECETTES (2)	0,00	0,00	0,00	5 000,00	93 000,00	0,00	0,00	0,00
	Recettes de l'exercice	0,00	0,00	0,00	5 000,00	93 000,00	0,00	0,00	0,00
013	Atténuations de charges	0,00	0,00	0,00	0,00	0,00	0,00	0,00	0,00
042	Opérat° ordre transfert entre sections	0,00	0,00	0,00	0,00	0,00	0,00	0,00	0,00
043	Opérat° ordre intérieur de la section	0,00	0,00	0,00	0,00	0,00	0,00	0,00	0,00
70	Produits des services, du domaine, vente	0,00	0,00	0,00	5 000,00	93 000,00	0,00	0,00	0,00
73	Impôts et taxes	0,00	0,00	0,00	0,00	0,00	0,00	0,00	0,00
74	Dotations et participations	0,00	0,00	0,00	0,00	0,00	0,00	0,00	0,00
75	Autres produits de gestion courante	0,00	0,00	0,00	0,00	0,00	0,00	0,00	0,00
76	Produits financiers	0,00	0,00	0,00	0,00	0,00	0,00	0,00	0,00
77	Produits exceptionnels	0,00	0,00	0,00	0,00	0,00	0,00	0,00	0,00
78	Reprise sur amortissements et provisions	0,00	0,00	0,00	0,00	0,00	0,00	0,00	0,00
	Restes à réaliser – reports	0,00	0,00	0,00	-2 019 197,00	-772 000,00	0,00	0,00	0,00
	SOLDE (2)	0,00	0,00	0,00	-2 019 197,00	-772 000,00	0,00	0,00	0,00

IV – ANNEXES

ELEMENTS DU BILAN

PRESENTATION CROISEE PAR FONCTION – DETAIL FONCTIONNEMENT

IV

A1.1

FONCTION 9 – Action économique

(1)	Libellé	90 Interventions économiques	91 Foiries et marchés	92 Aides à l'agriculture et aux industries	93 Aides à l'énergie, indus. manufact., BTP	94 Aides commerce et services marchands	95 Aides au tourisme	96 Aides aux services publics	97 Plan de relance (crise sanitaire)	Total
	DEPENSES (2)									
	Dépenses de l'exercice	0,00	0,00	0,00	0,00	432 687,00	10 200,00	0,00	0,00	442 887,00
011	Charges à caractère général	0,00	0,00	0,00	0,00	432 687,00	10 200,00	0,00	0,00	442 887,00
012	Charges de personnel, frais assimilés	0,00	0,00	0,00	0,00	86 219,00	9 000,00	0,00	0,00	95 219,00
014	Atténuations de produits	0,00	0,00	0,00	0,00	0,00	0,00	0,00	0,00	0,00
022	Dépenses imprévues	0,00	0,00	0,00	0,00	0,00	0,00	0,00	0,00	0,00
023	Virement à la section d'investissement	0,00	0,00	0,00	0,00	0,00	0,00	0,00	0,00	0,00
042	Opérat° ordre transfert entre sections	0,00	0,00	0,00	0,00	0,00	0,00	0,00	0,00	0,00
043	Opérat° ordre intérieur de la section	0,00	0,00	0,00	0,00	0,00	0,00	0,00	0,00	0,00
65	Autres charges de gestion courante	0,00	0,00	0,00	0,00	5 588,00	1 200,00	0,00	0,00	6 788,00
656	Frais fonctionnement des groupes d'élus	0,00	0,00	0,00	0,00	0,00	0,00	0,00	0,00	0,00
66	Charges financières	0,00	0,00	0,00	0,00	0,00	0,00	0,00	0,00	0,00
67	Charges exceptionnelles	0,00	0,00	0,00	0,00	0,00	0,00	0,00	0,00	0,00
68	Dot. aux amortissements et provisions	0,00	0,00	0,00	0,00	0,00	0,00	0,00	0,00	0,00
	Restes à réaliser – reports	0,00	0,00	0,00	0,00	0,00	0,00	0,00	0,00	0,00
	RECETTES (2)									
	Recettes de l'exercice	0,00	0,00	0,00	0,00	382 464,00	0,00	0,00	0,00	382 464,00
013	Atténuations de charges	0,00	0,00	0,00	0,00	382 464,00	0,00	0,00	0,00	382 464,00
042	Opérat° ordre transfert entre sections	0,00	0,00	0,00	0,00	0,00	0,00	0,00	0,00	0,00
043	Opérat° ordre intérieur de la section	0,00	0,00	0,00	0,00	0,00	0,00	0,00	0,00	0,00
70	Produits des services, du domaine, vente	0,00	0,00	0,00	0,00	304 964,00	0,00	0,00	0,00	304 964,00
73	Impôts et taxes	0,00	0,00	0,00	0,00	0,00	0,00	0,00	0,00	0,00
74	Dotations et participations	0,00	0,00	0,00	0,00	0,00	0,00	0,00	0,00	0,00

VILLE DE MEAUX - VILLE : BUDGET PRINCIPAL - BP - 2022

Accusé de réception en préfecture
077-217702844-20211217-21120502-DE
Date de télétransmission : 27/12/2021
Date de réception préfecture : 27/12/2021

(1)	Libellé	90 Interventions économiques	91 Foirs et marchés	92 Aides à l'agriculture et aux industries	93 Aides à l'énergie, indus. manufact., BTP	94 Aides commerce et services marchands	95 Aides au tourisme	96 Aides aux services publics	97 Plan de relance (crise sanitaire)	Total
75	Autres produits de gestion courante	0,00	0,00	0,00	0,00	77 500,00	0,00	0,00	0,00	77 500,00
76	Produits financiers	0,00	0,00	0,00	0,00	0,00	0,00	0,00	0,00	0,00
77	Produits exceptionnels	0,00	0,00	0,00	0,00	0,00	0,00	0,00	0,00	0,00
78	Reprise sur amortissements et provisions	0,00	0,00	0,00	0,00	0,00	0,00	0,00	0,00	0,00
	Restes à réaliser – reports	0,00	0,00	0,00	0,00	0,00	0,00	0,00	0,00	0,00
	SOLDE (2)	0,00	0,00	0,00	0,00	-50 223,00	-10 200,00	0,00	0,00	-60 423,00

(1) Pour le croisement par nature, le détail est fait selon le niveau de vote choisi par l'assemblée délibérante (chapitre, article ou article spécialisé).

(2) Le solde correspond à la différence entre les dépenses et les recettes. Les dépenses et les recettes correspondent à la somme des dépenses et des recettes de l'exercice ainsi que des restes à réaliser et des reports (lignes budgétaires 001 et 002). Les lignes reports 001 et 002 apparaissent à la colonne 01-Non ventilables.

IV – ANNEXES

ELEMENTS DU BILAN

PRESENTATION CROISEE PAR FONCTION – DETAIL INVESTISSEMENT

IV

A1.2

FONCTION 0 – Services généraux des administrations publiques locales

(1)	Libellé	01 Opérations non ventilables	02 Administration générale	03 Justice	04 Coopérat* décentralisée, act. européen.	05 Plan de relance (crise sanitaire)	Total
	DEPENSES (2)						
	Dépenses de l'exercice	6 030 000,00	7 158 568,00	0,00	0,00	0,00	13 188 568,00
010	Stocks	0,00	0,00	0,00	0,00	0,00	0,00
020	Dépenses imprévues	0,00	0,00	0,00	0,00	0,00	0,00
040	Opérat* ordre transfert entre sections	0,00	700 000,00	0,00	0,00	0,00	700 000,00
041	Opérations patrimoniales	350 000,00	0,00	0,00	0,00	0,00	350 000,00
10	Dotations, fonds divers et réserves	50 000,00	0,00	0,00	0,00	0,00	50 000,00
13	Subventions d'investissement	0,00	0,00	0,00	0,00	0,00	0,00
16	Emprunts et dettes assimilées	5 610 000,00	0,00	0,00	0,00	0,00	5 610 000,00
18	Compte de liaison : affectat* (BA,régie)	0,00	0,00	0,00	0,00	0,00	0,00
20	Immobilisations incorporelles	0,00	724 700,00	0,00	0,00	0,00	724 700,00
204	Subventions d'équipement versées	0,00	201 725,00	0,00	0,00	0,00	201 725,00
21	Immobilisations corporelles	0,00	5 362 256,00	0,00	0,00	0,00	5 362 256,00
22	Immobilisations reçues en affectation	0,00	0,00	0,00	0,00	0,00	0,00
23	Immobilisations en cours	0,00	19 887,00	0,00	0,00	0,00	19 887,00
26	Participat* et créances rattachées	0,00	0,00	0,00	0,00	0,00	0,00
27	Autres immobilisations financières	20 000,00	0,00	0,00	0,00	0,00	20 000,00
	Opérations d'équipement	0,00	0,00	0,00	0,00	0,00	0,00
	Opérations pour compte de tiers	0,00	0,00	0,00	0,00	0,00	0,00
45410	DEPENSES ARRETE DE PERILS	0,00	150 000,00	0,00	0,00	0,00	150 000,00
	Restes à réaliser – reports	0,00	150 000,00	0,00	0,00	0,00	150 000,00
	RECETTES (2)						
	Recettes de l'exercice	27 040 334,00	2 291 370,00	0,00	0,00	0,00	29 331 704,00
010	Stocks	0,00	0,00	0,00	0,00	0,00	0,00
021	Virement de la sec* de fonctionnement	7 073 276,51	0,00	0,00	0,00	0,00	7 073 276,51
024	Produits des cessions d'immobilisations	1 811 906,00	0,00	0,00	0,00	0,00	1 811 906,00
040	Opérat* ordre transfert entre sections	2 500 000,00	0,00	0,00	0,00	0,00	2 500 000,00
041	Opérations patrimoniales	350 000,00	0,00	0,00	0,00	0,00	350 000,00
10	Dotations, fonds divers et réserves	3 050 000,00	0,00	0,00	0,00	0,00	3 050 000,00
13	Subventions d'investissement	125 000,00	2 141 370,00	0,00	0,00	0,00	2 266 370,00

VILLE DE MEAUX - VILLE : BUDGET PRINCIPAL - BP - 2022

Accusé de réception en préfecture
077-217702844-20211217-21120502-DE
Date de télétransmission : 27/12/2021
Date de réception préfecture : 27/12/2021

(1)	Libellé	01 Opérations non ventilables	02 Administration générale	03 Justice	04 Coopératif décentralisé, act. européen.	05 Plan de relance (crise sanitaire)	Total
16	Emprunts et dettes assimilées	12 110 151,49	0,00	0,00	0,00	0,00	12 110 151,49
18	Compte de liaison : affectat* (BA,régie)	0,00	0,00	0,00	0,00	0,00	0,00
20	Immobilisations incorporelles	0,00	0,00	0,00	0,00	0,00	0,00
204	Subventions d'équipement versées	0,00	0,00	0,00	0,00	0,00	0,00
21	Immobilisations corporelles	0,00	0,00	0,00	0,00	0,00	0,00
22	Immobilisations reçues en affectation	0,00	0,00	0,00	0,00	0,00	0,00
23	Immobilisations en cours	0,00	0,00	0,00	0,00	0,00	0,00
26	Participat* et créances rattachées	0,00	0,00	0,00	0,00	0,00	0,00
27	Autres immobilisations financières	20 000,00	0,00	0,00	0,00	0,00	20 000,00
Opérations pour compte de tiers		0,00	150 000,00	0,00	0,00	0,00	150 000,00
45420	RECETTES ARRETE DE PERILS	0,00	150 000,00	0,00	0,00	0,00	150 000,00
	Restes à réaliser – reports	0,00	0,00	0,00	0,00	0,00	0,00
	SOLDE (2)	21 010 334,00	-4 867 198,00	0,00	0,00	0,00	16 143 136,00

(1)	Libellé	Sous-fonction 02					Sous-fonction 04		
		020 Administrat* générale collectivité	021 Assemblée locale	022 Administration générale de l'état	023 Information, communication, publicité	024 Fêtes et cérémonies	025 Aides aux assoc. (non classées ailleurs)	026 Cimetières et pompes funébres	041 Subvention globale
	DEPENSES (2)	7 133 568,00	25 000,00	0,00	0,00	0,00	0,00	0,00	0,00
	Dépenses de l'exercice	7 133 568,00	25 000,00	0,00	0,00	0,00	0,00	0,00	0,00
010	Stocks	0,00	0,00	0,00	0,00	0,00	0,00	0,00	0,00
020	Dépenses imprévues	0,00	0,00	0,00	0,00	0,00	0,00	0,00	0,00
040	Opérat* ordre transfert entre sections	700 000,00	0,00	0,00	0,00	0,00	0,00	0,00	0,00
041	Opérations patrimoniales	0,00	0,00	0,00	0,00	0,00	0,00	0,00	0,00
10	Dotations, fonds divers et réserves	0,00	0,00	0,00	0,00	0,00	0,00	0,00	0,00
13	Subventions d'investissement	0,00	0,00	0,00	0,00	0,00	0,00	0,00	0,00
16	Emprunts et dettes assimilées	0,00	0,00	0,00	0,00	0,00	0,00	0,00	0,00
18	Compte de liaison : affectat* (BA,régie)	0,00	0,00	0,00	0,00	0,00	0,00	0,00	0,00
20	Immobilisations incorporelles	724 700,00	0,00	0,00	0,00	0,00	0,00	0,00	0,00
204	Subventions d'équipement versées	201 725,00	0,00	0,00	0,00	0,00	0,00	0,00	0,00
21	Immobilisations corporelles	5 337 256,00	25 000,00	0,00	0,00	0,00	0,00	0,00	0,00

VILLE DE MEAUX - VILLE : BUDGET PRINCIPAL - BP - 2022

Accusé de réception en préfecture
077-217702844-20211217-21120502-DE
Date de télétransmission : 27/12/2021
Date de réception préfecture : 27/12/2021

(1)	Libellé	Sous-fonction 02							Sous-fonction 04		
		020 Administrat° générale collectivité	021 Assemblée locale	022 Administration générale de l'état	023 Information, communication, publicité	024 Fêtes et cérémonies	025 Aides aux assoc. (non classées ailleurs)	026 Cimetières et pompes funébres	041 Subvention globale	048 Autres act° de coopérat° décentralisée	
22	Immobilisations reçues en affectation	0,00	0,00	0,00	0,00	0,00	0,00	0,00	0,00	0,00	
23	Immobilisations en cours	19 887,00	0,00	0,00	0,00	0,00	0,00	0,00	0,00	0,00	
26	Participat° et créances rattachées	0,00	0,00	0,00	0,00	0,00	0,00	0,00	0,00	0,00	
27	Autres immobilisations financières	0,00	0,00	0,00	0,00	0,00	0,00	0,00	0,00	0,00	
	Opérations d'équipement	0,00	0,00	0,00	0,00	0,00	0,00	0,00	0,00	0,00	
	Opérations pour compte de tiers	150 000,00	0,00	0,00	0,00	0,00	0,00	0,00	0,00	0,00	
45410	DEPENSES ARRETEE DE PERILS	150 000,00	0,00	0,00	0,00	0,00	0,00	0,00	0,00	0,00	
	Restes à réaliser - reports	0,00	0,00	0,00	0,00	0,00	0,00	0,00	0,00	0,00	
	RECETTES (2)	2 291 370,00	0,00	0,00	0,00	0,00	0,00	0,00	0,00	0,00	
	Recettes de l'exercice	2 291 370,00	0,00	0,00	0,00	0,00	0,00	0,00	0,00	0,00	
010	Stocks	0,00	0,00	0,00	0,00	0,00	0,00	0,00	0,00	0,00	
021	Virement de la sect° de fonctionnement	0,00	0,00	0,00	0,00	0,00	0,00	0,00	0,00	0,00	
024	Produits des cessions d'immobilisations	0,00	0,00	0,00	0,00	0,00	0,00	0,00	0,00	0,00	
040	Opérat° ordre transfert entre sections	0,00	0,00	0,00	0,00	0,00	0,00	0,00	0,00	0,00	
041	Opérations patrimoniales	0,00	0,00	0,00	0,00	0,00	0,00	0,00	0,00	0,00	
10	Dotations, fonds divers et réserves	0,00	0,00	0,00	0,00	0,00	0,00	0,00	0,00	0,00	
13	Subventions d'investissement	2 141 370,00	0,00	0,00	0,00	0,00	0,00	0,00	0,00	0,00	
16	Emprunts et dettes assimilées	0,00	0,00	0,00	0,00	0,00	0,00	0,00	0,00	0,00	
18	Compte de liaison : affectat° (BA, régie)	0,00	0,00	0,00	0,00	0,00	0,00	0,00	0,00	0,00	
20	Immobilisations incorporelles	0,00	0,00	0,00	0,00	0,00	0,00	0,00	0,00	0,00	
204	Subventions d'équipement versées	0,00	0,00	0,00	0,00	0,00	0,00	0,00	0,00	0,00	
21	Immobilisations corporelles	0,00	0,00	0,00	0,00	0,00	0,00	0,00	0,00	0,00	
22	Immobilisations reçues en affectation	0,00	0,00	0,00	0,00	0,00	0,00	0,00	0,00	0,00	
23	Immobilisations en cours	0,00	0,00	0,00	0,00	0,00	0,00	0,00	0,00	0,00	

VILLE DE MEAUX - VILLE : BUDGET PRINCIPAL - BP - 2022

Accusé de réception en préfecture
077-217702844-20211217-21120502-DE
Date de télétransmission : 27/12/2021
Date de réception préfecture : 27/12/2021

(1)	Libellé	Sous-fonction 02						Sous-fonction 04		
		020 Administrat°générale collectivité	021 Assemblée locale	022 Administration générale de l'état	023 Information, communication, publicité	024 Fêtes et cérémonies	025 Aides aux assoc. (non classées ailleurs)	026 Cimetières et pompes funèbres	041 Subvention globale	048 Autres act° de coopérat° décentralisée
26	Participat° et créances rattachées	0,00	0,00	0,00	0,00	0,00	0,00	0,00	0,00	0,00
27	Autres immobilisations financières	0,00	0,00	0,00	0,00	0,00	0,00	0,00	0,00	0,00
	Opérations pour compte de tiers	150 000,00	0,00	0,00	0,00	0,00	0,00	0,00	0,00	0,00
45420	RECETTES ARRETE DE PERILS	150 000,00	0,00	0,00	0,00	0,00	0,00	0,00	0,00	0,00
	Restes à réaliser – reports	0,00	0,00	0,00	0,00	0,00	0,00	0,00	0,00	0,00
	SOLDE (2)	-4 842 198,00	-25 000,00	0,00	0,00	0,00	0,00	0,00	0,00	0,00

(1) Pour le croisement par nature, le détail est fait selon le niveau de vote choisi par l'assemblée délibérante (chapitre, article ou article spécialisée).

(2) Le solde correspond à la différence entre les recettes et les dépenses. Les dépenses et les recettes correspondent à la somme des dépenses et des recettes de l'exercice ainsi que des restes à réaliser et des reports (lignes budgétaires 001 et 002). Les lignes reports 001 et 002 apparaissent à la colonne 01-Non ventilables.

IV – ANNEXES

ELEMENTS DU BILAN

PRESENTATION CROISEE PAR FONCTION – DETAIL INVESTISSEMENT

IV

A1.2

FONCTION 1 – Sécurité et salubrité publiques

(1)	Libellé	11 Sécurité intérieure	12 Hygiène et salubrité publique	13 Plan de relance (crise sanitaire)	Total
	DEPENSES (2)	728 500,00	0,00	0,00	728 500,00
	Dépenses de l'exercice	728 500,00	0,00	0,00	728 500,00
010	Stocks				0,00
020	Dépenses imprévues	0,00	0,00	0,00	0,00
040	Opérat° ordre transfert entre sections	0,00	0,00	0,00	0,00
041	Opérations patrimoniales	0,00	0,00	0,00	0,00
10	Dotations, fonds divers et réserves	0,00	0,00	0,00	0,00
13	Subventions d'investissement	0,00	0,00	0,00	0,00
16	Emprunts et dettes assimilées	0,00	0,00	0,00	0,00
18	Compte de liaison : affectat° (BA,régie)	0,00	0,00	0,00	0,00
20	Immobilisations incorporelles	0,00	0,00	0,00	0,00
204	Subventions d'équipement versées	0,00	0,00	0,00	0,00
21	Immobilisations corporelles	728 500,00	0,00	0,00	728 500,00
22	Immobilisations reçues en affectation	0,00	0,00	0,00	0,00
23	Immobilisations en cours	0,00	0,00	0,00	0,00
26	Participat° et créances rattachées	0,00	0,00	0,00	0,00
27	Autres immobilisations financières	0,00	0,00	0,00	0,00
	Opérations d'équipement	0,00	0,00	0,00	0,00
	Opérations pour compte de tiers	0,00	0,00	0,00	0,00
	Restes à réaliser – reports	0,00	0,00	0,00	0,00
	RECETTES (2)	275 000,00	0,00	0,00	275 000,00
	Recettes de l'exercice	275 000,00	0,00	0,00	275 000,00
010	Stocks	0,00	0,00	0,00	0,00
021	Virement de la sect° de fonctionnement	0,00	0,00	0,00	0,00
024	Produits des cessions d'immobilisations	0,00	0,00	0,00	0,00
040	Opérat° ordre transfert entre sections	0,00	0,00	0,00	0,00
041	Opérations patrimoniales	0,00	0,00	0,00	0,00
10	Dotations, fonds divers et réserves	0,00	0,00	0,00	0,00
13	Subventions d'investissement	275 000,00	0,00	0,00	275 000,00
16	Emprunts et dettes assimilées	0,00	0,00	0,00	0,00
18	Compte de liaison : affectat° (BA,régie)	0,00	0,00	0,00	0,00

(1)	Libellé	11 Sécurité intérieure	12 Hygiène et salubrité publique	13 Plan de relance (crise sanitaire)	Total
20	Immobilisations incorporelles	0,00	0,00	0,00	0,00
204	Subventions d'équipement versées	0,00	0,00	0,00	0,00
21	Immobilisations corporelles	0,00	0,00	0,00	0,00
22	Immobilisations reçues en affectation	0,00	0,00	0,00	0,00
23	Immobilisations en cours	0,00	0,00	0,00	0,00
26	Participat* et créances rattachées	0,00	0,00	0,00	0,00
27	Autres immobilisations financières	0,00	0,00	0,00	0,00
Opérations pour compte de tiers		0,00	0,00	0,00	0,00
Restes à réaliser – reports		0,00	0,00	0,00	0,00
SOLDE (2)		-453 500,00	0,00	0,00	-453 500,00

(1)	Libellé	Sous-fonction 11				
		110 Services communs	111 Police nationale	112 Police municipale	113 Pompiers, incendies et secours	114 Autres services de protection civile
DEPENSES (2)						
Dépenses de l'exercice						
010	Stocks	0,00	0,00	728 500,00	0,00	0,00
020	Dépenses imprévues	0,00	0,00	728 500,00	0,00	0,00
040	Opérat* ordre transfert entre sections	0,00	0,00	0,00	0,00	0,00
041	Opérations patrimoniales	0,00	0,00	0,00	0,00	0,00
10	Dotations, fonds divers et réserves	0,00	0,00	0,00	0,00	0,00
13	Subventions d'investissement	0,00	0,00	0,00	0,00	0,00
16	Emprunts et dettes assimilées	0,00	0,00	0,00	0,00	0,00
18	Compte de liaison : affectat* (BA,régie)	0,00	0,00	0,00	0,00	0,00
20	Immobilisations incorporelles	0,00	0,00	0,00	0,00	0,00
204	Subventions d'équipement versées	0,00	0,00	0,00	0,00	0,00
21	Immobilisations corporelles	0,00	0,00	728 500,00	0,00	0,00
22	Immobilisations reçues en affectation	0,00	0,00	0,00	0,00	0,00
23	Immobilisations en cours	0,00	0,00	0,00	0,00	0,00
26	Participat* et créances rattachées	0,00	0,00	0,00	0,00	0,00
27	Autres immobilisations financières	0,00	0,00	0,00	0,00	0,00
Opérations d'équipement						
Opérations pour compte de tiers						
Restes à réaliser – reports						
RECETTES (2)		0,00	0,00	275 000,00	0,00	0,00
Recettes de l'exercice						
010	Stocks	0,00	0,00	0,00	0,00	0,00
021	Virement de la sect* de fonctionnement	0,00	0,00	0,00	0,00	0,00

VILLE DE MEAUX - VILLE : BUDGET PRINCIPAL - BP - 2022

Accusé de réception en préfecture
077-217702844-20211217-21120502-DE
Date de télétransmission : 27/12/2021
Date de réception préfecture : 27/12/2021

(1)	Libellé	Sous-fonction 11				114 Autres services de protection civile
		110 Services communs	111 Police nationale	112 Police municipale	113 Pompiers, incendies et secours	
024	Produits des cessions d'immobilisations	0,00	0,00	0,00	0,00	0,00
040	Opérat° ordre transfert entre sections	0,00	0,00	0,00	0,00	0,00
041	Opérations patrimoniales	0,00	0,00	0,00	0,00	0,00
10	Dotations, fonds divers et réserves	0,00	0,00	0,00	0,00	0,00
13	Subventions d'investissement	0,00	0,00	275 000,00	0,00	0,00
16	Emprunts et dettes assimilées	0,00	0,00	0,00	0,00	0,00
18	Compte de liaison : affectat° (BA,régie)	0,00	0,00	0,00	0,00	0,00
20	Immobilisations incorporelles	0,00	0,00	0,00	0,00	0,00
204	Subventions d'équipement versées	0,00	0,00	0,00	0,00	0,00
21	Immobilisations corporelles	0,00	0,00	0,00	0,00	0,00
22	Immobilisations reçues en affectation	0,00	0,00	0,00	0,00	0,00
23	Immobilisations en cours	0,00	0,00	0,00	0,00	0,00
26	Participat° et créances rattachées	0,00	0,00	0,00	0,00	0,00
27	Autres immobilisations financières	0,00	0,00	0,00	0,00	0,00
Opérations pour compte de tiers		0,00	0,00	0,00	0,00	0,00
Restes à réaliser – reports		0,00	0,00	0,00	0,00	0,00
SOLDE (2)		0,00	0,00	-453 500,00	0,00	0,00

(1) Pour le croisement par nature, le détail est fait selon le niveau de vote choisi par l'assemblée délibérante (chapitre, article ou article spécialisé).

(2) Le solde correspond à la différence entre les recettes et les dépenses. Les dépenses et les recettes correspondent à la somme des dépenses et des recettes de l'exercice ainsi que des restes à réaliser et des reports (lignes budgétaires 001 et 002). Les lignes reports 001 et 002 apparaissent à la colonne 01-Non ventilables.

IV – ANNEXES		IV
ELEMENTS DU BILAN		
PRESENTATION CROISEE PAR FONCTION – DETAIL INVESTISSEMENT		A1.2

FONCTION 2 – Enseignement - Formation

(1)	Libellé	20	21	22	23	24	25	26	Total
		Services communs	Enseignement du premier degré	Enseignement du deuxième degré	Enseignement supérieur	Formation continue	Services annexes de l'enseignement	Plan de relance (crise sanitaire)	
	DEPENSES (2)								
	Dépenses de l'exercice	0,00	2 934 464,00	0,00	0,00	0,00	80 600,00	0,00	3 015 064,00
	Stocks	0,00	2 934 464,00	0,00	0,00	0,00	80 600,00	0,00	3 015 064,00
010	Stocks	0,00	0,00	0,00	0,00	0,00	0,00	0,00	0,00
020	Dépenses imprévues	0,00	0,00	0,00	0,00	0,00	0,00	0,00	0,00
040	Opérat° ordre transfert entre sections	0,00	0,00	0,00	0,00	0,00	0,00	0,00	0,00
041	Opérations patrimoniales	0,00	0,00	0,00	0,00	0,00	0,00	0,00	0,00
10	Dotations, fonds divers et réserves	0,00	0,00	0,00	0,00	0,00	0,00	0,00	0,00
13	Subventions d'investissement	0,00	0,00	0,00	0,00	0,00	0,00	0,00	0,00
16	Emprunts et dettes assimilées	0,00	0,00	0,00	0,00	0,00	0,00	0,00	0,00
18	Compte de liaison : affectat° (BA,régie)	0,00	0,00	0,00	0,00	0,00	0,00	0,00	0,00
20	Immobilisations incorporelles	0,00	20 000,00	0,00	0,00	0,00	0,00	0,00	20 000,00
204	Subventions d'équipement versées	0,00	0,00	0,00	0,00	0,00	0,00	0,00	0,00
21	Immobilisations corporelles	0,00	766 250,00	0,00	0,00	0,00	80 600,00	0,00	846 850,00
22	Immobilisations reçues en affectation	0,00	0,00	0,00	0,00	0,00	0,00	0,00	0,00
23	Immobilisations en cours	0,00	2 148 214,00	0,00	0,00	0,00	0,00	0,00	2 148 214,00
26	Participat° et créances rattachées	0,00	0,00	0,00	0,00	0,00	0,00	0,00	0,00
27	Autres immobilisations financières	0,00	0,00	0,00	0,00	0,00	0,00	0,00	0,00
	Opérations d'équipement	0,00	0,00	0,00	0,00	0,00	0,00	0,00	0,00
	Opérations pour compte de tiers	0,00	0,00	0,00	0,00	0,00	0,00	0,00	0,00
	Restes à réaliser – reports	0,00	0,00	0,00	0,00	0,00	0,00	0,00	0,00
	RECETTES (2)								
	Recettes de l'exercice	0,00	574 000,00	0,00	0,00	0,00	0,00	0,00	574 000,00
010	Stocks	0,00	0,00	0,00	0,00	0,00	0,00	0,00	0,00

VILLE DE MEAUX - VILLE : BUDGET PRINCIPAL - BP - 2022

(1)	Libellé	20 Services communs	21 Enseignement du premier degré	22 Enseignement du deuxième degré	23 Enseignement supérieur	24 Formation continue	25 Services annexes de l'enseignement	26 Plan de relance (crise sanitaire)	Total
021	Virement de la sect° de fonctionnement	0,00	0,00	0,00	0,00	0,00	0,00	0,00	0,00
024	Produits des cessions d'immobilisations	0,00	0,00	0,00	0,00	0,00	0,00	0,00	0,00
040	Opérat° ordre transfert entre sections	0,00	0,00	0,00	0,00	0,00	0,00	0,00	0,00
041	Opérations patrimoniales	0,00	0,00	0,00	0,00	0,00	0,00	0,00	0,00
10	Dotations, fonds divers et réserves	0,00	0,00	0,00	0,00	0,00	0,00	0,00	0,00
13	Subventions d'investissement	0,00	574 000,00	0,00	0,00	0,00	0,00	0,00	574 000,00
16	Emprunts et dettes assimilées	0,00	0,00	0,00	0,00	0,00	0,00	0,00	0,00
18	Compte de liaison : affectat° (BA,régie)	0,00	0,00	0,00	0,00	0,00	0,00	0,00	0,00
20	Immobilisations incorporelles	0,00	0,00	0,00	0,00	0,00	0,00	0,00	0,00
204	Subventions d'équipement versées	0,00	0,00	0,00	0,00	0,00	0,00	0,00	0,00
21	Immobilisations corporelles	0,00	0,00	0,00	0,00	0,00	0,00	0,00	0,00
22	Immobilisations reçues en affectation	0,00	0,00	0,00	0,00	0,00	0,00	0,00	0,00
23	Immobilisations en cours	0,00	0,00	0,00	0,00	0,00	0,00	0,00	0,00
26	Participat° et créances rattachées	0,00	0,00	0,00	0,00	0,00	0,00	0,00	0,00
27	Autres immobilisations financières	0,00	0,00	0,00	0,00	0,00	0,00	0,00	0,00
	Opérations pour compte de tiers	0,00	0,00	0,00	0,00	0,00	0,00	0,00	0,00
	Restes à réaliser – reports	0,00	0,00	0,00	0,00	0,00	0,00	0,00	0,00
	SOLDE (2)	0,00	-2 360 464,00	0,00	0,00	0,00	-80 600,00	0,00	-2 441 064,00

(1)	Libellé	Sous-fonction 21			Sous-fonction 25				255 Classes de découverte et autres services
		211 Ecoles maternelles	212 Ecoles primaires	213 Classes regroupées	251 Hébergement et restauration scolaire	252 Transports scolaires	253 Sport scolaire	254 Médecine scolaire	
	DEPENSES (2)	0,00	475 000,00	2 459 464,00	80 600,00	0,00	0,00	0,00	0,00
	Dépenses de l'exercice	0,00	475 000,00	2 459 464,00	80 600,00	0,00	0,00	0,00	0,00
010	Stocks	0,00	0,00	0,00	0,00	0,00	0,00	0,00	0,00
020	Dépenses imprévues	0,00	0,00	0,00	0,00	0,00	0,00	0,00	0,00
040	Opérat° ordre transfert entre sections	0,00	0,00	0,00	0,00	0,00	0,00	0,00	0,00
041	Opérations patrimoniales	0,00	0,00	0,00	0,00	0,00	0,00	0,00	0,00

(1)	Libellé	Sous-fonction 21				Sous-fonction 25			
		211 Ecoles maternelles	212 Ecoles primaires	213 Classes regroupées	251 Hébergement et restauration scolaire	252 Transports scolaires	253 Sport scolaire	254 Médecine scolaire	255 Classes de découverte et autres services
10	Dotations, fonds divers et réserves	0,00	0,00	0,00	0,00	0,00	0,00	0,00	0,00
13	Subventions d'investissement	0,00	0,00	0,00	0,00	0,00	0,00	0,00	0,00
16	Emprunts et dettes assimilées	0,00	0,00	0,00	0,00	0,00	0,00	0,00	0,00
18	Compte de liaison : affectat* (BA,régie)	0,00	0,00	0,00	0,00	0,00	0,00	0,00	0,00
20	Immobilisations incorporelles	0,00	0,00	20 000,00	0,00	0,00	0,00	0,00	0,00
204	Subventions d'équipement versées	0,00	0,00	0,00	0,00	0,00	0,00	0,00	0,00
21	Immobilisations corporelles	0,00	0,00	766 250,00	80 600,00	0,00	0,00	0,00	0,00
22	Immobilisations reçues en affectation	0,00	0,00	0,00	0,00	0,00	0,00	0,00	0,00
23	Immobilisations en cours	0,00	475 000,00	1 673 214,00	0,00	0,00	0,00	0,00	0,00
26	Participat* et créances rattachées	0,00	0,00	0,00	0,00	0,00	0,00	0,00	0,00
27	Autres immobilisations financières	0,00	0,00	0,00	0,00	0,00	0,00	0,00	0,00
	Opérations d'équipement	0,00	0,00	0,00	0,00	0,00	0,00	0,00	0,00
	Opérations pour compte de tiers	0,00	0,00	0,00	0,00	0,00	0,00	0,00	0,00
	Restes à réaliser – reports	0,00	0,00	0,00	0,00	0,00	0,00	0,00	0,00
	RECETTES (2)	0,00	0,00	574 000,00	0,00	0,00	0,00	0,00	0,00
	Recettes de l'exercice	0,00	0,00	574 000,00	0,00	0,00	0,00	0,00	0,00
010	Stocks	0,00	0,00	0,00	0,00	0,00	0,00	0,00	0,00
021	Virement de la sect* de fonctionnement	0,00	0,00	0,00	0,00	0,00	0,00	0,00	0,00
024	Produits des cessions d'immobilisations	0,00	0,00	0,00	0,00	0,00	0,00	0,00	0,00
040	Opérat* ordre transfert entre sections	0,00	0,00	0,00	0,00	0,00	0,00	0,00	0,00
041	Opérations patrimoniales	0,00	0,00	0,00	0,00	0,00	0,00	0,00	0,00
10	Dotations, fonds divers et réserves	0,00	0,00	0,00	0,00	0,00	0,00	0,00	0,00
13	Subventions d'investissement	0,00	0,00	574 000,00	0,00	0,00	0,00	0,00	0,00
16	Emprunts et dettes assimilées	0,00	0,00	0,00	0,00	0,00	0,00	0,00	0,00
18	Compte de liaison : affectat* (BA,régie)	0,00	0,00	0,00	0,00	0,00	0,00	0,00	0,00
20	Immobilisations incorporelles	0,00	0,00	0,00	0,00	0,00	0,00	0,00	0,00
204	Subventions d'équipement versées	0,00	0,00	0,00	0,00	0,00	0,00	0,00	0,00
21	Immobilisations corporelles	0,00	0,00	0,00	0,00	0,00	0,00	0,00	0,00
22	Immobilisations reçues en affectation	0,00	0,00	0,00	0,00	0,00	0,00	0,00	0,00
23	Immobilisations en cours	0,00	0,00	0,00	0,00	0,00	0,00	0,00	0,00
26	Participat* et créances rattachées	0,00	0,00	0,00	0,00	0,00	0,00	0,00	0,00
27	Autres immobilisations financières	0,00	0,00	0,00	0,00	0,00	0,00	0,00	0,00
	Opérations pour compte de tiers	0,00	0,00	0,00	0,00	0,00	0,00	0,00	0,00
	Restes à réaliser – reports	0,00	0,00	0,00	0,00	0,00	0,00	0,00	0,00
	SOLDE (2)	0,00	-475 000,00	-1 885 464,00	-80 600,00	0,00	0,00	0,00	0,00

VILLE DE MEAUX - VILLE : BUDGET PRINCIPAL - BP - 2022

(1) Pour le croisement par nature, le détail est fait selon le niveau de vote choisi par l'assemblée délibérante (chapitre, article ou article spécialisé).

(2) Le solde correspond à la différence entre les dépenses et les recettes. Les dépenses et les recettes correspondent à la somme des dépenses et des recettes de l'exercice ainsi que des restes à réaliser et des reports (lignes budgétaires 001 et 002). Les lignes reports 001 et 002 apparaissent à la colonne 01-Non ventilables.

Accusé de réception en préfecture
077-217702844-20211217-21120502-DE
Date de télétransmission : 27/12/2021
Date de réception préfecture : 27/12/2021

IV – ANNEXES

ELEMENTS DU BILAN

PRESENTATION CROISEE PAR FONCTION – DETAIL INVESTISSEMENT

IV

A1.2

FONCTION 3 – Culture

(1)	Libellé	30 Services communs	31 Expression artistique	32 Conservation et diffusion des patrimoines	33 Action culturelle	34 Plan de relance (crise sanitaire)	Total
	DEPENSES (2)						
	Dépenses de l'exercice	400 000,00	50 000,00	133 829,00	0,00	0,00	583 829,00
010	Stocks	400 000,00	50 000,00	133 829,00	0,00	0,00	583 829,00
020	Dépenses imprévues	0,00	0,00	0,00	0,00	0,00	0,00
040	Opérat° ordre transfert entre sections	0,00	0,00	0,00	0,00	0,00	0,00
041	Opérations patrimoniales	0,00	0,00	0,00	0,00	0,00	0,00
10	Dotations, fonds divers et réserves	0,00	0,00	0,00	0,00	0,00	0,00
13	Subventions d'investissement	0,00	0,00	0,00	0,00	0,00	0,00
16	Emprunts et dettes assimilées	0,00	0,00	0,00	0,00	0,00	0,00
18	Compte de liaison : affectat° (BA,régie)	0,00	0,00	0,00	0,00	0,00	0,00
20	Immobilisations incorporelles	0,00	0,00	50 000,00	0,00	0,00	50 000,00
204	Subventions d'équipement versées	0,00	50 000,00	0,00	0,00	0,00	50 000,00
21	Immobilisations corporelles	400 000,00	0,00	83 829,00	0,00	0,00	483 829,00
22	Immobilisations reçues en affectation	0,00	0,00	0,00	0,00	0,00	0,00
23	Immobilisations en cours	0,00	0,00	0,00	0,00	0,00	0,00
26	Participat° et créances rattachées	0,00	0,00	0,00	0,00	0,00	0,00
27	Autres immobilisations financières	0,00	0,00	0,00	0,00	0,00	0,00
	Opérations d'équipement	0,00	0,00	0,00	0,00	0,00	0,00
	Opérations pour compte de tiers	0,00	0,00	0,00	0,00	0,00	0,00
	Restes à réaliser – reports	0,00	0,00	0,00	0,00	0,00	0,00
	RECETTES (2)						
	Recettes de l'exercice	0,00	0,00	0,00	0,00	0,00	0,00
010	Stocks	0,00	0,00	0,00	0,00	0,00	0,00
021	Virement de la sect° de fonctionnement	0,00	0,00	0,00	0,00	0,00	0,00
024	Produits des cessions d'immobilisations	0,00	0,00	0,00	0,00	0,00	0,00
040	Opérat° ordre transfert entre sections	0,00	0,00	0,00	0,00	0,00	0,00
041	Opérations patrimoniales	0,00	0,00	0,00	0,00	0,00	0,00
10	Dotations, fonds divers et réserves	0,00	0,00	0,00	0,00	0,00	0,00
13	Subventions d'investissement	0,00	0,00	0,00	0,00	0,00	0,00
16	Emprunts et dettes assimilées	0,00	0,00	0,00	0,00	0,00	0,00

VILLE DE MEAUX - VILLE : BUDGET PRINCIPAL - BP - 2022

(1)	Libellé	30 Services communs	31 Expression artistique	32 Conservation et diffusion des patrimoines	33 Action culturelle	34 Plan de relance (crise sanitaire)	Total
18	Compte de liaison : affectat* (BA,régie)	0,00	0,00	0,00	0,00	0,00	0,00
20	Immobilisations incorporelles	0,00	0,00	0,00	0,00	0,00	0,00
204	Subventions d'équipement versées	0,00	0,00	0,00	0,00	0,00	0,00
21	Immobilisations corporelles	0,00	0,00	0,00	0,00	0,00	0,00
22	Immobilisations reçues en affectation	0,00	0,00	0,00	0,00	0,00	0,00
23	Immobilisations en cours	0,00	0,00	0,00	0,00	0,00	0,00
26	Participat* et créances rattachées	0,00	0,00	0,00	0,00	0,00	0,00
27	Autres immobilisations financières	0,00	0,00	0,00	0,00	0,00	0,00
Opérations pour compte de tiers		0,00	0,00	0,00	0,00	0,00	0,00
Restes à réaliser – reports							
SOLDE (2)		-400 000,00	-50 000,00	-133 829,00	0,00	0,00	-583 829,00

(1)	Libellé	Sous-fonction 31					Sous-fonction 32				324 Entretien du patrimoine culturel	
		311 Expression musicale, lyrique et choré.	312 Arts plastiques, activités artistiques	313 Théâtres	314 Cinémas et autres salles de spectacles	321 Bibliothèques et médiathèques	322 Musées	323 Archives				
DEPENSES (2)												
Dépenses de l'exercice												
010	Stocks	0,00	0,00	50 000,00	0,00	15 079,00	0,00	118 750,00	0,00	0,00	0,00	0,00
020	Dépenses imprévues	0,00	0,00	50 000,00	0,00	15 079,00	0,00	118 750,00	0,00	0,00	0,00	0,00
040	Opérat* ordre transfert entre sections	0,00	0,00	0,00	0,00	0,00	0,00	0,00	0,00	0,00	0,00	0,00
041	Opérations patrimoniales	0,00	0,00	0,00	0,00	0,00	0,00	0,00	0,00	0,00	0,00	0,00
10	Dotations, fonds divers et réserves	0,00	0,00	0,00	0,00	0,00	0,00	0,00	0,00	0,00	0,00	0,00
13	Subventions d'investissement	0,00	0,00	0,00	0,00	0,00	0,00	0,00	0,00	0,00	0,00	0,00
16	Emprunts et dettes assimilées	0,00	0,00	0,00	0,00	0,00	0,00	0,00	0,00	0,00	0,00	0,00
18	Compte de liaison : affectat* (BA,régie)	0,00	0,00	0,00	0,00	0,00	0,00	0,00	0,00	0,00	0,00	0,00
20	Immobilisations incorporelles	0,00	0,00	0,00	0,00	0,00	0,00	0,00	0,00	0,00	0,00	0,00
204	Subventions d'équipement versées	0,00	0,00	50 000,00	0,00	15 079,00	0,00	68 750,00	0,00	0,00	0,00	0,00
21	Immobilisations corporelles	0,00	0,00	0,00	0,00	0,00	0,00	0,00	0,00	0,00	0,00	0,00
22	Immobilisations reçues en affectation	0,00	0,00	0,00	0,00	0,00	0,00	0,00	0,00	0,00	0,00	0,00
23	Immobilisations en cours	0,00	0,00	0,00	0,00	0,00	0,00	0,00	0,00	0,00	0,00	0,00
26	Participat* et créances rattachées	0,00	0,00	0,00	0,00	0,00	0,00	0,00	0,00	0,00	0,00	0,00
27	Autres immobilisations financières	0,00	0,00	0,00	0,00	0,00	0,00	0,00	0,00	0,00	0,00	0,00
Opérations d'équipement												
Opérations pour compte de tiers												
Restes à réaliser – reports												
RECETTES (2)												
Recettes de l'exercice												
		0,00	0,00	0,00	0,00	0,00	0,00	0,00	0,00	0,00	0,00	0,00

VILLE DE MEAUX - VILLE : BUDGET PRINCIPAL - BP - 2022

Accusé de réception en préfecture
077-217702844-20211217-21120502-DE
Date de télétransmission : 27/12/2021
Date de réception préfecture : 27/12/2021

(1)	Libellé	Sous-fonction 31					Sous-fonction 32					
		311 Expression musicale, lyrique et choré.	312 Arts plastiques, activités artistiques	313 Théâtres	314 Cinémas et autres salles de spectacles	321 Bibliothèques et médiathèques	322 Musées	323 Archives	324 Entretien du patrimoine culturel			
010	Stocks	0,00	0,00	0,00	0,00	0,00	0,00	0,00	0,00	0,00	0,00	0,00
021	Virement de la sect ^e de fonctionnement	0,00	0,00	0,00	0,00	0,00	0,00	0,00	0,00	0,00	0,00	0,00
024	Produits des cessions d'immobilisations	0,00	0,00	0,00	0,00	0,00	0,00	0,00	0,00	0,00	0,00	0,00
040	Opérat ⁿ ordre transfert entre sections	0,00	0,00	0,00	0,00	0,00	0,00	0,00	0,00	0,00	0,00	0,00
041	Opérations patrimoniales	0,00	0,00	0,00	0,00	0,00	0,00	0,00	0,00	0,00	0,00	0,00
10	Dotations, fonds divers et réserves	0,00	0,00	0,00	0,00	0,00	0,00	0,00	0,00	0,00	0,00	0,00
13	Subventions d'investissement	0,00	0,00	0,00	0,00	0,00	0,00	0,00	0,00	0,00	0,00	0,00
16	Emprunts et dettes assimilées	0,00	0,00	0,00	0,00	0,00	0,00	0,00	0,00	0,00	0,00	0,00
18	Compte de liaison : affectat ⁿ (BA,régie)	0,00	0,00	0,00	0,00	0,00	0,00	0,00	0,00	0,00	0,00	0,00
20	Immobilisations incorporelles	0,00	0,00	0,00	0,00	0,00	0,00	0,00	0,00	0,00	0,00	0,00
204	Subventions d'équipement versées	0,00	0,00	0,00	0,00	0,00	0,00	0,00	0,00	0,00	0,00	0,00
21	Immobilisations corporelles	0,00	0,00	0,00	0,00	0,00	0,00	0,00	0,00	0,00	0,00	0,00
22	Immobilisations reçues en affectation	0,00	0,00	0,00	0,00	0,00	0,00	0,00	0,00	0,00	0,00	0,00
23	Immobilisations en cours	0,00	0,00	0,00	0,00	0,00	0,00	0,00	0,00	0,00	0,00	0,00
26	Participat ⁿ et créances rattachées	0,00	0,00	0,00	0,00	0,00	0,00	0,00	0,00	0,00	0,00	0,00
27	Autres immobilisations financières	0,00	0,00	0,00	0,00	0,00	0,00	0,00	0,00	0,00	0,00	0,00
Opérations pour compte de tiers		0,00	0,00	0,00	0,00	0,00	0,00	0,00	0,00	0,00	0,00	0,00
Restes à réaliser – reports		0,00	0,00	-50 000,00	0,00	-15 079,00	-118 750,00	0,00	0,00	0,00	0,00	0,00
SOLDE (2)		0,00	0,00	-50 000,00	0,00	-15 079,00	-118 750,00	0,00	0,00	0,00	0,00	0,00

(1) Pour le croisement par nature, le détail est fait selon le niveau de vote choisi par l'assemblée délibérante (chapitre, article ou article spécialisé).

(2) Le solde correspond à la différence entre les recettes et les dépenses. Les dépenses et les recettes correspondent à la somme des dépenses et des recettes de l'exercice ainsi que des restes à réaliser et des reports (lignes budgétaires 001 et 002). Les lignes reports 001 et 002 apparaissent à la colonne 01-Non ventilables.

IV – ANNEXES

ELEMENTS DU BILAN
PRESENTATION CROISEE PAR FONCTION – DETAIL INVESTISSEMENT

IV

A1.2

FONCTION 4 – Sport et jeunesse

(1)	Libellé	40 Services communs	41 Sports	42 Jeunesse	43 Plan de relance (crise sanitaire)	Total
DEPENSES (2)						
	Dépenses de l'exercice	12 750,00	2 316 000,00	730 750,00	0,00	3 059 500,00
010	Stocks	0,00	0,00	0,00	0,00	0,00
020	Dépenses imprévues	0,00	0,00	0,00	0,00	0,00
040	Opérat° ordre transfert entre sections	0,00	0,00	0,00	0,00	0,00
041	Opérations patrimoniales	0,00	0,00	0,00	0,00	0,00
10	Dotations, fonds divers et réserves	0,00	0,00	0,00	0,00	0,00
13	Subventions d'investissement	0,00	0,00	0,00	0,00	0,00
16	Emprunts et dettes assimilées	0,00	0,00	0,00	0,00	0,00
18	Compte de liaison : affectat° (BA,régie)	0,00	0,00	0,00	0,00	0,00
20	Immobilisations incorporelles	0,00	0,00	46 000,00	0,00	46 000,00
204	Subventions d'équipement versées	0,00	0,00	0,00	0,00	0,00
21	Immobilisations corporelles	12 750,00	2 316 000,00	22 750,00	0,00	2 351 500,00
22	Immobilisations reçues en affectation	0,00	0,00	0,00	0,00	0,00
23	Immobilisations en cours	0,00	0,00	662 000,00	0,00	662 000,00
26	Participat° et créances rattachées	0,00	0,00	0,00	0,00	0,00
27	Autres immobilisations financières	0,00	0,00	0,00	0,00	0,00
	Opérations d'équipement	0,00	0,00	0,00	0,00	0,00
	Opérations pour compte de tiers	0,00	0,00	0,00	0,00	0,00
	Restes à réaliser – reports	0,00	0,00	0,00	0,00	0,00
RECETTES (2)						
	Recettes de l'exercice	0,00	652 000,00	0,00	0,00	652 000,00
010	Stocks	0,00	0,00	0,00	0,00	0,00
021	Virement de la sect° de fonctionnement	0,00	0,00	0,00	0,00	0,00
024	Produits des cessions d'immobilisations	0,00	0,00	0,00	0,00	0,00
040	Opérat° ordre transfert entre sections	0,00	0,00	0,00	0,00	0,00
041	Opérations patrimoniales	0,00	0,00	0,00	0,00	0,00
10	Dotations, fonds divers et réserves	0,00	0,00	0,00	0,00	0,00
13	Subventions d'investissement	0,00	652 000,00	0,00	0,00	652 000,00
16	Emprunts et dettes assimilées	0,00	0,00	0,00	0,00	0,00
18	Compte de liaison : affectat° (BA,régie)	0,00	0,00	0,00	0,00	0,00

(1)	Libellé	40 Services communs	41 Sports	42 Jeunesse	43 Plan de relance (crise sanitaire)	Total
20	Immobilisations incorporelles	0,00	0,00	0,00	0,00	0,00
204	Subventions d'équipement versées	0,00	0,00	0,00	0,00	0,00
21	Immobilisations corporelles	0,00	0,00	0,00	0,00	0,00
22	Immobilisations reçues en affectation	0,00	0,00	0,00	0,00	0,00
23	Immobilisations en cours	0,00	0,00	0,00	0,00	0,00
26	Participat* et créances rattachées	0,00	0,00	0,00	0,00	0,00
27	Autres immobilisations financières	0,00	0,00	0,00	0,00	0,00
Opérations pour compte de tiers		0,00	0,00	0,00	0,00	0,00
Restes à réaliser – reports		0,00	0,00	0,00	0,00	0,00
SOLDE (2)		-12 750,00	-1 664 000,00	-730 750,00	0,00	-2 407 500,00

(1)	Libellé	Sous-fonction 41				Sous-fonction 42			Total
		411 Salles de sport, gymnases	412 Stades	413 Piscines	414 Autres équipements sportifs ou de loisir	415 Manifestations sportives	421 Centres de loisirs	422 Autres activités pour les jeunes	
DEPENSES (2)									
Dépenses de l'exercice									
010	Stocks	966 000,00	1 050 000,00	0,00	300 000,00	0,00	662 000,00	68 750,00	0,00
020	Dépenses imprévues	966 000,00	1 050 000,00	0,00	300 000,00	0,00	662 000,00	68 750,00	0,00
040	Opérat* ordre transfert entre sections	0,00	0,00	0,00	0,00	0,00	0,00	0,00	0,00
041	Opérations patrimoniales	0,00	0,00	0,00	0,00	0,00	0,00	0,00	0,00
10	Dotations, fonds divers et réserves	0,00	0,00	0,00	0,00	0,00	0,00	0,00	0,00
13	Subventions d'investissement	0,00	0,00	0,00	0,00	0,00	0,00	0,00	0,00
16	Emprunts et dettes assimilées	0,00	0,00	0,00	0,00	0,00	0,00	0,00	0,00
18	Compte de liaison : affectat* (BA,régie)	0,00	0,00	0,00	0,00	0,00	0,00	0,00	0,00
20	Immobilisations incorporelles	0,00	0,00	0,00	0,00	0,00	0,00	46 000,00	0,00
204	Subventions d'équipement versées	0,00	0,00	0,00	0,00	0,00	0,00	0,00	0,00
21	Immobilisations corporelles	966 000,00	1 050 000,00	0,00	300 000,00	0,00	0,00	22 750,00	0,00
22	Immobilisations reçues en affectation	0,00	0,00	0,00	0,00	0,00	0,00	0,00	0,00
23	Immobilisations en cours	0,00	0,00	0,00	0,00	0,00	662 000,00	0,00	0,00
26	Participat* et créances rattachées	0,00	0,00	0,00	0,00	0,00	0,00	0,00	0,00
27	Autres immobilisations financières	0,00	0,00	0,00	0,00	0,00	0,00	0,00	0,00
Opérations d'équipement		0,00	0,00	0,00	0,00	0,00	0,00	0,00	0,00
Opérations pour compte de tiers		0,00	0,00	0,00	0,00	0,00	0,00	0,00	0,00
Restes à réaliser – reports		0,00	0,00	0,00	0,00	0,00	0,00	0,00	0,00
RECETTES (2)									
Recettes de l'exercice									
010	Stocks	252 000,00	400 000,00	0,00	0,00	0,00	0,00	0,00	0,00
Recettes de l'exercice		252 000,00	400 000,00	0,00	0,00	0,00	0,00	0,00	0,00

VILLE DE MEAUX - VILLE : BUDGET PRINCIPAL - BP - 2022

Accusé de réception en préfecture
077-217702844-20211217-21120502-DE
Date de télétransmission : 27/12/2021
Date de réception préfecture : 27/12/2021

(1)	Libellé	Sous-fonction 41					Sous-fonction 42			
		411 Salles de sport, gymnases	412 Stades	413 Piscines	414 Autres équipements sportifs ou de loisir	415 Manifestations sportives	421 Centres de loisirs	422 Autres activités pour les jeunes	423 Colonies de vacances	
021	Virement de la sect° de fonctionnement	0,00	0,00	0,00	0,00	0,00	0,00	0,00	0,00	
024	Produits des cessions d'immobilisations	0,00	0,00	0,00	0,00	0,00	0,00	0,00	0,00	
040	Opérat° ordre transfert entre sections	0,00	0,00	0,00	0,00	0,00	0,00	0,00	0,00	
041	Opérations patrimoniales	0,00	0,00	0,00	0,00	0,00	0,00	0,00	0,00	
10	Dotations, fonds divers et réserves	0,00	0,00	0,00	0,00	0,00	0,00	0,00	0,00	
13	Subventions d'investissement	252 000,00	400 000,00	0,00	0,00	0,00	0,00	0,00	0,00	
16	Emprunts et dettes assimilées	0,00	0,00	0,00	0,00	0,00	0,00	0,00	0,00	
18	Compte de liaison : affectat° (BA,régie)	0,00	0,00	0,00	0,00	0,00	0,00	0,00	0,00	
20	Immobilisations incorporelles	0,00	0,00	0,00	0,00	0,00	0,00	0,00	0,00	
204	Subventions d'équipement versées	0,00	0,00	0,00	0,00	0,00	0,00	0,00	0,00	
21	Immobilisations corporelles	0,00	0,00	0,00	0,00	0,00	0,00	0,00	0,00	
22	Immobilisations reçues en affectation	0,00	0,00	0,00	0,00	0,00	0,00	0,00	0,00	
23	Immobilisations en cours	0,00	0,00	0,00	0,00	0,00	0,00	0,00	0,00	
26	Participat° et créances rattachées	0,00	0,00	0,00	0,00	0,00	0,00	0,00	0,00	
27	Autres immobilisations financières	0,00	0,00	0,00	0,00	0,00	0,00	0,00	0,00	
Opérations pour compte de tiers		0,00	0,00	0,00	0,00	0,00	0,00	0,00	0,00	
Restes à réaliser – reports		0,00	0,00	0,00	0,00	0,00	0,00	0,00	0,00	
SOLDE (2)		-714 000,00	-550 000,00	0,00	-300 000,00	0,00	-662 000,00	-68 750,00	0,00	

(1) Pour le croisement par nature, le détail est fait selon le niveau de vote choisi par l'assemblée délibérante (chapitre, article ou article spécialisé).

(2) Le solde correspond à la différence entre les recettes et les dépenses. Les dépenses et les recettes correspondent à la somme des dépenses et des recettes de l'exercice ainsi que des restes à réaliser et des reports (lignes budgétaires 001 et 002). Les lignes reports 001 et 002 apparaissent à la colonne 01-Non ventilables.

IV – ANNEXES

ELEMENTS DU BILAN

PRESENTATION CROISEE PAR FONCTION – DETAIL INVESTISSEMENT

IV

A1.2

FONCTION 5 – Interventions sociales et santé

(1)	Libellé	51 Santé	52 Interventions sociales	53 Plan de relance (crise sanitaire)	Total
	DEPENSES (2)				
	Dépenses de l'exercice	0,00	0,00	0,00	0,00
010	Stocks	0,00	0,00	0,00	0,00
020	Dépenses imprévues	0,00	0,00	0,00	0,00
040	Opérat° ordre transfert entre sections	0,00	0,00	0,00	0,00
041	Opérations patrimoniales	0,00	0,00	0,00	0,00
10	Dotations, fonds divers et réserves	0,00	0,00	0,00	0,00
13	Subventions d'investissement	0,00	0,00	0,00	0,00
16	Emprunts et dettes assimilées	0,00	0,00	0,00	0,00
18	Compte de liaison : affectat° (BA,régie)	0,00	0,00	0,00	0,00
20	Immobilisations incorporelles	0,00	0,00	0,00	0,00
204	Subventions d'équipement versées	0,00	0,00	0,00	0,00
21	Immobilisations corporelles	0,00	0,00	0,00	0,00
22	Immobilisations reçues en affectation	0,00	0,00	0,00	0,00
23	Immobilisations en cours	0,00	0,00	0,00	0,00
26	Participat° et créances rattachées	0,00	0,00	0,00	0,00
27	Autres immobilisations financières	0,00	0,00	0,00	0,00
	Opérations d'équipement	0,00	0,00	0,00	0,00
	Opérations pour compte de tiers	0,00	0,00	0,00	0,00
	Restes à réaliser – reports	0,00	0,00	0,00	0,00
	RECETTES (2)				
	Recettes de l'exercice	0,00	0,00	0,00	0,00
010	Stocks	0,00	0,00	0,00	0,00
021	Virement de la sect° de fonctionnement	0,00	0,00	0,00	0,00
024	Produits des cessions d'immobilisations	0,00	0,00	0,00	0,00
040	Opérat° ordre transfert entre sections	0,00	0,00	0,00	0,00
041	Opérations patrimoniales	0,00	0,00	0,00	0,00
10	Dotations, fonds divers et réserves	0,00	0,00	0,00	0,00
13	Subventions d'investissement	0,00	0,00	0,00	0,00
16	Emprunts et dettes assimilées	0,00	0,00	0,00	0,00
18	Compte de liaison : affectat° (BA,régie)	0,00	0,00	0,00	0,00

(1)	Libellé	51 Santé	52 Interventions sociales	53 Plan de relance (crise sanitaire)	Total
20	Immobilisations incorporelles	0,00	0,00	0,00	0,00
204	Subventions d'équipement versées	0,00	0,00	0,00	0,00
21	Immobilisations corporelles	0,00	0,00	0,00	0,00
22	Immobilisations reçues en affectation	0,00	0,00	0,00	0,00
23	Immobilisations en cours	0,00	0,00	0,00	0,00
26	Participat* et créances rattachées	0,00	0,00	0,00	0,00
27	Autres immobilisations financières	0,00	0,00	0,00	0,00
Opérations pour compte de tiers					
Restes à réaliser – reports					
SOLDE (2)					
		0,00	0,00	0,00	0,00

(1)	Libellé	Sous-fonction 51			Sous-fonction 52				Total	
		510 Services communs	511 Dispensaires, autres établissements sanitaires	512 Actions de prévention sanitaire	520 Services communs	521 Services à caractère social handicapés	522 Act* pour l'enfance et l'adolescence	523 Act* pour personnes en difficulté		524 Autres services
DEPENSES (2)										
Dépenses de l'exercice										
010	Stocks	0,00	0,00	0,00	0,00	0,00	0,00	0,00	0,00	0,00
020	Dépenses imprévues	0,00	0,00	0,00	0,00	0,00	0,00	0,00	0,00	0,00
040	Opérat* ordre transfert entre sections	0,00	0,00	0,00	0,00	0,00	0,00	0,00	0,00	0,00
041	Opérations patrimoniales	0,00	0,00	0,00	0,00	0,00	0,00	0,00	0,00	0,00
10	Dotations, fonds divers et réserves	0,00	0,00	0,00	0,00	0,00	0,00	0,00	0,00	0,00
13	Subventions d'investissement	0,00	0,00	0,00	0,00	0,00	0,00	0,00	0,00	0,00
16	Emprunts et dettes assimilées	0,00	0,00	0,00	0,00	0,00	0,00	0,00	0,00	0,00
18	Compte de liaison : affectat* (BA,régie)	0,00	0,00	0,00	0,00	0,00	0,00	0,00	0,00	0,00
20	Immobilisations incorporelles	0,00	0,00	0,00	0,00	0,00	0,00	0,00	0,00	0,00
204	Subventions d'équipement versées	0,00	0,00	0,00	0,00	0,00	0,00	0,00	0,00	0,00
21	Immobilisations corporelles	0,00	0,00	0,00	0,00	0,00	0,00	0,00	0,00	0,00
22	Immobilisations reçues en affectation	0,00	0,00	0,00	0,00	0,00	0,00	0,00	0,00	0,00
23	Immobilisations en cours	0,00	0,00	0,00	0,00	0,00	0,00	0,00	0,00	0,00
26	Participat* et créances rattachées	0,00	0,00	0,00	0,00	0,00	0,00	0,00	0,00	0,00
27	Autres immobilisations financières	0,00	0,00	0,00	0,00	0,00	0,00	0,00	0,00	0,00
Opérations d'équipement										
Opérations pour compte de tiers										
Restes à réaliser – reports										
RECETTES (2)										
Recettes de l'exercice										
010	Stocks	0,00	0,00	0,00	0,00	0,00	0,00	0,00	0,00	0,00

VILLE DE MEAUX - VILLE : BUDGET PRINCIPAL - BP - 2022

Accusé de réception en préfecture
077-217702844-20211217-21120502-DE
Date de télétransmission : 27/12/2021
Date de réception préfecture : 27/12/2021

(1)	Libellé	Sous-fonction 51			Sous-fonction 52				
		510 Services communs	511 Dispensaires, autres établissements sanitaires	512 Actions de prévention sanitaire	520 Services communs	521 Services à caractère social handicapés	522 Act ^e pour l'enfance et l'adolescence	523 Act ^e pour personnes en difficulté	524 Autres services
021	Virement de la sect ^e de fonctionnement	0,00	0,00	0,00	0,00	0,00	0,00	0,00	0,00
024	Produits des cessions d'immobilisations	0,00	0,00	0,00	0,00	0,00	0,00	0,00	0,00
040	Opérat ^e ordre transfert entre sections	0,00	0,00	0,00	0,00	0,00	0,00	0,00	0,00
041	Opérations patrimoniales	0,00	0,00	0,00	0,00	0,00	0,00	0,00	0,00
10	Dotations, fonds divers et réserves	0,00	0,00	0,00	0,00	0,00	0,00	0,00	0,00
13	Subventions d'investissement	0,00	0,00	0,00	0,00	0,00	0,00	0,00	0,00
16	Emprunts et dettes assimilées	0,00	0,00	0,00	0,00	0,00	0,00	0,00	0,00
18	Compte de liaison : affectat ^e (BA,régie)	0,00	0,00	0,00	0,00	0,00	0,00	0,00	0,00
20	Immobilisations incorporelles	0,00	0,00	0,00	0,00	0,00	0,00	0,00	0,00
204	Subventions d'équipement versées	0,00	0,00	0,00	0,00	0,00	0,00	0,00	0,00
21	Immobilisations corporelles	0,00	0,00	0,00	0,00	0,00	0,00	0,00	0,00
22	Immobilisations reçues en affectation	0,00	0,00	0,00	0,00	0,00	0,00	0,00	0,00
23	Immobilisations en cours	0,00	0,00	0,00	0,00	0,00	0,00	0,00	0,00
26	Participat ^e et créances rattachées	0,00	0,00	0,00	0,00	0,00	0,00	0,00	0,00
27	Autres immobilisations financières	0,00	0,00	0,00	0,00	0,00	0,00	0,00	0,00
Opérations pour compte de tiers		0,00	0,00	0,00	0,00	0,00	0,00	0,00	0,00
Restes à réaliser - reports		0,00	0,00	0,00	0,00	0,00	0,00	0,00	0,00
SOLDE (2)		0,00	0,00	0,00	0,00	0,00	0,00	0,00	0,00

(1) Pour le croisement par nature, le détail est fait selon le niveau de vote choisi par l'assemblée délibérante (chapitre, article ou article spécialisé).

(2) Le solde correspond à la différence entre les recettes et les dépenses. Les dépenses et les recettes correspondent à la somme des dépenses et des recettes de l'exercice ainsi que des restes à réaliser et des reports (lignes budgétaires 001 et 002). Les lignes reports 001 et 002 apparaissent à la colonne 01-Non ventilables.

IV – ANNEXES

ELEMENTS DU BILAN
PRESENTATION CROISEE PAR FONCTION – DETAIL INVESTISSEMENT

IV

A1.2

FONCTION 6 – Famille

(1)	Libellé	60 Services communs	61 Services en faveur des personnes âgées	62 Actions en faveur de la maternité	63 Aides à la famille	64 Crèches et garderies	65 Plan de relance (crise sanitaire)	Total
	DEPENSES (2)	978 887,00	0,00	0,00	0,00	15 300,00	0,00	994 187,00
	Dépenses de l'exercice	978 887,00	0,00	0,00	0,00	15 300,00	0,00	994 187,00
010	Stocks	0,00	0,00	0,00	0,00	0,00	0,00	0,00
020	Dépenses imprévues	0,00	0,00	0,00	0,00	0,00	0,00	0,00
040	<i>Opérai* ordre transfert entre sections</i>	0,00	0,00	0,00	0,00	0,00	0,00	0,00
041	<i>Opérations patrimoniales</i>	0,00	0,00	0,00	0,00	0,00	0,00	0,00
10	Dotations, fonds divers et réserves	0,00	0,00	0,00	0,00	0,00	0,00	0,00
13	Subventions d'investissement	0,00	0,00	0,00	0,00	0,00	0,00	0,00
16	Emprunts et dettes assimilées	0,00	0,00	0,00	0,00	0,00	0,00	0,00
18	Compte de liaison : affectat* (BA,régie)	0,00	0,00	0,00	0,00	0,00	0,00	0,00
20	Immobilisations incorporelles	0,00	0,00	0,00	0,00	0,00	0,00	0,00
204	Subventions d'équipement versées	0,00	0,00	0,00	0,00	0,00	0,00	0,00
21	Immobilisations corporelles	0,00	0,00	0,00	0,00	15 300,00	0,00	15 300,00
22	Immobilisations reçues en affectation	0,00	0,00	0,00	0,00	0,00	0,00	0,00
23	Immobilisations en cours	978 887,00	0,00	0,00	0,00	0,00	0,00	978 887,00
26	Participat* et créances rattachées	0,00	0,00	0,00	0,00	0,00	0,00	0,00
27	Autres immobilisations financières	0,00	0,00	0,00	0,00	0,00	0,00	0,00
	Opérations d'équipement	0,00	0,00	0,00	0,00	0,00	0,00	0,00
	Opérations pour compte de tiers	0,00	0,00	0,00	0,00	0,00	0,00	0,00
	Restes à réaliser – reports	0,00	0,00	0,00	0,00	0,00	0,00	0,00
	RECETTES (2)	0,00	0,00	0,00	0,00	0,00	0,00	0,00
	Recettes de l'exercice	0,00	0,00	0,00	0,00	0,00	0,00	0,00
010	Stocks	0,00	0,00	0,00	0,00	0,00	0,00	0,00
021	Virement de la sect* de fonctionnement	0,00	0,00	0,00	0,00	0,00	0,00	0,00
024	Produits des cessions d'immobilisations	0,00	0,00	0,00	0,00	0,00	0,00	0,00
040	<i>Opérai* ordre transfert entre sections</i>	0,00	0,00	0,00	0,00	0,00	0,00	0,00
041	<i>Opérations patrimoniales</i>	0,00	0,00	0,00	0,00	0,00	0,00	0,00

VILLE DE MEAUX - VILLE : BUDGET PRINCIPAL - BP - 2022

Accusé de réception en préfecture
077-217702844-20211217-21120502-DE
Date de télétransmission : 27/12/2021
Date de réception préfecture : 27/12/2021

(1)	Libellé	60 Services communs	61 Services en faveur des personnes âgées	62 Actions en faveur de la maternité	63 Aides à la famille	64 Crèches et garderies	65 Plan de relance (crise sanitaire)	Total
10	Dotations, fonds divers et réserves	0,00	0,00	0,00	0,00	0,00	0,00	0,00
13	Subventions d'investissement	0,00	0,00	0,00	0,00	0,00	0,00	0,00
16	Emprunts et dettes assimilées	0,00	0,00	0,00	0,00	0,00	0,00	0,00
18	Compte de liaison : affectat° (BA, régie)	0,00	0,00	0,00	0,00	0,00	0,00	0,00
20	Immobilisations incorporelles	0,00	0,00	0,00	0,00	0,00	0,00	0,00
204	Subventions d'équipement versées	0,00	0,00	0,00	0,00	0,00	0,00	0,00
21	Immobilisations corporelles	0,00	0,00	0,00	0,00	0,00	0,00	0,00
22	Immobilisations reçues en affectation	0,00	0,00	0,00	0,00	0,00	0,00	0,00
23	Immobilisations en cours	0,00	0,00	0,00	0,00	0,00	0,00	0,00
26	Participat° et créances rattachées	0,00	0,00	0,00	0,00	0,00	0,00	0,00
27	Autres immobilisations financières	0,00	0,00	0,00	0,00	0,00	0,00	0,00
Opérations pour compte de tiers		0,00	0,00	0,00	0,00	0,00	0,00	0,00
Restes à réaliser - reports		0,00	0,00	0,00	0,00	0,00	0,00	0,00
SOLDE (2)		-978 887,00	0,00	0,00	0,00	-15 200,00	0,00	-994 187,00

(1) Pour le croisement par nature, le détail est fait selon le niveau de vote choisi par l'assemblée délibérante (chapitre, article ou article spécialisé).

(2) Le solde correspond à la différence entre les recettes et les dépenses. Les dépenses et les recettes correspondent à la somme des dépenses et des recettes ainsi que des restes à réaliser et des reports (lignes budgétaires 001 et 002). Les lignes reports 001 et 002 apparaissent à la colonne 01-Non ventilables.

IV – ANNEXES

**ELEMENTS DU BILAN
PRESENTATION CROISEE PAR FONCTION – DETAIL INVESTISSEMENT**

IV

A1.2

FONCTION 7 – Logement

(1)	Libellé	70 Services communs	71 Parc privé de la ville	72 Aide au secteur locatif	73 Aides à l'accession à la propriété	74 Plan de relance (crise sanitaire)	Total
	DEPENSES (2)						
	Dépenses de l'exercice	0,00	0,00	0,00	0,00	0,00	0,00
010	Stocks	0,00	0,00	0,00	0,00	0,00	0,00
020	Dépenses imprévues	0,00	0,00	0,00	0,00	0,00	0,00
040	Opéraf* ordre transfert entre sections	0,00	0,00	0,00	0,00	0,00	0,00
041	Opérations patrimoniales	0,00	0,00	0,00	0,00	0,00	0,00
10	Dotations, fonds divers et réserves	0,00	0,00	0,00	0,00	0,00	0,00
13	Subventions d'investissement	0,00	0,00	0,00	0,00	0,00	0,00
16	Emprunts et dettes assimilées	0,00	0,00	0,00	0,00	0,00	0,00
18	Compte de liaison : affectat* (BA,régie)	0,00	0,00	0,00	0,00	0,00	0,00
20	Immobilisations incorporelles	0,00	0,00	0,00	0,00	0,00	0,00
204	Subventions d'équipement versées	0,00	0,00	0,00	0,00	0,00	0,00
21	Immobilisations corporelles	0,00	0,00	0,00	0,00	0,00	0,00
22	Immobilisations reçues en affectation	0,00	0,00	0,00	0,00	0,00	0,00
23	Immobilisations en cours	0,00	0,00	0,00	0,00	0,00	0,00
26	Participat* et créances rattachées	0,00	0,00	0,00	0,00	0,00	0,00
27	Autres immobilisations financières	0,00	0,00	0,00	0,00	0,00	0,00
	Opérations d'équipement	0,00	0,00	0,00	0,00	0,00	0,00
	Opérations pour compte de tiers	0,00	0,00	0,00	0,00	0,00	0,00
	Restes à réaliser – reports	0,00	0,00	0,00	0,00	0,00	0,00
	RECETTES (2)						
	Recettes de l'exercice	0,00	0,00	0,00	0,00	0,00	0,00
010	Stocks	0,00	0,00	0,00	0,00	0,00	0,00
021	Virement de la sect* de fonctionnement	0,00	0,00	0,00	0,00	0,00	0,00
024	Produits des cessions d'immobilisations	0,00	0,00	0,00	0,00	0,00	0,00
040	Opéraf* ordre transfert entre sections	0,00	0,00	0,00	0,00	0,00	0,00
041	Opérations patrimoniales	0,00	0,00	0,00	0,00	0,00	0,00
10	Dotations, fonds divers et réserves	0,00	0,00	0,00	0,00	0,00	0,00
13	Subventions d'investissement	0,00	0,00	0,00	0,00	0,00	0,00
16	Emprunts et dettes assimilées	0,00	0,00	0,00	0,00	0,00	0,00

VILLE DE MEAUX - VILLE : BUDGET PRINCIPAL - BP - 2022

Accusé de réception en préfecture
077-217702844-20211217-21120502-DE
Date de télétransmission : 27/12/2021
Date de réception préfecture : 27/12/2021

(1)	Libellé	70 Services communs	71 Parc privé de la ville	72 Aide au secteur locatif	73 Aides à l'accession à la propriété	74 Plan de relance (crise sanitaire)	Total
18	Compte de liaison : affectat* (BA,régie)	0,00	0,00	0,00	0,00	0,00	0,00
20	Immobilisations incorporelles	0,00	0,00	0,00	0,00	0,00	0,00
204	Subventions d'équipement versées	0,00	0,00	0,00	0,00	0,00	0,00
21	Immobilisations corporelles	0,00	0,00	0,00	0,00	0,00	0,00
22	Immobilisations reçues en affectation	0,00	0,00	0,00	0,00	0,00	0,00
23	Immobilisations en cours	0,00	0,00	0,00	0,00	0,00	0,00
26	Participat* et créances rattachées	0,00	0,00	0,00	0,00	0,00	0,00
27	Autres immobilisations financières	0,00	0,00	0,00	0,00	0,00	0,00
	Opérations pour compte de tiers	0,00	0,00	0,00	0,00	0,00	0,00
	Restes à réaliser – reports	0,00	0,00	0,00	0,00	0,00	0,00
	SOLDE (2)	0,00	0,00	0,00	0,00	0,00	0,00

(1) Pour le croisement par nature, le détail est fait selon le niveau de vote choisi par l'assemblée délibérante (chapitre, article ou article spécialisé).

(2) Le solde correspond à la différence entre les recettes et les dépenses. Les dépenses et les recettes correspondent à la somme des dépenses et des recettes de l'exercice ainsi que des restes à réaliser et des reports (lignes budgétaires 001 et 002). Les lignes reports 001 et 002 apparaissent à la colonne 01-Non ventilables.

IV – ANNEXES

**ELEMENTS DU BILAN
PRESENTATION CROISEE PAR FONCTION – DETAIL INVESTISSEMENT**

IV

A1.2

FONCTION 8 – Aménagement et services urbains, environnement

(1)	Libellé	81 Services urbains	82 Aménagement urbain	83 Environnement	84 Plan de relance (crise sanitaire)	Total
	DEPENSES (2)					
	Dépenses de l'exercice	515 000,00	9 310 186,00	0,00	0,00	9 825 186,00
010	Stocks	515 000,00	9 310 186,00	0,00	0,00	9 825 186,00
020	Dépenses imprévues	0,00	0,00	0,00	0,00	0,00
040	Opérat° ordre transfert entre sections	0,00	0,00	0,00	0,00	0,00
041	Opérations patrimoniales	0,00	0,00	0,00	0,00	0,00
10	Dotations, fonds divers et réserves	0,00	0,00	0,00	0,00	0,00
13	Subventions d'investissement	0,00	0,00	0,00	0,00	0,00
16	Emprunts et dettes assimilées	0,00	0,00	0,00	0,00	0,00
18	Compte de liaison : affectat° (BA,régie)	0,00	0,00	0,00	0,00	0,00
20	Immobilisations incorporelles	0,00	230 660,00	0,00	0,00	230 660,00
204	Subventions d'équipement versées	150 000,00	310 400,00	0,00	0,00	460 400,00
21	Immobilisations corporelles	365 000,00	7 397 126,00	0,00	0,00	7 762 126,00
22	Immobilisations reçues en affectation	0,00	0,00	0,00	0,00	0,00
23	Immobilisations en cours	0,00	1 372 000,00	0,00	0,00	1 372 000,00
26	Participat° et créances rattachées	0,00	0,00	0,00	0,00	0,00
27	Autres immobilisations financières	0,00	0,00	0,00	0,00	0,00
	Opérations d'équipement	0,00	0,00	0,00	0,00	0,00
	Opérations pour compte de tiers	0,00	0,00	0,00	0,00	0,00
	Restes à réaliser – reports	0,00	0,00	0,00	0,00	0,00
	RECETTES (2)					
	Recettes de l'exercice	0,00	724 630,00	0,00	0,00	724 630,00
010	Stocks	0,00	724 630,00	0,00	0,00	724 630,00
021	Virement de la sect° de fonctionnement	0,00	0,00	0,00	0,00	0,00
024	Produits des cessions d'immobilisations	0,00	0,00	0,00	0,00	0,00
040	Opérat° ordre transfert entre sections	0,00	0,00	0,00	0,00	0,00
041	Opérations patrimoniales	0,00	0,00	0,00	0,00	0,00
10	Dotations, fonds divers et réserves	0,00	0,00	0,00	0,00	0,00
13	Subventions d'investissement	0,00	724 630,00	0,00	0,00	724 630,00
16	Emprunts et dettes assimilées	0,00	0,00	0,00	0,00	0,00
18	Compte de liaison : affectat° (BA,régie)	0,00	0,00	0,00	0,00	0,00

VILLE DE MEAUX - VILLE : BUDGET PRINCIPAL - BP - 2022

Accusé de réception en préfecture
077-217702844-20211217-21120502-DE
Date de télétransmission : 27/12/2021
Date de réception préfecture : 27/12/2021

(1)	Libellé	81 Services urbains	82 Aménagement urbain	83 Environnement	84 Plan de relance (crise sanitaire)	Total
20	Immobilisations incorporelles	0,00	0,00	0,00	0,00	0,00
204	Subventions d'équipement versées	0,00	0,00	0,00	0,00	0,00
21	Immobilisations corporelles	0,00	0,00	0,00	0,00	0,00
22	Immobilisations reçues en affectation	0,00	0,00	0,00	0,00	0,00
23	Immobilisations en cours	0,00	0,00	0,00	0,00	0,00
26	Participat* et créances rattachées	0,00	0,00	0,00	0,00	0,00
27	Autres immobilisations financières	0,00	0,00	0,00	0,00	0,00
Opérations pour compte de tiers						
Restes à réaliser – reports						
SOLDE (2)		-515 000,00	-8 585 556,00	0,00	0,00	-9 100 556,00

(1)	Libellé	Sous-fonction 81						816 Autres réseaux et services divers
		810 Services communs	811 Eau et assainissement	812 Collecte et traitement ordures ménagères	813 Propreté urbaine	814 Eclairage public	815 Transports urbains	
DEPENSES (2)								
Dépenses de l'exercice		150 000,00	0,00	0,00	25 000,00	340 000,00	0,00	0,00
010	Stocks	150 000,00	0,00	0,00	25 000,00	340 000,00	0,00	0,00
020	Dépenses imprévues	0,00	0,00	0,00	0,00	0,00	0,00	0,00
040	Opérat* ordre transfert entre sections	0,00	0,00	0,00	0,00	0,00	0,00	0,00
041	Opérations patrimoniales	0,00	0,00	0,00	0,00	0,00	0,00	0,00
10	Dotations, fonds divers et réserves	0,00	0,00	0,00	0,00	0,00	0,00	0,00
13	Subventions d'investissement	0,00	0,00	0,00	0,00	0,00	0,00	0,00
16	Emprunts et dettes assimilées	0,00	0,00	0,00	0,00	0,00	0,00	0,00
18	Compte de liaison : affectat* (BA,régie)	0,00	0,00	0,00	0,00	0,00	0,00	0,00
20	Immobilisations incorporelles	0,00	0,00	0,00	0,00	0,00	0,00	0,00
204	Subventions d'équipement versées	150 000,00	0,00	0,00	0,00	0,00	0,00	0,00
21	Immobilisations corporelles	0,00	0,00	0,00	25 000,00	340 000,00	0,00	0,00
22	Immobilisations reçues en affectation	0,00	0,00	0,00	0,00	0,00	0,00	0,00
23	Immobilisations en cours	0,00	0,00	0,00	0,00	0,00	0,00	0,00
26	Participat* et créances rattachées	0,00	0,00	0,00	0,00	0,00	0,00	0,00
27	Autres immobilisations financières	0,00	0,00	0,00	0,00	0,00	0,00	0,00
Opérations d'équipement		0,00	0,00	0,00	0,00	0,00	0,00	0,00

VILLE DE MEAUX - VILLE : BUDGET PRINCIPAL - BP - 2022

Accusé de réception en préfecture
077-217702844-20211217-21120502-DE
Date de télétransmission : 27/12/2021
Date de réception préfecture : 27/12/2021

(1)	Libellé	Sous-fonction 81							816 Autres réseaux et services divers
		810 Services communs	811 Eau et assainissement	812 Collecte et traitement ordures ménagères	813 Propreté urbaine	814 Eclairage public	815 Transports urbains	816	
	Opérations pour compte de tiers	0,00	0,00	0,00	0,00	0,00	0,00	0,00	0,00
	Restes à réaliser – reports	0,00	0,00	0,00	0,00	0,00	0,00	0,00	0,00
	RECETTES (2)	0,00	0,00	0,00	0,00	0,00	0,00	0,00	0,00
	Recettes de l'exercice	0,00	0,00	0,00	0,00	0,00	0,00	0,00	0,00
010	Stocks	0,00	0,00	0,00	0,00	0,00	0,00	0,00	0,00
021	Virement de la sect ^e de fonctionnement	0,00	0,00	0,00	0,00	0,00	0,00	0,00	0,00
024	Produits des cessions d'immobilisations	0,00	0,00	0,00	0,00	0,00	0,00	0,00	0,00
040	Opérat ⁿ ordre transfert entre sections	0,00	0,00	0,00	0,00	0,00	0,00	0,00	0,00
041	Opérations patrimoniales	0,00	0,00	0,00	0,00	0,00	0,00	0,00	0,00
10	Dotations, fonds divers et réserves	0,00	0,00	0,00	0,00	0,00	0,00	0,00	0,00
13	Subventions d'investissement	0,00	0,00	0,00	0,00	0,00	0,00	0,00	0,00
16	Emprunts et dettes assimilées	0,00	0,00	0,00	0,00	0,00	0,00	0,00	0,00
18	Compte de liaison : affectat ⁿ (BA, régie)	0,00	0,00	0,00	0,00	0,00	0,00	0,00	0,00
20	Immobilisations incorporelles	0,00	0,00	0,00	0,00	0,00	0,00	0,00	0,00
204	Subventions d'équipement versées	0,00	0,00	0,00	0,00	0,00	0,00	0,00	0,00
21	Immobilisations corporelles	0,00	0,00	0,00	0,00	0,00	0,00	0,00	0,00
22	Immobilisations reçues en affectation	0,00	0,00	0,00	0,00	0,00	0,00	0,00	0,00
23	Immobilisations en cours	0,00	0,00	0,00	0,00	0,00	0,00	0,00	0,00
26	Participat ⁿ et créances rattachées	0,00	0,00	0,00	0,00	0,00	0,00	0,00	0,00
27	Autres immobilisations financières	0,00	0,00	0,00	0,00	0,00	0,00	0,00	0,00
	Opérations pour compte de tiers	0,00	0,00	0,00	0,00	0,00	0,00	0,00	0,00
	Restes à réaliser – reports	0,00	0,00	0,00	0,00	0,00	0,00	0,00	0,00
	SOLDE (2)	-150 000,00	0,00	0,00	-25 000,00	-340 000,00	0,00	0,00	0,00

(1)	Libellé	Sous-fonction 82					Sous-fonction 83			833 Préservation du milieu naturel
		820 Services communs	821 Equipements de voirie	822 Voirie communale et routes	823 Espaces verts urbains	824 Autres opérations d'aménagement urbain	830 Services communs	831 Aménagement des eaux	832 Act ⁿ spécif. lutte contre la pollution	
		225 000,00	0,00	6 406 960,00	812 500,00	1 865 725,00	0,00	0,00	0,00	0,00
	DEPENSES (2)									

(1)	Libellé	Sous-fonction 82					Sous-fonction 83				
		820 Services communs	821 Equipements de voirie	822 Voirie communale et routes	823 Espaces verts urbains	824 Autres opérations d'aménagement urbain	830 Services communs	831 Aménagement des eaux	832 Act* spécif. lutte contre la pollution	833 Préservation du milieu naturel	
	Dépenses de l'exercice	225 000,00	0,00	6 406 960,00	812 500,00	1 965 726,00	0,00	0,00	0,00	0,00	
010	Stocks	0,00	0,00	0,00	0,00	0,00	0,00	0,00	0,00	0,00	
020	Dépenses imprévues	0,00	0,00	0,00	0,00	0,00	0,00	0,00	0,00	0,00	
040	Opérat* ordre transfert entre sections	0,00	0,00	0,00	0,00	0,00	0,00	0,00	0,00	0,00	
041	Opérations patrimoniales	0,00	0,00	0,00	0,00	0,00	0,00	0,00	0,00	0,00	
10	Dotations, fonds divers et réserves	0,00	0,00	0,00	0,00	0,00	0,00	0,00	0,00	0,00	
13	Subventions d'investissement	0,00	0,00	0,00	0,00	0,00	0,00	0,00	0,00	0,00	
16	Emprunts et dettes assimilées	0,00	0,00	0,00	0,00	0,00	0,00	0,00	0,00	0,00	
18	Compte de liaison : affectat* (BA,régie)	0,00	0,00	0,00	0,00	0,00	0,00	0,00	0,00	0,00	
20	Immobilisations incorporelles	0,00	0,00	57 260,00	118 400,00	55 000,00	0,00	0,00	0,00	0,00	
204	Subventions d'équipement versées	0,00	0,00	0,00	0,00	310 400,00	0,00	0,00	0,00	0,00	
21	Immobilisations corporelles	120 000,00	0,00	5 382 700,00	694 100,00	1 200 326,00	0,00	0,00	0,00	0,00	
22	Immobilisations reçues en affectation	0,00	0,00	0,00	0,00	0,00	0,00	0,00	0,00	0,00	
23	Immobilisations en cours	105 000,00	0,00	967 000,00	0,00	300 000,00	0,00	0,00	0,00	0,00	
26	Participat* et créances rattachées	0,00	0,00	0,00	0,00	0,00	0,00	0,00	0,00	0,00	
27	Autres immobilisations financières	0,00	0,00	0,00	0,00	0,00	0,00	0,00	0,00	0,00	
	Opérations d'équipement	0,00	0,00	0,00	0,00	0,00	0,00	0,00	0,00	0,00	
	Opérations pour compte de tiers	0,00	0,00	0,00	0,00	0,00	0,00	0,00	0,00	0,00	
	Restes à réaliser - reports	0,00	0,00	0,00	0,00	0,00	0,00	0,00	0,00	0,00	
	RECETTES (2)	0,00	0,00	450 000,00	31 630,00	243 000,00	0,00	0,00	0,00	0,00	
	Recettes de l'exercice	0,00	0,00	450 000,00	31 630,00	243 000,00	0,00	0,00	0,00	0,00	
010	Stocks	0,00	0,00	0,00	0,00	0,00	0,00	0,00	0,00	0,00	
021	Virement de la sect* de fonctionnement	0,00	0,00	0,00	0,00	0,00	0,00	0,00	0,00	0,00	
024	Produits des cessions d'immobilisations	0,00	0,00	0,00	0,00	0,00	0,00	0,00	0,00	0,00	
040	Opérat* ordre transfert entre sections	0,00	0,00	0,00	0,00	0,00	0,00	0,00	0,00	0,00	
041	Opérations patrimoniales	0,00	0,00	0,00	0,00	0,00	0,00	0,00	0,00	0,00	
10	Dotations, fonds divers et réserves	0,00	0,00	0,00	0,00	0,00	0,00	0,00	0,00	0,00	
13	Subventions d'investissement	0,00	0,00	450 000,00	31 630,00	243 000,00	0,00	0,00	0,00	0,00	
16	Emprunts et dettes assimilées	0,00	0,00	0,00	0,00	0,00	0,00	0,00	0,00	0,00	
18	Compte de liaison : affectat* (BA,régie)	0,00	0,00	0,00	0,00	0,00	0,00	0,00	0,00	0,00	
20	Immobilisations incorporelles	0,00	0,00	0,00	0,00	0,00	0,00	0,00	0,00	0,00	
204	Subventions d'équipement versées	0,00	0,00	0,00	0,00	0,00	0,00	0,00	0,00	0,00	

VILLE DE MEAUX - VILLE : BUDGET PRINCIPAL - BP - 2022

Accusé de réception en préfecture
077-217702844-20211217-21120502-DE
Date de télétransmission : 27/12/2021
Date de réception préfecture : 27/12/2021

(1)	Libellé	Sous-fonction 82				Sous fonction 83			
		820 Services communs	821 Equipements de voirie	822 Voirie communale et routes	823 Espaces verts urbains	824 Autres opérations d'aménagement urbain	830 Services communs	831 Aménagement des eaux	832 Act° spécif. lutte contre la pollution
21	Immobilisations corporelles	0,00	0,00	0,00	0,00	0,00	0,00	0,00	0,00
22	Immobilisations reçues en affectation	0,00	0,00	0,00	0,00	0,00	0,00	0,00	0,00
23	Immobilisations en cours	0,00	0,00	0,00	0,00	0,00	0,00	0,00	0,00
26	Participat° et créances rattachées	0,00	0,00	0,00	0,00	0,00	0,00	0,00	0,00
27	Autres immobilisations financières	0,00	0,00	0,00	0,00	0,00	0,00	0,00	0,00
	Opérations pour compte de tiers	0,00	0,00	0,00	0,00	0,00	0,00	0,00	0,00
	Restes à réaliser – reports	0,00	0,00	0,00	0,00	0,00	0,00	0,00	0,00
	SOLDE (2)	-225 000,00	0,00	-5 956 960,00	-780 870,00	-1 622 726,00	0,00	0,00	0,00

(1) Pour le croisement par nature, le détail est fait selon le niveau de vote choisi par l'assemblée délibérante (chapitre, article ou article spécialisé).

(2) Le solde correspond à la différence entre les recettes et les dépenses. Les dépenses et les recettes correspondent à la somme des dépenses et des recettes de l'exercice ainsi que des restes à réaliser et des reports (lignes budgétaires 001 et 002). Les lignes reports 001 et 002 apparaissent à la colonne 01-Non ventilables.

IV – ANNEXES

IV

ELEMENTS DU BILAN
PRESENTATION CROISEE PAR FONCTION – DETAIL INVESTISSEMENT

A1.2

FONCTION 9 – Action économique

(1)	Libellé	90 Interventions économiques	91 Foires et marchés	92 Aides à l'agriculture et aux industries	93 Aides à l'énergie, indus. manufact., BTP	94 Aides commerce et services marchands	95 Aides au tourisme	96 Aides aux services publics	97 Plan de relance (crise sanitaire)	Total
	DEPENSES (2)									
	Dépenses de l'exercice	0,00	0,00	0,00	0,00	160 300,00	2 200,00	0,00	0,00	162 500,00
	Stocks	0,00	0,00	0,00	0,00	160 300,00	2 200,00	0,00	0,00	162 500,00
010	Dépenses imprévues	0,00	0,00	0,00	0,00	0,00	0,00	0,00	0,00	0,00
020	Opérat° ordre transfert entre sections	0,00	0,00	0,00	0,00	0,00	0,00	0,00	0,00	0,00
040	Opérations patrimoniales	0,00	0,00	0,00	0,00	0,00	0,00	0,00	0,00	0,00
041	Dotations, fonds divers et réserves	0,00	0,00	0,00	0,00	0,00	0,00	0,00	0,00	0,00
10	Subventions	0,00	0,00	0,00	0,00	0,00	0,00	0,00	0,00	0,00
13	d'investissement	0,00	0,00	0,00	0,00	0,00	0,00	0,00	0,00	0,00
16	Emprunts et dettes assimilées	0,00	0,00	0,00	0,00	0,00	0,00	0,00	0,00	0,00
18	Compte de liaison : affectat° (BA,régie)	0,00	0,00	0,00	0,00	0,00	0,00	0,00	0,00	0,00
20	Immobilisations incorporelles	0,00	0,00	0,00	0,00	120 000,00	1 500,00	0,00	0,00	121 500,00
204	Subventions d'équipement versées	0,00	0,00	0,00	0,00	0,00	0,00	0,00	0,00	0,00
21	Immobilisations corporelles	0,00	0,00	0,00	0,00	40 300,00	700,00	0,00	0,00	41 000,00
22	Immobilisations reçues en affectation	0,00	0,00	0,00	0,00	0,00	0,00	0,00	0,00	0,00
23	Immobilisations en cours	0,00	0,00	0,00	0,00	0,00	0,00	0,00	0,00	0,00
26	Participat° et créances rattachées	0,00	0,00	0,00	0,00	0,00	0,00	0,00	0,00	0,00
27	Autres immobilisations financières	0,00	0,00	0,00	0,00	0,00	0,00	0,00	0,00	0,00
	Opérations d'équipement	0,00	0,00	0,00	0,00	0,00	0,00	0,00	0,00	0,00
	Opérations pour compte de tiers	0,00	0,00	0,00	0,00	0,00	0,00	0,00	0,00	0,00

VILLE DE MEAUX - VILLE : BUDGET PRINCIPAL - BP - 2022

Accusé de réception en préfecture
077-217702844-20211217-21120502-DE
Date de télétransmission : 27/12/2021
Date de réception préfecture : 27/12/2021

(1)	Libellé	90 Interventions économiques	91 Foirs et marchés	92 Aides à l'agriculture et aux industries	93 Aides à l'énergie, indus. manufact., BTP	94 Aides commerce et services marchands	95 Aides au tourisme	96 Aides aux services publics	97 Plan de relance (crise sanitaire)	Total
	Restes à réaliser – reports	0,00	0,00	0,00	0,00	0,00	0,00	0,00	0,00	0,00
	RECETTES (2)	0,00	0,00	0,00	0,00	0,00	0,00	0,00	0,00	0,00
	Recettes de l'exercice	0,00	0,00	0,00	0,00	0,00	0,00	0,00	0,00	0,00
010	Stocks	0,00	0,00	0,00	0,00	0,00	0,00	0,00	0,00	0,00
021	Virement de la sect ^e de fonctionnement	0,00	0,00	0,00	0,00	0,00	0,00	0,00	0,00	0,00
024	Produits des cessions d'immobilisations	0,00	0,00	0,00	0,00	0,00	0,00	0,00	0,00	0,00
040	Opérat ⁿ ordre transfert entre sections	0,00	0,00	0,00	0,00	0,00	0,00	0,00	0,00	0,00
041	Opérations patrimoniales	0,00	0,00	0,00	0,00	0,00	0,00	0,00	0,00	0,00
10	Dotations, fonds divers et réserves	0,00	0,00	0,00	0,00	0,00	0,00	0,00	0,00	0,00
13	Subventions d'investissement	0,00	0,00	0,00	0,00	0,00	0,00	0,00	0,00	0,00
16	Emprunts et dettes assimilées	0,00	0,00	0,00	0,00	0,00	0,00	0,00	0,00	0,00
18	Compte de liaison : affectat ⁿ (BA,régie)	0,00	0,00	0,00	0,00	0,00	0,00	0,00	0,00	0,00
20	Immobilisations incorporelles	0,00	0,00	0,00	0,00	0,00	0,00	0,00	0,00	0,00
204	Subventions d'équipement versées	0,00	0,00	0,00	0,00	0,00	0,00	0,00	0,00	0,00
21	Immobilisations corporelles	0,00	0,00	0,00	0,00	0,00	0,00	0,00	0,00	0,00
22	Immobilisations reçues en affectation	0,00	0,00	0,00	0,00	0,00	0,00	0,00	0,00	0,00
23	Immobilisations en cours	0,00	0,00	0,00	0,00	0,00	0,00	0,00	0,00	0,00
26	Participat ⁿ et créances rattachées	0,00	0,00	0,00	0,00	0,00	0,00	0,00	0,00	0,00
27	Autres immobilisations financières	0,00	0,00	0,00	0,00	0,00	0,00	0,00	0,00	0,00
	Opérations pour compte de tiers	0,00	0,00	0,00	0,00	0,00	0,00	0,00	0,00	0,00
	Restes à réaliser – reports	0,00	0,00	0,00	0,00	-160 300,00	-2 200,00	0,00	0,00	-162 500,00
	SOLDE (2)	0,00	0,00	0,00	0,00	-160 300,00	-2 200,00	0,00	0,00	-162 500,00

(1) Pour le croisement par nature, le détail est fait selon le niveau de vote choisi par l'assemblée délibérante (chapitre, article ou article spécialisé).

(2) Le solde correspond à la différence entre les recettes et les dépenses. Les dépenses et les recettes correspondant à la somme des dépenses et des recettes de l'exercice ainsi que des restes à réaliser et des reports (lignes budgétaires 001 et 002). Les lignes reports 001 et 002 apparaissent à la colonne 01-Non ventilables.

IV – ANNEXES		IV
ELEMENTS DU BILAN – ETAT DE LA DETTE – DETAIL DES CREDITS DE TRESORERIE		A2.1

A2.1 – DETAIL DES CREDITS DE TRESORERIE (1)

Nature (Pour chaque ligne, indiquer le numéro de contrat)	Date de la décision de réaliser la ligne de trésorerie (2)	Montant maximum autorisé au 01/01/N	Montant des tirages N-1	Montant des remboursements N-1		Encours restant dû au 01/01/N
				Intérêts (3)	Remboursement du tirage	
5191 Avances du Trésor						
5192 Avances de trésorerie						
51931 Lignes de trésorerie						
51932 Lignes de trésorerie liées à un emprunt						
9620751172A LBP	04/12/2020	6 000 000,00	0,00	0,00	0,00	0,00
VDM SG-Tirage EUR3M	15/12/2020	5 600 000,00	0,00	0,00	0,00	0,00
5194 Billets de trésorerie						
5198 Autres crédits de trésorerie						
519 Crédits de trésorerie (Total)		11 600 000,00	0,00	0,00	0,00	0,00

(1) Circulaire n° NOR : INTB8900071C du 22/02/1989.

(2) Indiquer la date de la délibération de l'assemblée autorisant la ligne de trésorerie ou la date de la décision de l'ordonnateur de réaliser la ligne de trésorerie sur la base d'un montant maximum autorisé par l'organe délibérant (article L. 2122-22 du CGCT).

(3) Il s'agit des intérêts comptabilisés au compte 6615, sauf pour les emprunts assortis d'une option de tirage sur ligne de trésorerie pour lesquels les intérêts sont comptabilisés au compte 66111 et sauf pour les billets de trésorerie pour lesquels les intérêts sont comptabilisés au compte 6618.

IV – ANNEXES

IV
A2.2

ELEMENTS DU BILAN – ETAT DE LA DETTE – REPARTITION PAR NATURE DE DETTE

A2.2 – REPARTITION PAR NATURE DE DETTE (hors 16449 et 166)

Nature (Pour chaque ligne, indiquer le numéro de contrat)	Emprunts et dettes à l'origine du contrat											Catégorie d'emprunt (8)		
	Organisme prêteur ou chef de file	Date de signature	Date d'émission ou date de mobilisation (1)	Date du premier remboursement	Nominal (2)	Type de taux d'intérêt (3)	Index (4)	Taux initial		Périodicité des remboursements (6)	Devise		Profil d'amortissement (7)	Possibilité de remboursement anticipé O/N
								Niveau de taux (5)	Taux actuariel					
163 Emprunts obligataires (Total)					0,00									
164 Emprunts auprès des établissements financiers (Total)					101 062 476,46									
1641 Emprunts en euros (total)					92 062 476,46									
28 bis	SFIL CAFFIL	11/12/2014	31/12/2014	01/04/2015	4 000 000,00	F	Taux fixe à 2.38 %	2,380	2,437	T	EUR	C	O	
28 ream	SFIL CAFFIL	01/04/2008	01/04/2008	01/07/2008	5 009 803,13	C	Taux fixe à 3.19 %	3,190	3,276	T	EUR	C	O	
29 REAM	BANQUE POSTALE	01/04/2008	01/04/2008	01/07/2008	6 293 333,33	C	Taux fixe à 3.6 %	3,600	3,703	T	EUR	C	O	
30 Bis	SFIL CAFFIL	11/12/2014	30/12/2014	01/04/2015	2 000 000,00	F	Taux fixe à 2.05 %	2,050	2,080	A	EUR	C	O	
30 ream	SFIL CAFFIL	01/04/2009	01/08/2009	01/04/2010	5 400 000,00	C	Taux fixe à 3.53 %	3,530	3,582	A	EUR	C	O	
31	SFIL CAFFIL	03/05/2010	01/07/2010	01/10/2010	750 000,00	F	Taux fixe à 2.52 %	2,520	2,544	T	EUR	P	O	
32	CAISSE D'EPARGNE	16/12/2010	16/12/2010	15/03/2011	3 000 000,00	F	Taux fixe à 3.51 %	3,510	3,556	T	EUR	C	O	
38	SFIL CAFFIL	05/12/2011	15/12/2011	01/04/2012	3 000 000,00	V	Euribor 3M + 2.06 %	3,486	3,584	T	EUR	C	O	
39	CAISSE D'EPARGNE	29/11/2011	29/06/2012	29/09/2012	1 000 000,00	F	Taux fixe à 3.81 %	3,810	3,865	T	EUR	C	O	
40	CAISSE DES DEPOTS ET CONSIGNATIONS	04/01/2012	30/03/2012	01/09/2012	1 116 000,00	V	Euribor 3M + 1.98 %	2,763	2,833	T	EUR	C	O	
42	CAISSE D'EPARGNE	24/05/2012	27/12/2012	27/03/2013	2 000 000,00	V	Euribor 3M + 2.8 %	2,980	3,058	T	EUR	C	O	
43	CREDIT AGRICOLE	14/06/2012	13/09/2012	13/12/2012	3 000 000,00	C	LEP + 2.39 %	5,140	5,140	T	EUR	C	O	
44	CAISSE DES DEPOTS ET CONSIGNATIONS	14/01/2013	30/04/2013	01/02/2014	4 000 000,00	F	Taux fixe à 4.79 %	4,790	4,790	A	EUR	P	O	
46	CAISSE DES DEPOTS ET CONSIGNATIONS	21/12/2012	31/01/2013	01/01/2014	5 875 000,00	C	Livret A + 0.6 %	2,850	2,850	A	EUR	P	O	
47	CAISSE DES DEPOTS ET CONSIGNATIONS	27/08/2013	23/12/2013	01/10/2014	1 763 068,00	C	Livret A + 0.6 %	1,850	1,850	A	EUR	P	O	
48	CAISSE DES DEPOTS ET CONSIGNATIONS	27/08/2013	23/12/2013	01/10/2014	798 311,00	C	Livret A + 0.6 %	1,850	1,850	A	EUR	P	O	
49	CAISSE DES DEPOTS ET CONSIGNATIONS	27/08/2013	23/12/2013	01/10/2014	2 023 961,00	C	Livret A + 0.6 %	1,850	1,850	A	EUR	P	O	
50	SFIL CAFFIL	05/12/2013	06/01/2014	01/05/2015	3 000 000,00	V	EONIA(Positif) + 1.76 %	1,988	2,036	T	EUR	C	O	

VILLE DE MEAUX - VILLE : BUDGET PRINCIPAL - BP - 2022

Nature (Pour chaque ligne, indiquer le numéro de contrat)	Emprunts et dettes à l'origine du contrat											Catégorie d'emprunt (8)	
	Organisme prêteur ou chef de file	Date de signature	Date d'émission ou date de mobilisation (1)	Date du premier remboursement	Nominal (2)	Type de taux d'intérêt (3)	Index (4)	Taux initial		Périodicité des remboursements (6)	Profil d'amortissement (7)		Possibilité de remboursement anticipé (8)
								Niveau de taux (5)	Taux actuariel				
51	BANQUE POSTALE	12/02/2014	12/02/2014	01/06/2015	3 000 000,00	V	EONIA(Postfixé) + 1.77	2,170	2,072	T	C	O	A-1
52	CAISSE D'EPARGNE	19/08/2014	19/08/2014	30/09/2015	1 000 000,00	V	Euribor 3M + 1.7	1,897	1,939	T	C	O	A-1
53	CREDIT MUTUEL	23/09/2014	30/09/2015	31/12/2015	3 000 000,00	V	Euribor 3M + 1.55	1,633	1,667	T	C	O	A-1
54	SOCIETE GENERALE	23/11/2015	01/12/2015	01/03/2016	1 000 000,00	F	Taux fixe à 1.7 %	1,700	1,736	T	C	O	A-1
55	CREDIT MUTUEL	09/09/2015	31/08/2016	31/12/2016	4 100 000,00	V	(Euribor 3M + 1.02)-Floor 0 sur Euribor 3M	1,020	1,020	T	C	O	A-1
56	BANQUE POSTALE	06/12/2016	15/12/2017	01/04/2018	6 000 000,00	V	(EONIA(Postfixé) + 0.65)-Floor 0 sur EONIA(Postfixé)	0,650	0,662	T	C	O	A-1
CNH-2600K?	CREDIT MUTUEL	09/01/2019	29/10/2019	31/01/2020	2 600 000,00	F	EONIA(Postfixé) Taux fixe à 1.42 %	1,420	1,428	T	C	O	A-1
MIN529534EUR	SFIL CAFFIL	05/12/2019	18/07/2020	01/11/2020	5 400 000,00	F	Taux fixe à 0.63 %	0,630	0,632	T	C	O	A-1
VDM CDC BT	CAISSE DES DEPOTS ET CONSIGNATIONS	27/11/2020	27/11/2020	27/05/2021	333 000,00	F	Taux fixe à 0.55 %	0,550	0,560	T	P	O	A-1
VDM LBP	BANQUE POSTALE	04/12/2020	04/01/2022	01/05/2022	6 000 000,00	V	(?STR(Postfixé) + 0.75)-Floor 0 sur ?STR(Postfixé)	0,750	0,764	X	C	O	A-1
VDM SG-Consolidation	SOCIETE GENERALE	15/12/2020	16/11/2022	16/02/2023	5 600 000,00	F	Taux fixe à 0.61 %	0,610	0,620	T	C	O	A-1
1643 Emprunts en devises (total)					0,00								
16441 Emprunts assortis d'une option de tirage sur ligne de trésorerie (total)					9 000 000,00								
25	CREDIT AGRICOLE CORPORATE AND INVESTMENT BANK	10/04/2007	10/04/2007	15/05/2007	3 000 000,00	C	Taux fixe 4.08% à barrière 5.5% sur Euribor 3M	4,080	4,204	T	C	O	B-1
33	CREDIT AGRICOLE CORPORATE AND INVESTMENT BANK	27/12/2010	20/09/2011	20/12/2011	6 000 000,00	F	Taux fixe à 3.31 %	3,310	3,401	T	C	O	A-1
VDM SG-Tirage EUR3M	SOCIETE GENERALE	15/12/2020	15/12/2020	16/11/2022	0,00	V	(Euribor 3M + 0.5)-Floor 0 sur Euribor 3M	0,500	0,508	X	X	O	A-1
165 Dépôts et cautionnements reçus (Total)					0,00								
167 Emprunts et dettes assortis de conditions particulières (Total)					0,00								

Nature (Pour chaque ligne, indiquer le numéro de contrat)	Organisme prêteur ou chef de file	Date de signature	Date d'émission ou date de mobilisation (1)	Date du premier remboursement	Nominal (2)	Type de taux d'intérêt (3)	Index (4)	Taux initial		Devise	Périodicité des remboursements (6)	Profil d'amortissement (7)	Possibilité de remboursement anticipé O/N	Catégorie d'emprunt (8)	
								Niveau de taux (5)	Taux actuariel						
1671 Avances consolidées du Trésor (total)					0,00										
1672 Emprunts sur comptes spéciaux du Trésor (total)					0,00										
1675 Dettes pour MIEP et PPP (total)					0,00										
1676 Dettes envers locataires-acquéreurs (total)					0,00										
1678 Autres emprunts et dettes (total)					0,00										
168 Emprunts et dettes assimilés (Total)					287 300,00										
1681 Autres emprunts (total)					287 300,00										
34	Caisse Allocations Familiales	25/03/2011	25/03/2011	25/03/2012	153 967,00	F	Taux fixe à 0 %		0,000	EUR	A	C	O	A-1	
45	Caisse Allocations Familiales	06/03/2012	26/08/2013	26/08/2014	133 333,00	F	Taux fixe à 0 %		0,000	EUR	A	P	O	A-1	
1682 Bons à moyen terme négociables (total)					0,00										
1687 Autres dettes (total)					0,00										
Total général					101 349 776,46										

(1) Si un emprunt donne lieu à plusieurs mobilisations, indiquer la date de la première mobilisation.

(2) Nominal : montant emprunté à l'origine.

(3) Type de taux d'intérêt : F : fixe ; V : variable simple ; C : complexe (c'est-à-dire un taux variable qui n'est pas seulement défini comme la simple addition d'un taux usuel de référence et d'une marge exprimée en point de pourcentage).

(4) Mentionner le ou les types d'index (ex : Euribor 3 mois).

(5) Indiquer le niveau de taux à l'origine du contrat.

(6) Indiquer la périodicité des remboursements : A : annuelle ; M : mensuelle ; B : bimestrielle ; S : semestrielle ; T : trimestrielle ; X autre.

(7) Indiquer C pour amortissement constant, P pour amortissement progressif, F pour *in fine*, X pour autres à préciser.

(8) Catégorie d'emprunt à l'origine. Exemple A-1 (cf. la classification des emprunts suivant la typologie de la circulaire IOCB1015077C du 25 juin 2010 sur les produits financiers offerts aux collectivités territoriales).

IV – ANNEXES

IV

ELEMENTS DU BILAN – ETAT DE LA DETTE – REPARTITION PAR NATURE DE DETTE

A2.2

A2.2 – REPARTITION PAR NATURE DE DETTE (hors 16449 et 166) (suite)

Nature (Pour chaque ligne, indiquer le numéro de contrat)	Couverture ? O/N (10)	Montant couvert	Catégorie d'emprunt après couverture éventuelle (11)	Capital restant dû au 01/01/N	Durée résiduelle (en années)	Taux d'intérêt			Annuités de l'exercice			ICNE de l'exercice
						Type de taux (12)	Index (13)	Niveau de taux d'intérêt à la date de vote du budget (14)	Capital	Charges d'intérêt (15)	Intérêts perçus (le cas échéant) (16)	
163 Emprunts obligataires (Total)		0,00		0,00					0,00	0,00	0,00	0,00
164 Emprunts auprès des établissements financiers (Total)		0,00		46 606 685,46					5 193 180,94	816 755,88	0,00	240 999,01
1641 Emprunts en euros (total)		0,00		43 631 685,46					4 843 180,94	721 651,28	0,00	238 344,11
28 bis	N	0,00	A-1	2 650 000,00	13,00	F	Taux fixe à 2,38 %	2,437	200 000,00	62 134,53	0,00	14 739,47
28 ream	N	0,00	A-1	424 559,45	1,00	F	Taux fixe à 1,34 %	1,366	339 647,68	4 036,10	0,00	287,62
29 REAM	N	0,00	A-1	533 333,46	1,00	F	Taux fixe à 1,5 %	1,531	426 666,64	5 675,55	0,00	404,45
30 Bis	N	0,00	A-1	1 300 000,00	12,25	F	Taux fixe à 2,05 %	2,080	100 000,00	27 020,14	0,00	18 723,34
30 ream	N	0,00	A-1	1 800 000,00	5,25	F	Taux fixe à 1,54 %	1,562	300 000,00	28 105,00	0,00	17 581,66
31	N	0,00	A-1	214 765,26	3,50	F	Taux fixe à 2,52 %	2,544	55 307,23	4 892,17	0,00	993,43
32	N	0,00	A-1	1 350 000,00	8,96	F	Taux fixe à 3,51 %	3,556	150 000,00	45 410,63	0,00	1 755,00
38	N	0,00	A-1	1 050 000,00	5,00	V	Euribor 3M + 2,06	1,521	200 000,00	15 108,27	0,00	3 519,02
39	N	0,00	A-1	525 000,00	10,49	F	Taux fixe à 3,81 %	3,865	50 000,00	19 288,12	0,00	50,27
40	N	0,00	A-1	409 200,00	5,42	V	Euribor 3M + 1,98	1,438	74 400,00	5 660,00	0,00	447,62
42	N	0,00	A-1	800 000,12	5,99	V	Euribor 3M + 2,8	2,282	133 333,32	17 448,95	0,00	180,74
43	N	0,00	A-1	1 150 000,00	5,70	C	LEP + 2,39	3,390	200 000,00	38 289,84	0,00	1 632,95
44	N	0,00	A-1	2 215 178,35	6,08	F	Taux fixe à 4,79 %	4,790	273 811,33	106 107,04	0,00	84 983,88
46	N	0,00	A-1	4 244 118,66	16,00	C	Livret A + 0,6	1,100	223 775,15	46 685,31	0,00	44 100,94
47	N	0,00	A-1	1 266 929,59	16,75	C	Livret A + 0,6	1,100	65 822,20	13 936,23	0,00	4 157,17
48	N	0,00	A-1	573 661,25	16,75	C	Livret A + 0,6	1,100	29 804,07	6 310,27	0,00	1 882,35
49	N	0,00	A-1	1 398 501,06	16,75	C	Livret A + 0,6	1,100	78 640,35	15 383,51	0,00	4 568,18

VILLE DE MEAUX - VILLE : BUDGET PRINCIPAL - BP - 2022

Accusé de réception en préfecture
077-217702844-20211217-21120502-DE
Date de télétransmission : 27/12/2021
Date de réception préfecture : 27/12/2021

Nature (Pour chaque ligne, indiquer le numéro de contrat)	Emprunts et dettes au 01/01/N										ICNE de l'exercice	
	Couverture ? O/N (10)	Montant couvert	Catégorie d'emprunt après couverture éventuelle (11)	Capital restant dû au 01/01/N	Durée résiduelle (en années)	Type de taux (12)	Taux d'intérêt		Annuités de l'exercice			
							Index (13)	Niveau de taux d'intérêt à la date de vote du budget (14)	Capital	Charges d'intérêt (15)		Intérêts perçus (le cas échéant) (16)
50	N	0,00	A-1	1 650 000,00	8,08	V	Euribor 3M + 1,62	1,083	200 000,00	17 498,42	0,00	2 947,15
51	N	0,00	A-1	1 650 000,00	8,17	V	Euribor 3M + 1,63	1,080	200 000,00	17 798,12	0,00	1 515,25
52	N	0,00	A-1	566 666,68	8,50	V	(Euribor 3M + 1,67)-Floor 0 sur Euribor 3M	1,705	66 666,68	9 170,31	0,00	23,19
53	N	0,00	A-1	2 062 500,00	13,75	V	(Euribor 3M + 1,55)-Floor 0 sur Euribor 3M	1,582	150 000,00	31 528,78	0,00	0,00
54	N	0,00	A-1	599 999,92	8,92	F	Taux fixe à 1,7 %	1,736	66 666,68	9 909,58	0,00	755,56
55	N	0,00	A-1	2 665 000,07	9,75	V	(Euribor 3M + 1,02)-Floor 0 sur Euribor 3M	1,024	273 333,32	26 137,50	0,00	0,00
56	N	0,00	A-1	4 875 000,00	16,00	F	Taux fixe à 1,19 %	1,195	300 000,00	56 673,76	0,00	13 459,40
CM-2600K?	N	0,00	A-1	2 311 111,12	15,83	F	Taux fixe à 1,42 %	1,428	144 444,44	32 048,61	0,00	5 127,78
MINS29534EUR	N	0,00	A-1	5 025 000,00	16,58	F	Taux fixe à 0,63 %	0,632	300 000,00	30 948,76	0,00	4 878,57
VDM CDC BT	N	0,00	A-1	321 160,57	19,15	F	Taux fixe à 0,55 %	0,550	15 861,85	1 730,15	0,00	153,60
VDM LBP	N	0,00	A-1	0,00	20,08	V	(?STR(Postfixé) + 0,75)-Floor 0 sur ?STR(Postfixé)	0,764	225 000,00	26 915,63	0,00	5 205,52
VDM SG-Consolidation	N	0,00	A-1	0,00	20,00	F	Taux fixe à 0,61 %	0,000	0,00	0,00	0,00	4 270,00
1643 Emprunts en devises (total)		0,00		0,00					0,00	0,00	0,00	0,00
16441 Emprunts assortis d'une option de tirage sur ligne de trésorerie (total) (9)		0,00		2 975 000,00					350 000,00	94 904,60	0,00	2 654,90
25	N	0,00	B-1	50 000,00	0,12	C	Taux fixe 4,08% à barrière 5.5% sur Euribor 3M	4,204	50 000,00	521,33	0,00	0,00
33	N	0,00	A-1	2 925 000,00	9,72	F	Taux fixe à 3,31 %	3,401	300 000,00	94 385,27	0,00	2 654,90

Nature (Pour chaque ligne, indiquer le numéro de contrat)	Couverture ? O/N (10)	Montant couvert	Catégorie d'emprunt après couverture éventuelle (11)	Capital restant dû au 01/01/N	Durée résiduelle (en années)	Taux d'intérêt			Annuité de l'exercice			ICNE de l'exercice
						Type de taux (12)	Index (13)	Niveau de taux d'intérêt à la date de vote du budget (14)	Capital	Charges d'intérêt (15)	Intérêts perçus (le cas échéant) (16)	
VDM SG-Tirage EUR3M	N	0,00	A-1	0,00	0,87	V	(Euribor 3M + 0,5)-Floor 0 sur Euribor 3M	0,508	0,00	0,00	0,00	0,00
165 Dépôts et cautionnements reçus (Total)		0,00		0,00					0,00	0,00	0,00	0,00
167 Emprunts et dettes assortis de conditions particulières (Total)		0,00		0,00					0,00	0,00	0,00	0,00
1671 Avances consolidées du Trésor (total)		0,00		0,00					0,00	0,00	0,00	0,00
1672 Emprunts sur comptes spéciaux (total)		0,00		0,00					0,00	0,00	0,00	0,00
1675 Dettes pour METP et PPP (total)		0,00		0,00					0,00	0,00	0,00	0,00
1676 Dettes envers locataires-acquéreurs (total)		0,00		0,00					0,00	0,00	0,00	0,00
1678 Autres emprunts et dettes (total)		0,00		0,00					0,00	0,00	0,00	0,00
168 Emprunts et dettes assimilés (Total)		0,00		113 544,34					19 153,34	0,00	0,00	0,00
1681 Autres emprunts (total)		0,00		113 544,34					19 153,34	0,00	0,00	0,00
34	N	0,00	A-1	51 322,30	4,23	F	Taux fixe à 0 %	0,000	10 264,47	0,00	0,00	0,00
45	N	0,00	A-1	62 222,04	6,65	F	Taux fixe à 0 %	0,000	8 888,87	0,00	0,00	0,00
1682 Bons à moyen terme négociables (total)		0,00		0,00					0,00	0,00	0,00	0,00
1687 Autres dettes (total)		0,00		0,00					0,00	0,00	0,00	0,00
Total général		0,00		46 720 229,80					5 212 334,28	816 755,88	0,00	240 999,01

(9) S'agissant des emprunts assortis d'une ligne de trésorerie, il faut faire ressortir le remboursement du capital de la dette prévue pour l'exercice correspondant au véritable endettement.

(10) Si l'emprunt est soumis à couverture, il convient de compléter le tableau « détail des opérations de couverture ».

(11) Catégorie d'emprunt. Exemple A-1 (cf. la classification des emprunts suivant la typologie de la circulaire IOCB1015077C du 25 juin 2010 sur les produits financiers offerts aux collectivités territoriales).

(12) Type de taux d'intérêt après opérations de couverture : F : fixe ; V : variable simple ; C : complexe (c'est-à-dire un taux variable qui n'est pas seulement défini comme la simple addition d'un taux usuel de référence et d'une marge exprimée en point de pourcentage).

(13) Mentionner l'index en cours au 01/01/N après opérations de couverture.

(14) Taux après opérations de couverture éventuelles. Pour les emprunts à taux variable, indiquer le niveau à la date de vote du budget.

(15) Il s'agit des intérêts dus au titre du contrat initial et comptabilisés à l'article 66111 « Intérêts réglés à l'échéance » (intérêts décaissés) et intérêts éventuels dus au titre du contrat d'échange éventuel et comptabilisés à l'article 668.

(16) Indiquer les intérêts éventuellement reçus au titre du contrat d'échange éventuel et comptabilisés au 768.

IV – ANNEXES		IV
ELEMENTS DU BILAN – ETAT DE LA DETTE – REPARTITION DES EMPRUNTS PAR STRUCTURE DE TAUX		A2.3

A2.3 – REPARTITION DES EMPRUNTS PAR STRUCTURE DE TAUX (HORS A1)

Emprunts ventilés par structure de taux selon le risque le plus élevé (Pour chaque ligne, indiquer le numéro de contrat) (1)	Organisme prêteur ou chef de file	Nominal (2)	Capital restant dû au 01/01/N (3)	Type d'indices (4)	Durée du contrat	Dates des périodes bonifiées	Taux minimal (5)	Taux maximal (6)	Coût de sortie (7)	Taux maximal après couverture éventuelle (8)	Niveau du taux à la date de vote du budget (9)	Intérêts à payer au cours de l'exercice (10)	Intérêts à percevoir au cours de l'exercice (le cas échéant) (11)	% par type de taux selon le capital restant dû
Echange de taux, taux variable simple plafonné (cap) ou encadré (tunnel) (A)														
TOTAL (A)		0,00	0,00						0,00			0,00	0,00	0,00
Barrière simple (B)														
25	CREDIT AGRICOLE CORPORATE AND INVESTMENT BANK	3 000 000,00	50 000,00	1	14,83		Taux fixe 4.08% à barrière 5.5% sur Euribor 3M	Taux fixe 4.08% à barrière 5.5% sur Euribor 3M	0,00	Taux fixe 4.06% à barrière 5.5% sur Euribor 3M	4,204	521,33	0,00	0,11
TOTAL (B)		3 000 000,00	50 000,00						0,00			521,33	0,00	0,11
Option d'échange (C)														
TOTAL (C)		0,00	0,00						0,00			0,00	0,00	0,00
Multiplicateur jusqu'à 3 ou multiplicateur jusqu'à 5 capé (D)														
TOTAL (D)		0,00	0,00						0,00			0,00	0,00	0,00
Multiplicateur jusqu'à 5 (E)														
TOTAL (E)		0,00	0,00						0,00			0,00	0,00	0,00
Autres types de structures (F)														
TOTAL (F)		0,00	0,00						0,00			0,00	0,00	0,00
TOTAL GENERAL		3 000 000,00	50 000,00						0,00			521,33	0,00	0,11

(1) Répartir les emprunts selon le type de structure de taux (de A à F selon la classification de la charte de bonne conduite) en fonction du risque le plus élevé à couvrir sur toute la durée de vie du contrat de prêt et après opérations de couverture éventuelles.

(2) Nominal : montant emprunté à l'origine. En cas de couverture partielle d'un emprunt, indiquer séparément sur deux lignes la part du nominal couvert et la part non couverte.

(3) En cas de couverture partielle d'un emprunt, indiquer séparément sur deux lignes la part du capital restant dû couvert et la part non couverte.

(4) Indiquer la classification de l'indice sous-jacent suivant la typologie de la circulaire du 25 juin 2010 sur les produits financiers (de 1 à 6). 1 : Indice zone euro / 2 : Indices inflation française ou zone euro ou écart entre ces indices / 3 : Ecart indice zone euro / 4 : Indices hors zone euro ou écart d'indices dont l'un est hors zone euro / 5 : écarts d'indices hors zone euro / 6 : autres indices.

(5) Taux hors opération de couverture. Indiquer le montant, l'index ou la formule correspondant au taux minimal du contrat de prêt sur toute la durée du contrat.

(6) Taux hors opération de couverture. Indiquer le montant, l'index ou la formule correspondant au taux maximal du contrat de prêt sur toute la durée du contrat.

(7) Coût de sortie : indiquer le montant de l'indemnité contractuelle de remboursement définitif de l'emprunt au 01/01/N ou le cas échéant, à la prochaine date d'échéance.

(8) Montant, index ou formule.

(9) Indiquer le niveau de taux après opérations de couverture éventuelles. Pour les emprunts à taux variables, indiquer le niveau du taux à la date de vote du budget.

(10) Indiquer les intérêts à payer au titre du contrat initial et comptabilisés à l'article 6611 et des intérêts éventuels à payer au titre du contrat d'échange et comptabilisés à l'article 668.

(11) Indiquer les intérêts à percevoir au titre du contrat d'échange et comptabilisés au 768.

IV – ANNEXES
ELEMENTS DU BILAN – ETAT DE LA DETTE – TYPOLOGIE DE LA REPARTITION DE L'ENCOURS

A2.4 – TYPOLOGIE DE LA REPARTITION DE L'ENCOURS (1)

Structure	Indices sous-jacents		(1)	(2)	(3)	(4)	(5)	(6)
	Indices zone euro		Indices inflation française ou zone euro ou écart entre ces indices	Ecart de indices zone euro	Indices hors zone euro et écarts d'indices dont l'un est un indice hors zone euro	Ecart de indices hors zone euro	Autres indices	
(A) Taux fixe simple. Taux variable simple. Echange de taux fixe contre taux variable ou inversement. Echange de taux structuré contre taux variable ou taux fixe (sens unique). Taux variable simple plafonné (cap) ou encadré (turnes)	Nombre de produits	33	0	0	0	0	0	
	% de l'encours	99,86	0,00	0,00	0,00	0,00	0,00	
	Montant en euros	46 670 229,80	0,00	0,00	0,00	0,00	0,00	
(B) Barrière simple. Pas d'effet de levier	Nombre de produits	1	0	0	0	0	0	
	% de l'encours	0,11	0,00	0,00	0,00	0,00	0,00	
	Montant en euros	50 000,00	0,00	0,00	0,00	0,00	0,00	
(C) Option d'échange (swaption)	Nombre de produits	0	0	0	0	0	0	
	% de l'encours	0,00	0,00	0,00	0,00	0,00	0,00	
	Montant en euros	0,00	0,00	0,00	0,00	0,00	0,00	
(D) Multiplicateur jusqu'à 3 ; multiplicateur jusqu'à 5 capé	Nombre de produits	0	0	0	0	0	0	
	% de l'encours	0,00	0,00	0,00	0,00	0,00	0,00	
	Montant en euros	0,00	0,00	0,00	0,00	0,00	0,00	
(E) Multiplicateur jusqu'à 5	Nombre de produits	0	0	0	0	0	0	
	% de l'encours	0,00	0,00	0,00	0,00	0,00	0,00	
	Montant en euros	0,00	0,00	0,00	0,00	0,00	0,00	
(F) Autres types de structures	Nombre de produits						0	
	% de l'encours						0,00	
	Montant en euros						0,00	
							0,00	

(1) Cette annexe retrace le stock de dette au 01/01/N après opérations de couverture éventuelles.

IV – ANNEXES

IV

ELEMENTS DU BILAN – ETAT DE LA DETTE – DETAIL DES OPERATIONS DE COUVERTURE

A2.5

A2.5 – DETAIL DES OPERATIONS DE COUVERTURE (1)

Instruments de couverture (Pour chaque ligne, indiquer le numéro de contrat)	Emprunt couvert				Instrument de couverture				Primes éventuelles				
	Référence de l'emprunt couvert	Capital restant dû au 01/01/N	Date de fin du contrat	Organisme co-contractant	Type de couverture (3)	Nature de la couverture (change ou taux)	Notionnel de l'instrument de couverture	Date de début du contrat	Date de fin du contrat	Périodicité de règlement des intérêts (4)	Montant des commissions diverses	Primes payées pour l'achat d'option	Primes reçues pour la vente d'option
Taux fixe (total)		0,00					0,00				0,00	0,00	0,00
Taux variable simple (total)		0,00					0,00				0,00	0,00	0,00
Taux complexe (total) (2)		0,00					0,00				0,00	0,00	0,00
Total		0,00					0,00				0,00	0,00	0,00

(1) Si un instrument couvre plusieurs emprunts, distinguer une ligne par emprunt couvert.

(2) Il s'agit d'un taux variable qui n'est pas défini comme la simple addition d'un taux usuel de référence et d'une marge exprimée en point de pourcentage.

(3) Indiquer s'il s'agit d'un swap, d'une option (cap, floor, turnover, swaption).

(4) Indiquer la périodicité de règlement des intérêts : A : annuelle, M : mensuelle, B : bimestrielle, S : semestrielle, T : trimestrielle, X : autre.

IV – ANNEXES
ELEMENTS DU BILAN – ETAT DE LA DETTE – DETAIL DES OPERATIONS DE COUVERTURE

IV
A2.5

A2.5 – DETAIL DES OPERATIONS DE COUVERTURE (1) (suite)

Instruments de couverture (Pour chaque ligne, indiquer le numéro de contrat)	Référence de l'emprunt couvert	Taux payé			Effet de l'instrument de couverture			Charges et produits constatés depuis l'origine du contrat	Produits c/768	Avant opération de couverture	Catégorie d'emprunt (8)
		Index (5)	Niveau de taux (6)	Index	Taux reçu (7)	Niveau de taux	Charges c/668				
Taux fixe (total)							0,00		0,00		
Taux variable simple (total)							0,00		0,00		
Taux complexe (total) (2)							0,00		0,00		
Total							0,00		0,00		

(5) Indiquer l'index utilisé ou la formule de taux.

(6) Pour les emprunts à taux variable, indiquer le niveau à la date de vote du budget.

(7) A compléter si l'instrument de couverture est un swap.

(8) Catégorie d'emprunt. Exemple A-1 (cf. la classification des emprunts suivant la typologie de la circulaire IOCB1015077C du 25 juin 2010 sur les produits financiers offerts aux collectivités territoriales).

IV – ANNEXES	IV
ELEMENTS DU BILAN METHODES UTILISEES POUR LES AMORTISSEMENTS	A3

A3 – AMORTISSEMENTS – METHODES UTILISEES

CHOIX DE L'ASSEMBLEE DELIBERANTE	Délibération du
Biens de faible valeur Seuil unitaire en deçà duquel les immobilisations de peu de valeur s'amortissent sur un an (article R. 2321-1 du CGCT) : 600.00 €	2019-11-30

Procédure d'amortissement (linéaire, dégressif, variable)	Catégories de biens amortis	Durée (en années)	
L	Frais liés à la réalisation des documents d'urbanisme/ numérisation cadastre	5	30/11/2019
L	Frais d'études & recherche	3	30/11/2019
L	Frais d'insertion	3	30/11/2019
L	Sub Equip versées/ Aux organismes publics/ A caractère industriel et com/ Biens mob	15	30/11/2019
L	Sub Equip versées/ Aux organismes publics/ A caractère indus et com/ Bat et install	15	30/11/2019
L	Sub Equip versées/ Aux orga publics/ Autres organismes publics/ Bât et install	15	30/11/2019
L	Sub Equip versées/ Aux pers de droit privé/ Bâtiments et install	5	30/11/2019
L	Concessions et droits similaires	2	30/11/2019
L	Install, mat et outil tech/ Mat et outil incendie et de déf civile	5	30/11/2019
L	Install, matériel et outillages tech/ Matériels et outillage de voirie	5	30/11/2019
L	Install, matériel et outillages tech/ Autres install matériel et outillage tech	5	30/11/2019
L	Autres immo corpo/ Installations générales, agencements et aménag divers	15	30/11/2019
L	Autres immo corpo/ Matériel de transport	5	30/11/2019
L	Autres immo corpo/ Matériel de bureau et informatique	3	30/11/2019
L	Autres immo corpo/ Mobilier	10	30/11/2019
L	Autres immo corpo/ Cheptel	5	30/11/2019
L	Autres immobilisations corporelles	5	30/11/2019

IV – ANNEXES	IV
ELEMENTS DU BILAN ETAT DES PROVISIONS	A4

A4 – ETAT DES PROVISIONS

Nature de la provision	Montant de la provision de l'exercice (1)	Date de constitution de la provision	Montant des provisions constituées au 01/01/N	Montant total des provisions constituées	Montant des reprises	SOLDE
PROVISIONS BUDGETAIRES						
Provisions pour risques et charges (2)	0,00		0,00	0,00	0,00	0,00
Provisions pour dépréciation (2)	0,00		0,00	0,00	0,00	0,00
TOTAL PROVISIONS BUDGETAIRES	0,00		0,00	0,00	0,00	0,00
PROVISIONS SEMI-BUDGETAIRES						
Provisions, pour risques et charges (2)	0,00		1 247 228,00	1 247 228,00	1 247 228,00	0,00
créance irrécouvrable contentieux RH	0,00	01/01/2013	900 000,00	900 000,00	900 000,00	0,00
remboursement TVA non déductible stationnement	0,00	01/01/2017	47 228,00	47 228,00	47 228,00	0,00
remboursement tva non déductible stationnement	0,00	01/01/2018	150 000,00	150 000,00	150 000,00	0,00
Provisions pour dépréciation (2)	100 000,00		481 800,00	581 800,00	91 000,00	490 800,00
créance irrécouvrable pénalités marché colisée	0,00	01/01/2019	423 800,00	423 800,00	0,00	423 800,00
créance irrécouvrable	0,00	01/01/2018	25 000,00	25 000,00	25 000,00	0,00
créance irrécouvrable	0,00	01/01/2019	8 000,00	8 000,00	8 000,00	0,00
créance irrécouvrable	0,00	01/01/2020	25 000,00	25 000,00	25 000,00	0,00
créance irrécouvrable	50 000,00	01/01/2021	0,00	50 000,00	33 000,00	17 000,00
créance irrécouvrable	50 000,00	01/01/2022	0,00	50 000,00	0,00	50 000,00
TOTAL PROVISIONS SEMI-BUDGETAIRES	100 000,00		1 729 028,00	1 829 028,00	1 338 228,00	490 800,00

(1) Provisions nouvelles ou abondement d'une provision déjà constituée.

(2) Indiquer l'objet de la provision (exemples : provision pour litiges au titre du procès, provisions pour dépréciation des immobilisations de l'équipement).

IV – ANNEXES	IV
ELEMENTS DU BILAN ETALEMENT DES PROVISIONS	A5

A5 – ETALEMENT DES PROVISIONS (1)

(1) Il s'agit des provisions figurant dans le tableau précédent « Etat des provisions » qui font l'objet d'un étalement.

IV – ANNEXES	IV
ELEMENTS DU BILAN	
EQUILIBRE DES OPERATIONS FINANCIERES – DEPENSES	A6.1

DEPENSES A COUVRIR PAR DES RESSOURCES PROPRES

Art. (1)	Libellé (1)	Propositions nouvelles	Vote (2)
DEPENSES TOTALES A COUVRIR PAR DES RESSOURCES PROPRES =A + B		5 650 000,00	I 5 650 000,00
16 Emprunts et dettes assimilées (A)		5 600 000,00	5 600 000,00
1631	Emprunts obligataires	0,00	0,00
1641	Emprunts en euros	5 600 000,00	5 600 000,00
1643	Emprunts en devises	0,00	0,00
16441	Opérat° afférentes à l'emprunt	0,00	0,00
1671	Avances consolidées du Trésor	0,00	0,00
1672	Emprunts sur comptes spéciaux du Trésor	0,00	0,00
1678	Autres emprunts et dettes	0,00	0,00
1681	Autres emprunts	0,00	0,00
1682	Bons à moyen terme négociables	0,00	0,00
1687	Autres dettes	0,00	0,00
Dépenses et transferts à déduire des ressources propres (B)		50 000,00	50 000,00
10...	Reprise de dotations, fonds divers et réserves		
10...	Reversement de dotations, fonds divers et réserves		
10226	Taxe d'aménagement	50 000,00	50 000,00
139	Subv. invest. transférées cpte résultat	0,00	0,00
020	Dépenses imprévues	0,00	0,00

	Op. de l'exercice I	Restes à réaliser en dépenses de l'exercice précédent (3) (4)	Solde d'exécution D001 (3) (4)	TOTAL II
Dépenses à couvrir par des ressources propres	5 650 000,00	0,00	0,00	5 650 000,00

(1) Détailler les chapitres budgétaires par article conformément au plan de comptes.

(2) Crédits de l'exercice votés lors de la séance.

(3) Inscire uniquement si le compte administratif est voté ou en cas de reprise anticipée des résultats de l'exercice précédent.

(4) Indiquer le montant correspondant figurant en II - Présentation générale du budget – vue d'ensemble.

IV – ANNEXES	IV
ELEMENTS DU BILAN	
EQUILIBRE DES OPERATIONS FINANCIERES – RECETTES	A6.2

RESSOURCES PROPRES

Art. (1)	Libellé (1)	Propositions nouvelles	Vote (2)
RECETTES (RESSOURCES PROPRES) = a + b		14 455 182,51	III 14 455 182,51
Ressources propres externes de l'année (a)		3 070 000,00	3 070 000,00
10222	FCTVA	2 200 000,00	2 200 000,00
10223	TLE	0,00	0,00
10226	Taxe d'aménagement	850 000,00	850 000,00
10228	Autres fonds	0,00	0,00
13146	Attributions de compensation d'investissement	0,00	0,00
13156	Attributions de compensation d'investissement	0,00	0,00
13246	Attributions de compensation d'investissement	0,00	0,00
13256	Attributions de compensation d'investissement	0,00	0,00
138	Autres subvent° invest. non transf.	0,00	0,00
26...	Participations et créances rattachées		
27...	Autres immobilisations financières		
275	Dépôts et cautionnements versés	20 000,00	20 000,00
Ressources propres internes de l'année (b) (3)		11 385 182,51	11 385 182,51
15...	Provisions pour risques et charges		
169	Primes de remboursement des obligations	0,00	0,00
26...	Participations et créances rattachées		
27...	Autres immobilisations financières		
28...	Amortissement des immobilisations		
28188	Autres immo. corporelles	2 500 000,00	2 500 000,00
29...	Prov. pour dépréciat° immobilisations		
39...	Prov. dépréciat° des stocks et en-cours		
481...	Charges à rép. sur plusieurs exercices		
49...	Prov. dépréc. comptes de tiers		
59...	Prov. dépréc. comptes financiers		
024	Produits des cessions d'immobilisations	1 811 906,00	1 811 906,00
021	Virement de la sect° de fonctionnement	7 073 276,51	7 073 276,51

	Opérations de l'exercice III	Restes à réaliser en recettes de l'exercice précédent (4) (5)	Solde d'exécution R001 (4) (5)	Affectation R1068 (4)	TOTAL IV
Total ressources propres disponibles	14 455 182,51	0,00	0,00	0,00	14 455 182,51

	Montant	
Dépenses à couvrir par des ressources propres	II	5 650 000,00
Ressources propres disponibles	IV	14 455 182,51
Solde	V = IV – II (6)	8 805 182,51

- (1) Les comptes 15, 169, 26, 27, 28, 29, 39, 481, 49 et 59 sont à détailler conformément au plan de comptes.
(2) Crédits de l'exercice votés lors de la séance.
(3) Les comptes 15, 29, 39, 49 et 59 sont présentés uniquement si la commune ou l'établissement applique le régime des provisions budgétaires.
(4) Inscrire uniquement si le compte administratif est voté ou en cas de reprise anticipée des résultats de l'exercice précédent.
(5) Indiquer le montant correspondant figurant en II - Présentation générale du budget – vue d'ensemble.
(6) Indiquer le signe algébrique.

IV – ANNEXES	IV
ELEMENTS DU BILAN	
ETAT DES CHARGES TRANSFEREES	A8

A8 – ETAT DES CHARGES TRANSFEREES

Exercice	Nature de la dépense transférée	Durée de l'étalement (en mois)	Date de la délibération	Montant de la dépense transférée au compte 481 (I)	Montant amorti au titre des exercices précédents (II)	Montant de la dotation aux amortissements de l'exercice (c/6812) (III)	Solde (1)
TOTAL				0,00	0,00	0,00	0,00

(1) Correspond au montant de la charge restant à amortir = I – (II + III).

Exercice	Nature de la dépense transférée	Durée de l'étalement (en mois)	Date de la délibération	Montant de la dépense transférée au compte 481 (I)	Montant amorti au titre des exercices précédents (II)	Montant de la dotation aux amortissements de l'exercice (c/6862) (III)	Solde (1)
TOTAL				0,00	0,00	0,00	0,00

(1) Correspond au montant de la charge restant à amortir = I – (II + III).

IV – ANNEXES		IV
ELEMENTS DU BILAN – DETAIL DES OPERATIONS POUR COMPTE DE TIERS		A9

A9 – CHAPITRE D'OPERATIONS POUR COMPTE DE TIERS (Détail) (1)

N° opération : 0	Intitulé de l'opération : DEPENSES RECETTES	Pour mémoire réalisations cumulées au 01/01/N (2)	RAR N-1 (3)	Nouveaux crédits votés	Date de la délibération : Total (4)
	DEPENSES (a)	0,00	0,00	150 000,00	150 000,00
	45 DEPENSES ARRETE DE PERILS (5)	0,00	0,00	150 000,00	150 000,00
	<i>040 Travaux réalisés par le personnel du mandataire</i>	0,00	0,00	0,00	0,00
	<i>041 Opérations d'ordre à l'intérieur de la section</i>	0,00	0,00	0,00	0,00
	<i>Annulations sur dépenses (c) (6)</i>	0,00	0,00	0,00	0,00
	Dépenses nettes (a – c)	0,00	0,00	150 000,00	150 000,00
	RECETTES (b)	0,00	0,00	150 000,00	150 000,00
	45 Financement par le mandant et par d'autres tiers (7)	0,00	0,00	150 000,00	150 000,00
	<i>040 Financement par le mandataire</i>	0,00	0,00	0,00	0,00
	<i>041 Financement par emprunt à la charge du tiers</i>	0,00	0,00	0,00	0,00
	<i>Annulations sur recettes (d) (6)</i>	0,00	0,00	0,00	0,00
	Recettes nettes (b - d)	0,00	0,00	150 000,00	150 000,00

(1) Ouvrir un cadre par opération pour compte de tiers.

(2) Ensemble des réalisations connues (hors restes à réaliser).

(3) A remplir uniquement en cas de reprise des résultats de l'exercice précédent, soit après le vote du compte administratif, soit en cas de reprise anticipée des résultats.

(4) Total = Restes à réaliser N-1 + Nouveaux crédits votés.

(5) Inscrire le chapitre et la nature des travaux.

(6) Le chapitre 45 doit être détaillé conformément au plan de comptes, tant en dépenses qu'en recettes.

(7) Indiquer le chapitre.

IV – ANNEXES	IV
ENGAGEMENTS HORS BILAN – ENGAGEMENTS DONNES ET RECUS EMPRUNTS GARANTIS PAR LA COMMUNE OU L'ETABLISSEMENT	B1.1

B1.1 – 8015 – ETAT DES EMPRUNTS GARANTIS PAR LA COMMUNE OU L'ETABLISSEMENT (art. L. 2313-1 6°, L. 5211-36 et L. 5711-1 du CGCT)

Désignation du bénéficiaire	Année de mobilisation et profil d'amortissement de l'emprunt (1)		Objet de l'emprunt garanti	Organisme prêteur ou chef de file	Montant initial	Capital restant dû au 01/01/N	Durée résiduelle	Périodicité des remboursements (2)	Taux initial			Taux à la date de vote du budget (6)			Catégorie d'emprunt (7)	Indices ou devises pouvant modifier l'emprunt	Annuité garantie au cours de l'exercice	
	Année	Profil							Taux (3)	Index (4)	Taux actu-riiel (5)	Taux (3)	Index (4)	Niveau de taux			En intérêts (8)	En capital
Total des emprunts contractés par des collectivités ou des EP (hors logements sociaux)					516 753,00	0,00										2 708,19	24 552,63	
MEAUX HABITAT	2021	P		CE	516 753,00	0,00	15,01	X	F	Taux fixe à 0,71 %	0,712	0,712	A-1	EUR	2 708,19	24 552,63		
Total des emprunts autres que ceux contractés par des collectivités ou des EP (hors logements sociaux)					6 852 393,22	2 588 762,04									68 107,46	356 734,06		
ASSOCIATION ARILE - HORIZON	2010	P		SG	575 000,00	180 748,12	3,54	M	F	Taux fixe à 3,6 %	3,660	3,660	A-1	EUR	5 718,07	48 122,21		
ASSOCIATION ARILE - HORIZON	2010	P		SG	625 000,00	431 440,69	13,54	M	F	Taux fixe à 4,1 %	4,178	4,178	A-1	EUR	17 236,92	24 239,71		
ASSOCIATION ARILE - HORIZON	2015	P		CIC EST	453 500,00	256 011,70	7,68	M	F	Taux fixe à 2,5 %	2,529	2,529	A-1	EUR	6 054,51	30 317,08		
ASSOCIATION ARILE - HORIZON	2017	P		SG	250 000,00	206 531,56	15,71	M	F	Taux fixe à 1,25 %	1,257	1,257	A-1	EUR	2 513,43	11 939,70		
CONGRAGATION DES SOEURS AUGUSTIN	2002	P		CDC	1 432 317,00	88 303,93	0,75	A	V	Livret A + 1,2	4,200	1,700	A-1	EUR	1 501,17	88 303,93		
FONDATION ROTHCHILD	2003	P		CDC	2 591 660,00	811 781,62	6,17	A	V	Livret A + 1,2	4,200	1,700	A-1	EUR	13 800,29	119 182,70		
HABITAT EDUCATIF	2010	P		CDC	854 916,22	560 682,98	13,58	T	F	Taux fixe à 3,59 %	0,886	3,590	A-1	EUR	19 437,77	92 250,63		

Désignation du bénéficiaire	Année de mobilisation et profil d'amortissement de l'emprunt (1)		Objet de l'emprunt garanti	Organisme prêteur ou chef de file	Montant initial	Capital restant dû au 01/01/N	Durée résiduelle	Périodicité des remboursements (2)	Taux initial			Taux à la date de vote du budget (6)			Catégorie d'emprunt (7)	Indices ou devises pouvant modifier l'emprunt	Annuité garantie au cours de l'exercice	
	Année	Profil							Taux (3)	Index (4)	Taux actu-riel (5)	Taux (3)	Index (4)	Niveau de taux			En intérêts (8)	En capital
HABITAT EDUCATIF	2011	P		CDC	70 000,00	53 261,44	16,50	T	F	Taux fixe à 3,57 %		F	Taux fixe à 3,57 %	A-1	EUR	1 845,30	2 378,10	
Total des emprunts contractés pour des opérations de logement social					320 042 928,13	259 918 252,26										4 161 777,07	9 821 088,25	
ADOMA	2020	P		CDC	1 599 000,00	1 561 315,68	38,17	A	V	Livret A + (-0,2)		V	Livret A + (-0,2)	A-1	EUR	4 683,95	37 797,37	
ADOMA	2020	P		CDC	1 497 000,00	1 474 190,87	58,17	A	V	Livret A + (-0,2)		V	Livret A + (-0,2)	A-1	EUR	4 422,57	22 877,56	
ANTIN RESIDENCES	2013	P		CDC	450 000,00	345 623,31	16,25	A	V	Livret A + 0,6		V	Livret A + 0,6	A-1	EUR	3 801,86	18 600,35	
ESPACE HABITAT CONSTRUCT SA HLM	2018	P		CDC	926 639,76	830 276,03	19,50	A	V	Livret A + 1,2		V	Livret A + 1,2	A-1	EUR	14 114,69	44 110,30	
ESPACE HABITAT CONSTRUCT SA HLM	2018	P		CDC	814 944,95	744 674,06	20,00	A	V	Livret A + 1,2		V	Livret A + 1,2	A-1	EUR	12 659,46	37 870,13	
ESPACE HABITAT CONSTRUCT SA HLM	2018	P		CDC	209 235,79	187 121,72	20,17	A	V	Livret A + 1,2		V	Livret A + 1,2	A-1	EUR	3 181,07	9 516,01	
ESPACE HABITAT CONSTRUCT SA HLM	2018	P		CDC	658 541,36	571 154,68	19,67	A	V	Livret A + 1,2		V	Livret A + 1,2	A-1	EUR	9 709,63	30 343,89	
ESPACE HABITAT CONSTRUCT SA HLM	2018	P		CDC	721 574,99	659 355,16	20,00	A	V	Livret A + 1,2		V	Livret A + 1,2	A-1	EUR	11 209,04	33 531,27	
LOGIRYS STE ANONYME D'HABITATION A LOYER MODERE	2008	P		CDC	1 648 100,00	950 991,35	11,50	A	V	Livret A + 0,8		V	Livret A + 0,8	A-1	EUR	12 362,89	73 741,46	
LOGIRYS STE ANONYME D'HABITATION A LOYER MODERE	2016	P		CDC	5 838 686,74	3 496 356,97	34,92	A	V	Livret A + 1,11		V	Livret A + 1,11	A-1	EUR	56 291,35	75 001,68	
LOGIRYS STE ANONYME D'HABITATION A LOYER MODERE	2016	P		CDC	1 231 793,41	1 159 645,68	44,92	A	V	Livret A + 1,11		V	Livret A + 1,11	A-1	EUR	18 670,30	17 684,90	

Désignation du bénéficiaire	Année de mobilisation et profil d'amortissement de l'emprunt (1)		Objet de l'emprunt garanti	Organisme prêteur ou chef de file	Montant initial	Capital restant dû au 01/01/N	Durée résiduelle	Périodicité des remboursements (2)	Taux initial			Taux à la date de vote du budget (6)			Catégorie d'emprunt (7)	Indices ou devises pouvant modifier l'emprunt	Annuité garantie au cours de l'exercice	
	Année	Profil							Taux (3)	Index (4)	Taux actu-riel (5)	Taux (3)	Index (4)	Niveau de taux			En intérêts (8)	En capital
LOGIRYS STE ANONYME D'HABITATION A LOYER MODERE	2016	P		CDC	3 875 114,29	3 513 320,14	34,92	A	V	Livret A + 0,6	1,350		V	Livret A + 0,6	A-1	EUR	38 646,52	82 734,09
LOGIVAM	2017	P		CDC	290 000,00	272 596,18	45,50	A	V	Livret A + 0,6	1,350		V	Livret A + 0,6	A-1	EUR	2 998,56	4 975,64
LOGIVAM	2017	P		CDC	211 071,00	194 205,30	35,50	A	V	Livret A + 0,6	1,350		V	Livret A + 0,6	A-1	EUR	2 136,26	4 693,72
LOGIVAM	2017	P		CDC	1 293 000,00	1 195 114,22	45,50	A	V	Livret A + (-0,2)	0,550		V	Livret A + (-0,2)	A-1	EUR	3 597,34	25 904,53
LOGIVAM	2017	P		CDC	881 633,00	799 922,60	35,50	A	V	Livret A + (-0,2)	0,550		V	Livret A + (-0,2)	A-1	EUR	2 399,77	22 092,44
MEAUX HABITAT	2002	P		CDC	917 188,00	58 722,57	0,25	A	V	Livret A	3,000		V	Livret A	A-1	EUR	293,61	58 722,57
MEAUX HABITAT	2004	P		CDC	30 490,00	12 385,92	7,25	A	V	Livret A + 0,25	2,500		V	Livret A + 0,25	A-1	EUR	92,89	1 508,06
MEAUX HABITAT	2004	P		CDC	553 847,00	224 988,77	7,08	A	V	Livret A + 0,25	2,500		V	Livret A + 0,25	A-1	EUR	1 687,42	27 393,62
MEAUX HABITAT	2004	P		CDC	450 000,00	182 803,09	7,08	A	V	Livret A + 0,25	2,500		V	Livret A + 0,25	A-1	EUR	1 371,02	22 257,29
MEAUX HABITAT	2004	P		CDC	1 219 592,00	495 433,72	7,08	A	V	Livret A + 0,25	2,500		V	Livret A + 0,25	A-1	EUR	3 715,75	60 321,80
MEAUX HABITAT	2004	P		CDC	2 983 847,00	1 759 372,91	17,83	A	V	Livret A + 0,25	2,500		V	Livret A + 0,25	A-1	EUR	13 195,30	102 630,33
MEAUX HABITAT	2005	P		CDC	2 273 452,00	1 398 373,64	18,58	A	V	Livret A + 0,25	2,500		V	Livret A + 0,25	A-1	EUR	10 487,80	77 537,68
MEAUX HABITAT	2005	P		CDC	104 294,00	66 015,29	18,58	A	V	Livret A + 0,7	2,950		V	Livret A + 0,7	A-1	EUR	792,18	3 537,36
MEAUX HABITAT	2006	P		CDC	1 129 369,00	778 925,52	19,58	A	V	Livret A + 0,65	2,900		V	Livret A + 0,65	A-1	EUR	8 957,64	34 861,53
MEAUX HABITAT	2006	P		CDC	79 368,00	66 079,48	34,58	A	V	Livret A + 0,65	2,900		V	Livret A + 0,65	A-1	EUR	759,91	1 544,14
MEAUX HABITAT	2006	P		CDC	112 287,00	77 385,87	19,58	A	V	Livret A + 0,5	2,750		V	Livret A + 0,5	A-1	EUR	773,86	3 514,50
MEAUX HABITAT	2006	P		CDC	7 888,00	6 511,39	34,58	A	V	Livret A + 0,5	2,750		V	Livret A + 0,5	A-1	EUR	65,11	156,30
MEAUX HABITAT	2006	P		CDC	307 173,00	242 350,44	34,58	A	V	Livret A + 0,65	2,900		V	Livret A + 0,65	A-1	EUR	2 787,03	7 382,79
MEAUX HABITAT	2006	P		CDC	11 439,00	8 956,18	34,58	A	V	Livret A + 0,5	2,750		V	Livret A + 0,5	A-1	EUR	89,56	277,76
MEAUX HABITAT	2009	P		CDC	2 584 494,88	1 884 889,92	22,33	A	V	Livret A + 0,65	2,400		V	Livret A + 0,65	A-1	EUR	21 676,23	72 058,45
MEAUX HABITAT	2009	P		CDC	350 010,56	282 493,63	37,33	A	V	Livret A + 0,65	2,400		V	Livret A + 0,65	A-1	EUR	3 363,68	6 180,95
MEAUX HABITAT	2007	P		CDC	51 901,00	37 412,63	25,33	A	V	Livret A	2,750		V	Livret A	A-1	EUR	187,06	1 351,03
MEAUX HABITAT	2007	P		CDC	6 987,00	5 584,90	35,33	A	V	Livret A	2,750		V	Livret A	A-1	EUR	27,82	141,48
MEAUX HABITAT	2007	P		CDC	484 110,22	267 969,98	16,07	A	V	Livret A + 0,79	3,540		V	Livret A + 0,79	A-1	EUR	3 456,81	12 878,32
MEAUX HABITAT	2006	P		CDC	45 845,85	25 573,45	10,57	A	V	Livret A + 1,3	4,050		V	Livret A + 1,3	A-1	EUR	460,32	2 000,85
MEAUX HABITAT	2008	P		CDC	94 995,00	65 602,05	26,33	A	V	Livret A + 0,8	4,300		V	Livret A + 0,8	A-1	EUR	652,83	2 972,81
MEAUX HABITAT	2008	P		CDC	7 965,00	5 899,25	36,33	A	V	Livret A + 0,8	4,300		V	Livret A + 0,8	A-1	EUR	76,69	214,89
MEAUX HABITAT	2008	P		CDC	2 650 615,00	1 807 659,21	26,33	A	V	Livret A + 0,45	3,950		V	Livret A + 0,45	A-1	EUR	17 172,76	84 104,93
MEAUX HABITAT	2008	P		CDC	307 878,00	225 599,54	36,33	A	V	Livret A + 0,45	3,950		V	Livret A + 0,45	A-1	EUR	2 143,20	8 455,47
MEAUX HABITAT	2008	P		CDC	200 294,00	133 221,29	26,33	A	V	Livret A + (-0,2)	3,300		V	Livret A + (-0,2)	A-1	EUR	399,66	6 514,73
MEAUX HABITAT	2008	P		CDC	23 280,00	16 686,52	36,33	A	V	Livret A + (-0,2)	3,300		V	Livret A + (-0,2)	A-1	EUR	50,07	660,82
MEAUX HABITAT	2012	P		CDC	2 453 521,70	2 045 981,14	30,17	A	V	Livret A + 0,25	2,500		V	Livret A + 0,25	A-1	EUR	15 344,86	58 870,08
MEAUX HABITAT	2012	P		CDC	270 186,76	238 224,43	40,17	A	V	Livret A + 0,25	2,500		V	Livret A + 0,25	A-1	EUR	1 786,68	4 984,32
MEAUX HABITAT	2012	P		CDC	670 213,44	548 759,27	30,17	A	V	Livret A + (-0,2)	2,050		V	Livret A + (-0,2)	A-1	EUR	1 646,28	16 918,05
MEAUX HABITAT	2012	P		CDC	73 578,22	63 729,56	40,17	A	V	Livret A + (-0,2)	2,050		V	Livret A + (-0,2)	A-1	EUR	191,19	1 463,07
MEAUX HABITAT	2012	P		CDC	2 460 671,82	2 079 735,97	30,25	A	V	Livret A + 0,6	2,850		V	Livret A + 0,6	A-1	EUR	22 877,10	56 663,32

Désignation du bénéficiaire	Année de mobilisation et profil d'amortissement de l'emprunt (1)		Objet de l'emprunt garanti	Organisme prêteur ou chef de file	Montant initial	Capital restant dû au 01/01/N	Durée résiduelle	Périodicité des remboursements (2)	Taux initial			Taux à la date de vote du budget (6)			Catégorie d'emprunt (7)	Indices ou devises pouvant modifier l'emprunt	Annuité garantie au cours de l'exercice	
	Année	Profil							Taux (3)	Index (4)	Taux actu-riiel (5)	Taux (3)	Index (4)	Niveau de taux			En intérêts (8)	En capital
MEAUX HABITAT	2012	P		CDC	279 132,64	249 302,42	40,25	A	V	Livret A + 0,6	2,850	V	Livret A + 0,6	A-1	EUR	2 742,93	4 844,92	
MEAUX HABITAT	2012	P		CDC	591 575,40	484 371,78	30,25	A	V	Livret A + (-0,2)	2,050	V	Livret A + (-0,2)	A-1	EUR	1 453,12	14 933,00	
MEAUX HABITAT	2012	P		CDC	67 203,72	58 208,30	40,25	A	V	Livret A + (-0,2)	2,050	V	Livret A + (-0,2)	A-1	EUR	174,82	1 336,32	
MEAUX HABITAT	2011	P		CDC	2 788 365,37	2 356 806,39	31,08	A	V	Livret A + 0,6	2,350	V	Livret A + 0,6	A-1	EUR	25 924,87	61 846,87	
MEAUX HABITAT	2011	P		CDC	294 412,30	260 870,31	41,08	A	V	Livret A + 0,6	2,350	V	Livret A + 0,6	A-1	EUR	2 869,57	4 920,00	
MEAUX HABITAT	2011	P		CDC	503 411,10	414 027,41	31,08	A	V	Livret A + (-0,2)	1,550	V	Livret A + (-0,2)	A-1	EUR	1 242,08	12 346,64	
MEAUX HABITAT	2011	P		CDC	53 274,57	45 985,75	41,08	A	V	Livret A + (-0,2)	1,550	V	Livret A + (-0,2)	A-1	EUR	137,96	1 029,00	
MEAUX HABITAT	2014	P		CDC	2 663 440,00	2 382 967,16	32,58	A	V	Livret A + 0,6	1,850	V	Livret A + 0,6	A-1	EUR	26 212,64	60 288,14	
MEAUX HABITAT	2014	P		CDC	725 791,00	669 397,77	42,58	A	V	Livret A + 0,6	1,850	V	Livret A + 0,6	A-1	EUR	7 363,38	12 258,76	
MEAUX HABITAT	2014	P		CDC	577 407,00	507 527,33	32,58	A	V	Livret A + (-0,2)	1,050	V	Livret A + (-0,2)	A-1	EUR	1 522,58	14 653,93	
MEAUX HABITAT	2014	P		CDC	157 344,00	142 651,96	42,58	A	V	Livret A + (-0,2)	1,050	V	Livret A + (-0,2)	A-1	EUR	427,96	3 113,07	
MEAUX HABITAT	2014	P		CDC	2 311 020,00	1 994 365,25	32,58	A	V	Livret A + 0,6	1,850	V	Livret A + 0,6	A-1	EUR	21 938,02	50 456,66	
MEAUX HABITAT	2014	P		CDC	856 191,00	769 325,45	42,50	A	V	Livret A + 0,6	1,850	V	Livret A + 0,6	A-1	EUR	8 462,58	14 088,75	
MEAUX HABITAT	2014	P		CDC	716 395,00	603 403,88	32,50	A	V	Livret A + (-0,2)	1,050	V	Livret A + (-0,2)	A-1	EUR	1 810,21	17 422,19	
MEAUX HABITAT	2014	P		CDC	265 411,00	232 975,57	42,50	A	V	Livret A + (-0,2)	1,050	V	Livret A + (-0,2)	A-1	EUR	698,93	5 084,19	
MEAUX HABITAT	2014	P		CDC	2 019 076,00	1 806 457,74	32,67	A	V	Livret A + 0,6	1,600	V	Livret A + 0,6	A-1	EUR	19 871,04	45 702,67	
MEAUX HABITAT	2014	P		CDC	658 015,00	606 888,81	42,67	A	V	Livret A + 0,6	1,600	V	Livret A + 0,6	A-1	EUR	6 675,78	11 114,03	
MEAUX HABITAT	2014	P		CDC	632 747,00	556 169,92	32,67	A	V	Livret A + (-0,2)	0,800	V	Livret A + (-0,2)	A-1	EUR	1 668,51	16 058,39	
MEAUX HABITAT	2014	P		CDC	206 212,00	186 956,92	42,67	A	V	Livret A + (-0,2)	0,800	V	Livret A + (-0,2)	A-1	EUR	560,87	4 079,94	
MEAUX HABITAT	2015	P		CDC	367 729,00	340 248,90	43,42	A	V	Livret A + (-0,2)	0,800	V	Livret A + (-0,2)	A-1	EUR	1 020,75	7 245,35	
MEAUX HABITAT	2015	P		CDC	1 266 025,00	1 143 485,96	33,42	A	V	Livret A + (-0,2)	0,800	V	Livret A + (-0,2)	A-1	EUR	3 430,46	31 996,24	
MEAUX HABITAT	2015	P		CDC	1 541 494,00	1 412 178,21	33,42	A	V	Livret A + 0,6	1,600	V	Livret A + 0,6	A-1	EUR	15 533,96	34 476,09	
MEAUX HABITAT	2015	P		CDC	447 742,00	420 006,95	43,42	A	V	Livret A + 0,6	1,600	V	Livret A + 0,6	A-1	EUR	4 620,08	7 472,59	
MEAUX HABITAT	2015	P		CDC	465 633,00	420 564,19	33,42	A	V	Livret A + (-0,2)	0,800	V	Livret A + (-0,2)	A-1	EUR	1 261,89	11 787,94	
MEAUX HABITAT	2015	P		CDC	141 946,00	131 338,49	43,42	A	V	Livret A + (-0,2)	0,800	V	Livret A + (-0,2)	A-1	EUR	394,02	2 796,76	
MEAUX HABITAT	2015	P		CDC	1 173 101,00	1 074 669,66	33,42	A	V	Livret A + 0,6	1,600	V	Livret A + 0,6	A-1	EUR	11 821,59	26 236,84	
MEAUX HABITAT	2015	P		CDC	357 614,00	335 481,86	43,42	A	V	Livret A + 0,6	1,600	V	Livret A + 0,6	A-1	EUR	3 690,08	5 988,40	
MEAUX HABITAT	2016	P		CDC	848 925,00	809 533,65	44,17	A	V	Livret A + 0,6	1,350	V	Livret A + 0,6	A-1	EUR	8 904,87	13 989,82	
MEAUX HABITAT	2016	P		CDC	3 263 239,00	3 058 437,88	34,17	A	V	Livret A + 0,6	1,350	V	Livret A + 0,6	A-1	EUR	33 642,82	72 113,13	
MEAUX HABITAT	2016	P		CDC	1 034 193,00	959 017,52	34,17	A	V	Livret A + (-0,2)	0,550	V	Livret A + (-0,2)	A-1	EUR	2 877,05	26 028,19	
MEAUX HABITAT	2016	P		CDC	269 043,00	253 926,78	44,17	A	V	Livret A + (-0,2)	0,550	V	Livret A + (-0,2)	A-1	EUR	761,78	5 278,94	
MEAUX HABITAT	2016	P		CDC	5 280 934,00	4 930 757,37	34,17	A	V	Livret A + 0,6	1,350	V	Livret A + 0,6	A-1	EUR	54 238,33	116 259,47	
MEAUX HABITAT	2016	P		CDC	1 082 610,50	1 032 378,24	44,17	A	V	Livret A + 0,6	1,350	V	Livret A + 0,6	A-1	EUR	11 356,16	17 853,62	
MEAUX HABITAT	2016	P		CDC	1 186 587,00	1 100 334,01	34,17	A	V	Livret A + (-0,2)	0,550	V	Livret A + (-0,2)	A-1	EUR	3 301,00	29 863,58	
MEAUX HABITAT	2016	P		CDC	244 179,00	230 459,77	44,17	A	V	Livret A + (-0,2)	0,550	V	Livret A + (-0,2)	A-1	EUR	691,38	4 791,08	
MEAUX HABITAT	2017	P		CDC	1 010 191,00	978 813,47	45,08	A	V	Livret A + 0,6	1,350	V	Livret A + 0,6	A-1	EUR	10 766,95	16 481,53	
MEAUX HABITAT	2017	P		CDC	4 546 612,00	4 356 056,95	35,08	A	V	Livret A + 0,6	1,350	V	Livret A + 0,6	A-1	EUR	47 916,63	99 276,13	
MEAUX HABITAT	2017	P		CDC	969 911,00	922 655,64	35,08	A	V	Livret A + (-0,2)	0,550	V	Livret A + (-0,2)	A-1	EUR	2 767,97	24 308,63	

Désignation du bénéficiaire	Année de mobilisation et profil d'amortissement de l'emprunt (1)		Objet de l'emprunt garanti	Organisme prêteur ou chef de file	Montant initial	Capital restant dû au 01/01/N	Durée résiduelle	Périodicité des remboursements (2)	Taux initial				Taux à la date de vote du budget (6)			Catégorie d'emprunt (7)	Indices ou devises pouvant modifier l'emprunt	Annuité garantie au cours de l'exercice	
	Année	Profil							Taux (3)	Index (4)	Taux actuariel (5)	Taux (3)	Index (4)	Niveau de taux	En intérêts (8)			En capital	
MEAUX HABITAT	2017	P		CDC	215 500,00	207 366,50	45,08	A	V	Livret A + (-0,2)	0,550	V	Livret A + (-0,2)	0,300	A-1	EUR	622,10	4 210,82	
MEAUX HABITAT	2018	P		CDC	2 310 913,47	1 979 507,96	21,92	A	V	Livret A + 1	1,750	V	Livret A + 1	1,500	A-1	EUR	29 692,61	87 431,41	
MEAUX HABITAT	2018	P		CDC	117 184,21	101 378,59	17,25	A	V	Livret A + 1	1,750	V	Livret A + 1	1,500	A-1	EUR	1 520,58	5 483,57	
MEAUX HABITAT	2018	P		CDC	326 628,47	237 484,89	7,67	T	F	Taux fixe à 2,02 %	0,501	F	Taux fixe à 2,02 %	2,020	A-1	EUR	4 547,04	28 615,00	
MEAUX HABITAT	2018	P		CDC	5 027 479,64	4 341 044,83	16,75	T	V	Livret A + 0,61	1,360	V	Livret A + 0,61	1,110	A-1	EUR	53 227,12	238 840,72	
MEAUX HABITAT	2018	P		CDC	18 806 857,78	16 011 697,57	15,33	T	V	Livret A + 0,98	1,730	V	Livret A + 0,98	1,480	A-1	EUR	264 859,06	967 235,98	
MEAUX HABITAT	2018	P		CDC	365 171,72	265 508,89	7,67	T	F	Taux fixe à 2,02 %	0,501	F	Taux fixe à 2,02 %	2,020	A-1	EUR	5 083,60	31 991,68	
MEAUX HABITAT	2017	P		CDC	634 255,00	611 566,02	46,00	A	V	Livret A + (-0,2)	0,550	V	Livret A + (-0,2)	0,300	A-1	EUR	1 834,70	12 135,72	
MEAUX HABITAT	2017	P		CDC	1 640 014,00	1 564 170,38	36,00	A	V	Livret A + (-0,2)	0,550	V	Livret A + (-0,2)	0,300	A-1	EUR	4 692,51	40 035,33	
MEAUX HABITAT	2017	P		CDC	2 352 231,00	2 283 415,87	46,00	A	V	Livret A + 0,6	1,350	V	Livret A + 0,6	1,100	A-1	EUR	25 117,57	37 362,78	
MEAUX HABITAT	2017	P		CDC	6 082 242,00	5 841 603,76	36,00	A	V	Livret A + 0,5	1,350	V	Livret A + 0,6	1,100	A-1	EUR	64 257,64	128 760,74	
MEAUX HABITAT	2019	P		CE	2 992 000,00	2 637 546,88	12,84	A	F	Taux fixe à 1,79 %	1,805	F	Taux fixe à 1,79 %	1,790	A-1	EUR	47 212,09	181 999,26	
MEAUX HABITAT	2019	P		CE	1 584 000,00	1 494 762,21	13,01	A	F	Taux fixe à 2,36 %	2,386	F	Taux fixe à 2,36 %	2,360	A-1	EUR	35 276,39	91 343,80	
MEAUX HABITAT	2020	P		RI	9 267 290,06	9 107 994,42	22,17	A	F	Taux fixe à 4,93 %	5,002	F	Taux fixe à 4,93 %	5,002	A-1	EUR	455 260,57	170 446,34	
MEAUX HABITAT	2020	P		RI	3 195 617,26	3 140 687,73	22,17	A	F	Taux fixe à 4,93 %	5,002	F	Taux fixe à 4,93 %	5,002	A-1	EUR	156 986,40	58 774,60	
MEAUX HABITAT	2020	P		RI	12 261 201,55	12 050 443,50	22,17	A	F	Taux fixe à 4,93 %	5,002	F	Taux fixe à 4,93 %	5,002	A-1	EUR	602 336,07	225 511,11	
OPH SEINE ET MARNE	1997	P		CDC	1 417 534,38	118 881,22	0,83	A	F	Taux fixe à 5,5 %	5,500	F	Taux fixe à 5,5 %	5,500	A-1	EUR	6 538,47	118 881,22	
OPH SEINE ET MARNE	2016	P		CDC	412 673,76	276 603,62	8,58	A	V	Livret A + 1,1	1,850	V	Livret A + 1,1	1,600	A-1	EUR	4 425,66	29 137,81	
OSICA	2009	P		CDC	1 540 409,00	1 370 148,74	37,92	A	V	Livret A + 1,36	2,610	V	Livret A + 1,36	1,860	A-1	EUR	25 484,77	25 123,70	
OSICA	2018	P		CDC	3 717 244,62	3 373 895,27	27,92	A	V	Livret A + 1,36	2,110	V	Livret A + 1,36	1,860	A-1	EUR	62 754,45	92 922,83	
PLURIAL NOVLIA	2014	P		CDC	873 131,58	802 350,54	44,58	A	V	Livret A + 1,11	1,860	V	Livret A + 1,11	1,610	A-1	EUR	12 917,84	16 002,70	
PLURIAL NOVLIA	2016	P		CDC	522 353,57	483 949,64	44,67	A	V	Livret A + 1,11	1,860	V	Livret A + 1,11	1,610	A-1	EUR	7 791,59	8 887,55	
PLURIAL NOVLIA	2016	P		Crédit Foncier	3 545 947,78	3 175 587,42	32,25	A	V	Livret A + 1,11	1,860	V	Livret A + 1,11	1,610	A-1	EUR	51 126,96	59 131,94	
PLURIAL NOVLIA	2020	P		CDC	301 761,06	287 666,09	34,67	A	V	Livret A + 0,93	1,680	V	Livret A + 0,93	1,430	A-1	EUR	4 112,20	7 512,52	
PLURIAL NOVLIA	2020	P		CDC	604 045,44	574 359,02	34,58	A	V	Livret A + 0,93	1,680	V	Livret A + 0,93	1,430	A-1	EUR	8 213,33	15 616,10	
PLURIAL NOVLIA	2020	P		CDC	608 498,46	579 874,43	34,67	A	V	Livret A + 0,93	1,680	V	Livret A + 0,93	1,430	A-1	EUR	8 292,20	15 148,95	
PLURIAL NOVLIA	2020	P		CDC	1 321 446,29	1 255 411,60	34,58	A	V	Livret A + 0,93	1,680	V	Livret A + 0,93	1,430	A-1	EUR	17 952,39	34 663,19	
RESIDENCE URBAINE FRANCE	1987	P		CDC	445 151,13	65 367,10	2,42	A	V	Livret A + 0,52	4,944	V	Livret A + 0,52	1,020	A-1	EUR	666,74	21 999,14	

Désignation du bénéficiaire	Année de mobilisation et profil d'amortissement de l'emprunt (1)		Objet de l'emprunt garanti	Organisme prêteur ou chef de file	Montant initial	Capital restant dû au 01/01/N	Durée résiduelle	Périodicité des remboursements (2)	Taux initial			Taux à la date de vote du budget (6)			Catégorie d'emprunt (7)	Indices ou devises pouvant modifier l'emprunt	Annuité garantie au cours de l'exercice	
	Année	Profil							Taux (3)	Index (4)	Taux actuariel (5)	Taux (3)	Index (4)	Niveau de taux			En intérêts (8)	En capital
RESIDENCE URBAINE FRANCE	2010	P		CDC	2 360 000,00	1 173 416,10	8,58	A	V	Livret A + 0.6	1,850	V	Livret A + 0.6	A-1	EUR	12 907,58	124 747,44	
RESIDENCE URBAINE FRANCE	2011	P		CDC	6 141 250,00	4 762 160,37	24,50	A	V	Livret A + 0.64	2,640	V	Livret A + 0.64	A-1	EUR	54 288,63	165 706,17	
RESIDENCE URBAINE FRANCE	2016	P		CDC	735 091,25	436 792,01	6,00	A	V	Livret A	0,750	V	Livret A	A-1	EUR	2 183,96	61 489,10	
RESIDENCE URBAINE FRANCE	2016	P		CDC	815 854,93	513 866,19	7,67	A	V	Livret A + 0.25	1,000	V	Livret A + 0.25	A-1	EUR	3 854,00	62 586,04	
RESIDENCE URBAINE FRANCE	2016	P		CDC	565 359,92	380 069,82	9,25	A	V	Livret A + 0.5	1,250	V	Livret A + 0.5	A-1	EUR	3 800,70	38 078,61	
RESIDENCE URBAINE FRANCE	2016	P		CDC	146 302,86	98 363,87	11,50	A	V	Livret A + 0.45	1,200	V	Livret A + 0.45	A-1	EUR	934,46	9 214,44	
RESIDENCE URBAINE FRANCE	2016	P		CDC	666 847,19	517 586,07	21,50	A	V	Livret A + 0.8	1,550	V	Livret A + 0.8	A-1	EUR	6 728,62	29 062,23	
RESIDENCE URBAINE FRANCE	2016	P		CDC	5 059 658,00	4 739 970,80	22,00	A	V	Livret A + 0.6	1,350	V	Livret A + 0.6	A-1	EUR	52 139,66	176 081,57	
SA HLM L'EFFORT REMOIS.	2013	P		Crédit Foncier	1 177 082,00	1 097 306,42	42,25	A	V	Livret A + 1.11	2,860	V	Livret A + 1.11	A-1	EUR	17 666,63	13 247,76	
SA HLM PIERRES ET LUMIERES	2013	P		CDC	2 523 311,00	2 208 468,29	41,50	A	V	Livret A + 1.16	2,910	V	Livret A + 1.16	A-1	EUR	36 660,57	50 238,09	
SA HLM PIERRES ET LUMIERES	2011	P		DEXIA CL	753 282,00	664 190,79	39,83	T	F	Taux fixe à 2.36 %	2,361	F	Taux fixe à 2.36 %	A-1	EUR	15 685,81	10 116,96	
SA HLM PIERRES ET LUMIERES	2011	P		DEXIA CL	955 762,00	708 589,25	19,83	T	F	Taux fixe à 2.36 %	2,361	F	Taux fixe à 2.36 %	A-1	EUR	16 475,95	28 070,37	
SA HLM PIERRES ET LUMIERES	2018	P		CDC	693 151,86	664 190,66	39,83	T	V	Livret A + 1.13	0,468	V	Livret A + 1.13	A-1	EUR	12 163,19	10 117,05	
SA HLM PIERRES ET LUMIERES	2018	P		CDC	788 916,44	708 557,38	19,83	T	V	Livret A + 1.13	0,468	V	Livret A + 1.13	A-1	EUR	12 852,13	28 071,90	
SAHLM MAISON DU CIL	2018	P		CDC	53 192,03	44 407,50	16,25	A	V	Livret A + 0.8	1,550	V	Livret A + 0.8	A-1	EUR	577,30	2 920,95	
SAHLM MAISON DU CIL	2018	P		CDC	437 156,00	372 860,44	17,17	A	V	Livret A + 1.200968	1,951	V	Livret A + 1.200968	A-1	EUR	6 342,24	21 794,26	

Désignation du bénéficiaire	Année de mobilisation et profil d'amortissement de l'emprunt (1)		Objet de l'emprunt garanti	Organisme prêteur ou chef de file	Montant initial	Capital restant dû au 01/01/N	Durée résiduelle	Périodicité des remboursements (2)	Taux initial			Taux à la date de vote du budget (6)			Catégorie d'emprunt (7)	Indices ou devises pouvant modifier l'emprunt	Annuité garantie au cours de l'exercice	
	Année	Profil							Taux (3)	Index (4)	Taux actuariel (5)	Taux (3)	Index (4)	Niveau de taux			En intérêts (8)	En capital
SAIEM DE MEAUX	1988		CDC	250 275,55	13 335,39	0,42	A	V	Livret A + 0,4743402646503	V	Livret A + 0,874	0,874	A-1	EUR	2 412,12	13 335,39		
SAIEM DE MEAUX	1998	P	CDC	3 279 873,52	484 271,41	1,83	A	F	Taux fixe à 5,5 %	F	Taux fixe à 5,5 %	5,500	A-1	EUR	26 634,93	235 018,55		
SAIEM DE MEAUX	2001	P	CDC	228 767,00	101 979,82	11,92	A	V	Livret A	V	Livret A	0,500	A-1	EUR	509,90	8 267,14		
SAIEM DE MEAUX	2004	P	CDC	1 331 369,00	256 620,73	2,75	A	V	Livret A + 0,25	V	Livret A + 0,25	0,750	A-1	EUR	1 924,56	84 901,88		
SAIEM DE MEAUX	2009	P	CDC	998 276,00	815 403,60	37,58	A	V	Livret A + (-0,2)	V	Livret A + (-0,2)	0,900	A-1	EUR	2 446,21	20 290,25		
SAIEM DE MEAUX	2009	P	CDC	1 296 638,00	930 069,25	21,58	A	V	Livret A + 0,6	V	Livret A + 0,6	1,100	A-1	EUR	10 230,76	37 597,59		
SAIEM DE MEAUX	2009	P	CDC	2 520 000,00	1 716 613,75	17,75	A	V	Livret A + 0,6	V	Livret A + 0,6	1,100	A-1	EUR	18 882,75	86 759,28		
SAIEM DE MEAUX	2009	P	CDC	10 300 000,00	4 575 767,25	27,92	A	V	Livret A + 0,6	V	Livret A + 0,6	1,100	A-1	EUR	50 333,44	140 433,54		
SAIEM DE MEAUX	2010	P	CDC	838 730,00	661 524,44	28,83	A	V	Livret A + (-0,2)	V	Livret A + (-0,2)	0,900	A-1	EUR	1 984,57	21 867,47		
SAIEM DE MEAUX	2010	P	CDC	467 366,00	393 208,86	38,83	A	V	Livret A + (-0,2)	V	Livret A + (-0,2)	0,900	A-1	EUR	1 179,63	9 519,06		
SAIEM DE MEAUX	2011	P	CDC	5 325 058,00	3 476 545,67	14,83	A	V	Livret A + 0,6	V	Livret A + 0,6	1,100	A-1	EUR	38 242,00	214 443,84		
SAIEM DE MEAUX	2011	P	CDC	455 607,00	166 363,77	4,83	A	F	Taux fixe à 1,9 %	F	Taux fixe à 1,9 %	1,900	A-1	EUR	3 160,91	32 032,20		
SAIEM DE MEAUX	2012	P	CDC	1 993 102,00	1 334 646,07	15,00	A	V	Livret A + 0,6	V	Livret A + 0,6	1,100	A-1	EUR	14 681,11	85 047,92		
SAIEM DE MEAUX	2016	P	CDC	3 643 894,84	2 625 874,12	12,75	A	V	Livret A + 1,02	V	Livret A + 1,02	1,520	A-1	EUR	39 913,29	207 202,86		
SAIEM DE MEAUX	2016	P	CDC	720 529,67	574 394,20	18,42	A	V	Livret A + 1,02	V	Livret A + 1,02	1,520	A-1	EUR	8 730,79	30 437,93		
SAIEM DE MEAUX	2016	P	CDC	2 279 635,73	1 808 425,49	15,83	A	V	Livret A + 1,02	V	Livret A + 1,02	1,520	A-1	EUR	27 488,07	100 691,76		
SAIEM DE MEAUX	2017	P	CDC	2 994 111,21	2 502 698,81	16,17	A	V	Livret A + 1,02	V	Livret A + 1,02	1,520	A-1	EUR	38 041,02	130 125,21		
SAIEM DE MEAUX	2016	P	CDC	1 634 874,71	1 331 860,15	17,58	A	V	Livret A + 1,02	V	Livret A + 1,02	1,520	A-1	EUR	20 244,27	64 888,56		
SAIEM DE MEAUX	2017	P	CDC	1 068 396,93	822 043,84	12,42	T	F	Taux fixe à 2,15 %	F	Taux fixe à 2,15 %	2,150	A-1	EUR	17 071,18	58 022,14		
SAIEM DE MEAUX	2016	X	Crédit Foncier	7 093 292,66	4 277 722,09	14,08	A	V	(Livret A + 1,55)-Floor 0 sur Livret A	V	(Livret A + 1,55)-Floor 0 sur Livret A	2,050	A-1	EUR	87 693,30	268 363,44		
SAIEM DE MEAUX	2016	P	Crédit Foncier	5 965 303,00	3 787 948,51	14,33	A	V	Livret A + 1,55	V	Livret A + 1,55	2,050	A-1	EUR	77 652,94	226 759,44		
SAIEM DE MEAUX	2019	P	CDC	552 008,90	531 451,99	23,75	A	F	Taux fixe à 0,59 %	F	Taux fixe à 0,59 %	0,590	A-1	EUR	3 135,57	20 678,19		
SAIEM DE MEAUX	2019	P	CDC	1 986 504,54	1 922 153,20	23,75	A	V	Livret A + 0,6	V	Livret A + 0,6	1,100	A-1	EUR	21 143,69	65 490,22		
SAIEM DE MEAUX	2019	P	CDC	8 000 000,00	7 421 120,48	22,92	A	F	Taux fixe à 0,86 %	F	Taux fixe à 0,86 %	0,860	A-1	EUR	63 821,64	293 178,86		
SAIEM DE MEAUX	2019	P	CDC	15 800 000,00	15 068 114,71	32,92	A	V	Livret A + 0,61	V	Livret A + 0,61	1,110	A-1	EUR	167 256,07	380 577,19		
SAIEM GOSSE PIERRE	2008	C	CE	300 000,00	30 000,00	1,31	T	F	Taux fixe à 4,46 %	F	Taux fixe à 4,46 %	4,535	A-1	EUR	1 003,50	20 000,00		
SAIEM PRAIRALES	2008	P	CE	300 000,00	39 741,37	1,31	T	F	Taux fixe à 4,46 %	F	Taux fixe à 4,46 %	4,535	A-1	EUR	1 338,33	26 199,35		
SCCV RESIDENCE FOCH	2010	P	CREDIT AGRICOLE	2 700 000,00	1 926 446,00	18,76	A	V	Euribor 12M + 1	V	Euribor 12M + 1	0,516	A-1	EUR	9 941,80	80 986,00		

VILLE DE MEAUX - VILLE : BUDGET PRINCIPAL - BP - 2022

Désignation du bénéficiaire	Année de mobilisation et profil d'amortissement de l'emprunt (1)		Objet de l'emprunt garanti	Organisme prêteur ou chef de file	Montant initial	Capital restant dû au 01/01/N	Durée résiduelle	Périodicité des remboursements (2)	Taux initial			Taux à la date de vote du budget (6)			Catégorie d'emprunt (7)	Indices ou devises pouvant modifier l'emprunt	Annuité garantie au cours de l'exercice	
	Année	Profil							Taux (3)	Index (4)	Taux actu-riel (5)	Taux (3)	Index (4)	Niveau de taux			En intérêts (8)	En capital
TROIS MOULINS HABITAT	1987	P		CDC	1 125 213,70	165 229,20	2,42	A	V	Livret A + 0,52	4,944	V	Livret A + 0,52	A-1	EUR	1 685,34	55 607,47	
TROIS MOULINS HABITAT	1987	P		CDC	1 524 490,17	223 659,95	2,33	A	V	Livret A + 0,52	4,944	V	Livret A + 0,52	A-1	EUR	2 283,37	75 339,50	
TROIS MOULINS HABITAT	1988	P		CDC	500 038,26	97 658,26	3,00	A	V	Livret A + 0,52	4,944	V	Livret A + 0,52	A-1	EUR	998,15	24 823,75	
TROIS MOULINS HABITAT	1988	P		CDC	1 339 520,27	253 231,69	3,67	A	V	Livret A + 0,52	4,944	V	Livret A + 0,52	A-1	EUR	2 582,96	64 237,38	
TROIS MOULINS HABITAT	2012	P		CDC	1 670 044,62	600 366,98	6,34	T	V	Livret A + 1,2	0,852	V	Livret A + 1,2	A-1	EUR	10 820,37	88 137,11	
TROIS MOULINS HABITAT	2016	P		CDC	3 728 699,00	3 360 857,88	34,42	A	V	Livret A + 0,6	1,350	V	Livret A + 0,6	A-1	EUR	36 969,44	79 243,72	
TROIS MOULINS HABITAT	2016	P		CDC	2 867 853,00	2 656 961,46	44,42	A	V	Livret A + 0,6	1,350	V	Livret A + 0,6	A-1	EUR	29 226,58	45 948,64	
TROIS MOULINS HABITAT	2016	P		CDC	925 475,00	819 616,05	34,42	A	V	Livret A + (-0,2)	0,550	V	Livret A + (-0,2)	A-1	EUR	2 458,85	22 244,76	
TROIS MOULINS HABITAT	2016	P		CDC	711 810,00	648 332,27	44,42	A	V	Livret A + (-0,2)	0,550	V	Livret A + (-0,2)	A-1	EUR	1 945,00	13 478,32	
TROIS MOULINS HABITAT	2016	P		CDC	723 773,00	670 549,35	44,42	A	V	Livret A + 0,6	1,350	V	Livret A + 0,6	A-1	EUR	7 376,04	11 596,27	
TROIS MOULINS HABITAT	2016	P		CDC	3 463 925,00	3 122 207,81	34,42	A	V	Livret A + 0,6	1,350	V	Livret A + 0,6	A-1	EUR	34 344,29	73 616,72	
TROIS MOULINS HABITAT	2016	P		CDC	140 013,00	127 526,91	44,42	A	V	Livret A + (-0,2)	0,550	V	Livret A + (-0,2)	A-1	EUR	382,58	2 651,19	
TROIS MOULINS HABITAT	2016	P		CDC	670 091,00	583 443,74	34,42	A	V	Livret A + (-0,2)	0,550	V	Livret A + (-0,2)	A-1	EUR	1 780,33	16 106,34	
TROIS MOULINS HABITAT	2017	P		CDC	469 576,00	463 435,89	46,00	A	V	Livret A + 1,11	1,860	V	Livret A + 1,11	A-1	EUR	7 461,32	6 671,27	
TROIS MOULINS HABITAT	2017	P		CDC	611 245,00	600 039,66	36,00	A	V	Livret A + 1,11	1,860	V	Livret A + 1,11	A-1	EUR	9 660,64	11 990,18	
TROIS MOULINS HABITAT	2017	P		CDC	383 493,00	376 463,05	36,00	A	V	Livret A + 1,11	1,860	V	Livret A + 1,11	A-1	EUR	6 061,06	7 522,59	
TROIS MOULINS HABITAT	2017	P		CDC	2 104 726,00	2 060 095,84	36,00	A	V	Livret A + (-0,2)	0,550	V	Livret A + (-0,2)	A-1	EUR	6 180,29	47 685,88	
TROIS MOULINS HABITAT	2017	P		CDC	201 946,00	198 776,72	46,00	A	V	Livret A + (-0,2)	0,550	V	Livret A + (-0,2)	A-1	EUR	596,33	3 454,20	
TROIS MOULINS HABITAT	2017	P		CDC	3 459 786,00	3 399 117,39	36,00	A	V	Livret A + 0,6	1,350	V	Livret A + 0,6	A-1	EUR	37 390,29	65 763,78	
TROIS MOULINS HABITAT	2017	P		CDC	379 064,00	374 491,92	46,00	A	V	Livret A + 0,6	1,350	V	Livret A + 0,6	A-1	EUR	4 119,41	5 088,01	

Désignation du bénéficiaire	Année de mobilisation et profil d'amortissement de l'emprunt (1)		Objet de l'emprunt garanti	Organisme prêteur ou chef de file	Montant initial	Capital restant dû au 01/01/N	Durée résiduelle	Périodicité des remboursements (2)	Taux initial			Taux à la date de vote du budget (6)			Catégorie d'emprunt (7)	Indices ou devises pouvant modifier l'emprunt	Annuité garantie au cours de l'exercice	
	Année	Profil							Taux (3)	Index (4)	Taux actuariel (5)	Taux (3)	Index (4)	Niveau de taux			En intérêts (8)	En capital
TROIS MOULINS HABITAT	2018	P		ARKEA	12 594 015,00	12 006 062,29	27,97	T	F	Moyenne Euribor 3M + 0,6	0,288	V	Taux fixe à 2,4 %	2,422	A-1	EUR	285 416,88	304 697,72
TROIS MOULINS HABITAT	2019	P		CDC	867 854,00	867 854,00	57,75	A	V	Livret A + (-0,2)	0,550	V	Livret A + (-0,2)	0,300	A-1	EUR	2 603,56	11 568,14
TROIS MOULINS HABITAT	2019	P		CDC	1 982 380,00	1 982 380,00	37,75	A	V	Livret A + (-0,2)	0,550	V	Livret A + (-0,2)	0,300	A-1	EUR	5 947,14	44 472,04
TOTAL GENERAL					327 412 074,35	262 507 014,30											4 232 592,72	10 202 374,94

(1) Indiquer C pour amortissement constant, P pour amortissement progressif, F pour in fine, X pour autres (à préciser).

(2) Indiquer la périodicité des remboursements A : annuelle ; M : mensuelle ; B : bimestrielle ; S : semestrielle ; T : trimestrielle ; X : autre.

(3) Type de taux d'intérêt : F : fixe ; V : variable simple ; C : complexe (c'est-à-dire un taux variable qui n'est pas seulement défini comme la simple addition d'un taux usuel de référence et d'une marge exprimée en point de pourcentage).

(4) Indiquer le type d'index (ex. EURIBOR 3 mois ...).

(5) Taux annuel, tous frais compris.

(6) Taux hors opération de couverture. Pour les emprunts à taux variable, indiquer le niveau à la date de vote du budget.

(7) Catégorie d'emprunt hors opération de couverture. Exemple A-1 (cf. la classification des emprunts suivant la typologie de la circulaire (OCB1015077C du 25 juin 2010 sur les produits financiers offerts aux collectivités territoriales).

(8) Il s'agit des intérêts dus au titre du contrat initial et comptabilisés à l'article 66111 « Intérêts réglés à l'échéance » (intérêts décaissés).

IV – ANNEXES	IV
ENGAGEMENTS HORS BILAN – CALCUL DU RATIO D'ENDETTEMENT RELATIF AUX GARANTIES D'EMPRUNT	B1.2

B1.2 – CALCUL DU RATIO D'ENDETTEMENT RELATIF AUX GARANTIES D'EMPRUNT

Calcul du ratio de l'article L. 2252-1 du CGCT	Valeur en euros	
Total des annuités déjà garanties à échoir dans l'exercice (1)	A	424 841,52
Total des premières annuités entières des nouvelles garanties de l'exercice (1)	B	0,00
Annuité nette de la dette de l'exercice (2)	C	6 029 019,00
Provisions pour garanties d'emprunts	D	0,00
Total des annuités d'emprunts garantis de l'exercice	I = A + B + C - D	6 453 860,52
Recettes réelles de fonctionnement	II	89 009 379,00

Part des garanties d'emprunt accordées au titre de l'exercice en % (3)	I / II	7,25
---	---------------	-------------

(1) Hors opérations visées par l'article L. 2252-2 du CGCT.

(2) Cf. définition de l'article D. 1511-30 du CGCT.

(3) Les garanties d'emprunt accordées au titre d'un exercice ne doivent pas représenter plus de 50 % des recettes réelles de fonctionnement de ce même exercice.

IV – ANNEXES	IV
ENGAGEMENTS HORS BILAN – ENGAGEMENTS DONNES ET RECUS ETAT DES AUTRES ENGAGEMENTS DONNES	B1.5

B1.5 – ETAT DES AUTRES ENGAGEMENTS DONNES

Année d'origine	Nature de l'engagement	Organisme bénéficiaire	Durée en années	Périodicité	Dette en capital à l'origine	Dette en capital 1/1/N	Annuité à verser au cours de l'exercice
	8017 Subventions à verser en annuités				0,00	0,00	0,00
	8018 Autres engagements donnés				0,00	0,00	0,00
	Au profit d'organismes publics				0,00	0,00	0,00
	Au profit d'organismes privés (1)				0,00	0,00	0,00
	TOTAL				0,00	0,00	0,00

(1) Concernant les garanties accordées à l'Agence France Locale (Article L.1611-3-2 du CGCT) :

- l'« Organisme bénéficiaire » de la garantie est toute personne titulaire d'un « titre éligible » émis ou créé par l'Agence France Locale ;
- la rubrique « Périodicité » n'est pas remplie car la garantie n'a pas de périodicité. La garantie est d'une durée totale indiquée à la colonne qui précède ;
- la colonne « Dette en capital à l'origine » correspond au montant total de la garantie accordée aux titulaires d'un titre éligible ;
- la colonne « Dette en capital 1/1/N » correspond au montant résiduel de la garantie au 1/1/N ;
- la colonne « Annuité à verser au cours de l'exercice » n'est pas remplie car l'octroi de la garantie n'implique pas que des versements annuels aient lieu. Des versements ne seront effectués qu'en cas d'appel de la garantie.

IV – ANNEXES	IV
ENGAGEMENTS HORS BILAN – ENGAGEMENTS DONNES ET RECUS ETAT DES ENGAGEMENTS RECUS	B1.6

B1.6 – ETAT DES ENGAGEMENTS RECUS

Année d'origine	Nature de l'engagement	Organisme émetteur	Durée en années	Périodicité	Créance en capital à l'origine	Créance en capital 01/01/N	Annuité reçue au cours de l'exercice
	8026	Redevance de crédit-bail restant à recevoir (crédit-bail immobilier)			0,00	0,00	0,00
	8027	Subventions à recevoir par annuités (annuités restant à recevoir)			0,00	0,00	0,00
	8028	Autres engagements reçus			0,00	0,00	0,00
	A l'exception de ceux reçus des entreprises				0,00	0,00	0,00
	Engagements reçus des entreprises				0,00	0,00	0,00
	TOTAL				0,00	0,00	0,00

IV – ANNEXES	IV
ENGAGEMENTS HORS BILAN – ENGAGEMENTS DONNES ET RECUS SUBVENTIONS VERSEES DANS LE CADRE DU VOTE DU BUDGET	B1.7

B1.7 – SUBVENTIONS VERSEES DANS LE CADRE DU VOTE DU BUDGET

(Article L. 2311-7 du CGCT)

Article (1)	Subventions (2)	Objet (3)	Nom de l'organisme	Nature juridique de l'organisme	Montant de la subvention
INVESTISSEMENT					
FONCTIONNEMENT					
657362		ACTIVITE SOCIALE	CCAS	Etablissement de droit public	219 000,00
657362		ACTIVITE SOCIALE	REUSSITE EDUCATIVE	Etablissement de droit public	141 000,00
657364		ACTIVITE CULTURELLE	THEATRE (total fonctionnement et investissement)	Commune	1 423 060,00
6574		ACTIVITE COMMERCE	ASSOCIATION COMMERÇANTS DU QUARTIER DUNANT & BRIÇONNET	Association	3 000,00
6574		ACTIVITE CULTURELLE	ACADEMIE DE DANSE DE MEAUX	Association	2 925,00
6574		ACTIVITE CULTURELLE	ACCORDÉON CLUB DE MEAUX	Association	200,00
6574		ACTIVITE CULTURELLE	AMIS DE LA CATHEDRALE	Association	700,00
6574		ACTIVITE CULTURELLE	AMIS DU SPECTACLE HISTORIQUE	Association	1 500,00
6574		ACTIVITE CULTURELLE	AMITAG	Association	5 000,00
6574		ACTIVITE CULTURELLE	CAFE POESIE DE MEAUX	Association	300,00
6574		ACTIVITE CULTURELLE	CINE MEAUX CLUB	Association	10 000,00
6574		ACTIVITE CULTURELLE	CITAREL	Association	400,00
6574		ACTIVITE CULTURELLE	COMITE DE JUMELAGE	Association	9 000,00
6574		ACTIVITE CULTURELLE	COMPAGNIE CLIN D'OEIL	Association	500,00
6574		ACTIVITE CULTURELLE	CONFRÉRIE DES COMPAGNONS DU BRIE DE MEAUX	Association	8 000,00
6574		ACTIVITE CULTURELLE	HON DAOU	Association	300,00
6574		ACTIVITE CULTURELLE	LAURIE CARAYON DANSE	Association	3 330,00
6574		ACTIVITE CULTURELLE	LE M.U.R (Modulable Urbain et Reaclif) MEAUX	Association	6 000,00
6574		ACTIVITE CULTURELLE	LES AMIS DE BOSSUET	Association	600,00
6574		ACTIVITE CULTURELLE	MAQUETTES PLASTIQUES	Association	5 240,00
6574		ACTIVITE CULTURELLE	OCAM	Association	130 000,00
6574		ACTIVITE CULTURELLE	SOCIETE HISTORIQUE DE MEAUX ET SA REGION	Association	2 700,00
6574		ACTIVITE CULTURELLE	SOLIDARITÉ MEAUX	Association	3 600,00
6574		ACTIVITE CULTURELLE	ABSOUYA BAROGO	Association	3 735,00
6574		ACTIVITE CULTURELLE	TEMPS DANSE	Association	74 000,00
6574		ACTIVITE CULTURELLE	THEATRE GERARD PHILIPPE	Association	2 500,00
6574		ACTIVITE CULTURELLE	VALERAN DE HEMAN	Association	700,00
6574		ACTIVITE JEUNESSE	SCOUTS ET GUIDES DE FRANCE GROUPE LOCAL	Association	3 000,00
6574		ACTIVITE SOCIALE	ALLIANCE SOLIDARITE CHRETIENNE DE MEAUX	Association	800,00
6574		ACTIVITE SOCIALE	AMICALE DES LOCATAIRES DU PARC FROT	Association	500,00
6574		ACTIVITE SOCIALE	ASSIETTE FEMMILIALE	Association	1 400,00
6574		ACTIVITE SOCIALE	ASSOCIATION DES HABITANTS DE LA GROSSE PIERRE	Association	900,00
6574		ACTIVITE SOCIALE	ASSOCIATION POUR LA DEFENSE DES LOCATAIRES DE BEAUVAL	Association	8 000,00
6574		ACTIVITE SOCIALE	CROIX ROUGE FRANCAISE DELEGATION DE MEAUX	Association	3 000,00
6574		ACTIVITE SOCIALE	CROIX ROUGE FRANCAISE ESAT LE TREMLIN	Association	2 000,00
6574		ACTIVITE SOCIALE	CROIX ROUGE FRANCAISE FOYER LE TREMLIN	Association	

Article (1)	Subventions (2)	Objet (3)	Nom de l'organisme	Nature juridique de l'organisme	Montant de la subvention
6574		ACTIVITE SOCIALE	DONNEURS DE VOIX	Association	1 000,00
6574		ACTIVITE SOCIALE	BIBLIOTHEQUE SONORE	Association	1 000,00
6574		ACTIVITE SOCIALE	HANDI ZEN	Association	500,00
6574		ACTIVITE SOCIALE	JEUNES AMIS BEAUVAL	Association	500,00
6574		ACTIVITE SOCIALE	COLLINET PIERRIS	Association	500,00
6574		ACTIVITE SOCIALE	PARTAG' HEURES BRIARDS	Association	2 000,00
6574		ACTIVITE SOCIALE	REBOND 77	Association	35 000,00
6574		ACTIVITE SOCIALE	SECOURS POPULAIRE Français	Association	1 500,00
6574		ACTIVITE SOCIALE	SIGNES ET PAROLES	Association	600,00
6574		ACTIVITE SOCIALE	TRAIT D UNION 77	Association	2 100,00
6574		ACTIVITE SPORTIVE	ARC CLUB DU PAYS DE MEAUX	Association	1 450,00
6574		ACTIVITE SPORTIVE	AS KENDO DE MEAUX	Association	850,00
6574		ACTIVITE SPORTIVE	AS LYCEE BAUDELAIRE	Association	850,00
6574		ACTIVITE SPORTIVE	AS LYCEE TECHNIQUE MIXTE COUBERTIN	Association	3 800,00
6574		ACTIVITE SPORTIVE	AWATOLE SOLIDARITE INTERNATIONALE	Association	2 400,00
6574		ACTIVITE SPORTIVE	CERCLE MIKAGE JUDO	Association	21 000,00
6574		ACTIVITE SPORTIVE	CLUB SPORTIF DE MEAUX TENNIS	Association	20 000,00
6574		ACTIVITE SPORTIVE	CS MEAUX BOXE ACTIVITES PUGILISTIQUES	Association	2 500,00
6574		ACTIVITE SPORTIVE	CS MEAUX CANOE KAYAK	Association	10 000,00
6574		ACTIVITE SPORTIVE	CS MEAUX LUTTE	Association	35 000,00
6574		ACTIVITE SPORTIVE	FEDERATION FRANCAISE DE GYMNASTIQUE	Association	5 000,00
6574		ACTIVITE SPORTIVE	MEAUX ESCALADE	Association	300,00
6574		ACTIVITE SPORTIVE	MESSAGER MELDOIS	Association	2 900,00
6574		ACTIVITE SPORTIVE	MODEL CLUB	Association	50 000,00
6574		ACTIVITE SPORTIVE	OFFICE MEDICAL DES SPORTS	Association	800,00
6574		ACTIVITE SPORTIVE	ROLLER DERBY	Association	1 000,00
6574		ACTIVITE SPORTIVE	TWIRLING BATON MEAUX MAJORETTES MELDOISES	Association	333 876,00
6574		COMITE SOCIAL DES AGENTS DE LA VILLE	COMITE DES OEUVRES SOCIALES DE LA VILLE DE MEAUX	Association	500,00
6574		PETITE ENFANCE	ASSOCIATION PETITE ENFANCE	Association	500,00
6574		PETITE ENFANCE	MEAUX D ENFANTS	Association	4 434,00
6574		PROJET ECOLE	ECOLE CONCORCET MATERNELLE	Association	9 750,00
6574		PROJET ECOLE	GUYNEMER ELEMENTAIRE	Association	1 131,00
6574	ACOMPTE (En cours d'instruction)	ACTIVITE SPORTIVE	PINTEVILLE MATERNELLE	Association	19 000,00
6574	ACOMPTE (En cours d'instruction)	ACTIVITE SPORTIVE	ATHLETIQUE CLUB DU PAYS DE MEAUX	Association	14 000,00
6574	ACOMPTE (En cours d'instruction)	ACTIVITE SPORTIVE	C.S MEAUX HANDBALL	Association	5 000,00
6574	ACOMPTE (En cours d'instruction)	ACTIVITE SPORTIVE	CERCLE ESCRIME DE MEAUX	Association	16 500,00
6574	ACOMPTE (En cours d'instruction)	ACTIVITE SPORTIVE	CERCLE NAUTIQUE DE MEAUX AVIRON	Association	17 500,00
6574	ACOMPTE (En cours d'instruction)	ACTIVITE SPORTIVE	CLUB HIPPIQUE DE MEAUX	Association	21 425,00
6574	ACOMPTE (En cours d'instruction)	ACTIVITE SPORTIVE	CLUB MEAUX GYMNASTIQUE	Association	91 500,00
6574	ACOMPTE (En cours d'instruction)	ACTIVITE SPORTIVE	CS MEAUX ACADEMY FOOTBALL	Association	31 000,00
6574	ACOMPTE (En cours d'instruction)	ACTIVITE SPORTIVE	CS MEAUX BASKET FAUTEUIL	Association	12 000,00
6574	ACOMPTE (En cours d'instruction)	ACTIVITE SPORTIVE	CS MEAUX TENNIS DE TABLE	Association	19 000,00
6574	ACOMPTE (En cours d'instruction)	ACTIVITE SPORTIVE	ENTENTE SPORTIVE CYCLISTE	Association	

Article (1)	Subventions (2)	Objet (3)	Nom de l'organisme	Nature juridique de l'organisme	Montant de la subvention
6574	ACOMPTE (En cours d'instruction)	ACTIVITE SPORTIVE	FANTASTIK ARMADA	Association	15 750,00
6574	ACOMPTE (En cours d'instruction)	ACTIVITE SPORTIVE	TRITONS MELDOIS	Association	20 000,00
6574	ACOMPTE	DIVERSES	DOSSIERS DE SUBVENTION EN ATTENTE OU COURS D'INSTRUCTION	Association	971 254,00

- (1) Indiquer l'article d'imputation de la subvention.
(2) Dénomination ou numéro éventuel de la subvention.
(3) Objet pour lequel est versée la subvention.

IV – ANNEXES	IV
ENGAGEMENTS HORS BILAN	
ETAT DES RECETTES GREVEES D'UNE AFFECTATION SPECIALE	B3

B3 – ETAT DES RECETTES GREVEES D'UNE AFFECTATION SPECIALE

Libellé de la recette : Amendes de police non transférable Installations de voirie			
Reste à employer au 01/01/N :			0,00
Recettes			
Chapitres	Articles	Libellé de l'article	Montant
13	1342	Amendes de police	125 000,00
Total recettes			125 000,00
Dépenses			
Chapitres	Articles	Libellé de l'article	Montant
21	2152	Installations de voirie	125 000,00
Total dépenses			125 000,00
Reste à employer au 31/12/N :			0,00
TOTAL Reste à employer au 01/01/N :			0,00
TOTAL Recettes		125 000,00	Total Dépenses
			125 000,00
TOTAL Reste à employer au 31/12/N :			0,00

IV – ANNEXES

IV

AUTRES ELEMENTS D'INFORMATIONS – ETAT DU PERSONNEL AU 01/01/N

C1

C1 – ETAT DU PERSONNEL AU 01/01/N

GRADES OU EMPLOIS (1)	CATEGORIES (2)	EMPLOIS BUDGETAIRES (3)			EFFECTIFS POURVUS SUR EMPLOIS BUDGETAIRES EN ETPT (4)		
		EMPLOIS PERMANENTS A TEMPS COMPLET	EMPLOIS PERMANENTS A TEMPS NON COMPLET	TOTAL	AGENTS TITULAIRES	AGENTS NON TITULAIRES	TOTAL
EMPLOIS FONCTIONNELS (a)		0,00	0,00	0,00	0,00	0,00	0,00
Directeur général des services		0,00	0,00	0,00	0,00	0,00	0,00
Directeur général adjoint des services		0,00	0,00	0,00	0,00	0,00	0,00
Directeur général des services techniques		0,00	0,00	0,00	0,00	0,00	0,00
Emplois créés au titre de l'article 6-1 de la loi n° 84-53		0,00	0,00	0,00	0,00	0,00	0,00
FILIERE ADMINISTRATIVE (b)		223,00	5,23	228,23	178,90	42,23	221,13
Adjoint administratif territorial	C	71,00	0,50	71,50	54,00	16,50	70,50
Adjoint administratif territorial principal de 1ère classe	C	53,00	0,00	53,00	52,10	0,00	52,10
Adjoint administratif territorial principal de 2ème classe	C	43,00	0,00	43,00	39,80	0,00	39,80
Attaché	A	21,00	3,73	24,73	5,00	18,73	23,73
Attaché hors classe	A	2,00	0,00	2,00	2,00	0,00	2,00
Attaché principal	A	5,00	0,00	5,00	3,00	2,00	5,00
Directeur général adjoint des services des communes de 40 à 150.000 hab.	A	2,00	0,00	2,00	2,00	0,00	2,00
Rédacteur	B	13,00	0,00	13,00	7,00	5,00	12,00
Rédacteur principal de 1ère classe	B	12,00	1,00	13,00	13,00	0,00	13,00
Rédacteur principal de 2ème classe	B	1,00	0,00	1,00	1,00	0,00	1,00
FILIERE TECHNIQUE (c)		571,00	3,80	574,80	461,10	90,00	551,10
Adjoint administratif territorial principal de 1ère classe	C	1,00	0,00	1,00	1,00	0,00	1,00
Adjoint technique territorial	C	258,00	3,80	261,80	167,70	81,00	248,70
Adjoint technique territorial principal de 1ère classe	C	107,00	0,00	107,00	103,00	0,00	103,00
Adjoint technique territorial principal de 2ème classe	C	127,00	0,00	127,00	122,80	0,00	122,80
Agent de maîtrise	C	19,00	0,00	19,00	17,00	2,00	19,00
Agent de maîtrise principal	C	39,00	0,00	39,00	37,80	0,00	37,80
Agent spécialisée principal de 2ème classe des écoles maternelles	C	1,00	0,00	1,00	1,00	0,00	1,00
Attaché	A	1,00	0,00	1,00	1,00	0,00	1,00
Ingénieur	A	4,00	0,00	4,00	3,00	1,00	4,00
Ingénieur principal	A	2,00	0,00	2,00	1,80	0,00	1,80
Technicien	B	7,00	0,00	7,00	2,00	5,00	7,00
Technicien principal de 1ère classe	B	2,00	0,00	2,00	2,00	0,00	2,00
Technicien principal de 2ème classe	B	3,00	0,00	3,00	2,00	1,00	2,00
FILIERE SOCIALE (d)		0,00	0,00	0,00	0,00	0,00	0,00
FILIERE MEDICO-SOCIALE(e)		142,00	0,00	142,00	110,50	24,00	134,50
Agent spécialisée principal de 1ère classe des écoles maternelles	C	24,00	0,00	24,00	22,00	1,00	23,00
Agent spécialisée principal de 2ème classe des écoles maternelles	C	5,00	0,00	5,00	4,00	1,00	5,00
Assistant socio-éducatif	A	2,00	0,00	2,00	2,00	0,00	2,00
Assistant socio-éducatif de classe exceptionnelle	A	1,00	0,00	1,00	1,00	0,00	1,00

GRADES OU EMPLOIS (1)	CATEGORIES (2)	EMPLOIS BUDGETAIRES (3)			EFFECTIFS POURVUS SUR EMPLOIS BUDGETAIRES EN EIPT (4)		
		EMPLOIS PERMANENTS À TEMPS COMPLET	EMPLOIS PERMANENTS À TEMPS NON COMPLET	TOTAL	AGENTS TITULAIRES	AGENTS NON TITULAIRES	TOTAL
Auxiliaire de puériculture principal de 1ère classe	C	50,00	0,00	50,00	47,40	0,00	47,40
Auxiliaire de puériculture principal de 2ème classe	C	34,00	0,00	34,00	13,10	18,00	31,10
Conseiller socio-éducatif	A	3,00	0,00	3,00	3,00	0,00	3,00
Educateur territorial de jeunes enfants	A	9,00	0,00	9,00	5,00	3,00	8,00
Educateur territorial de jeunes enfants de classe exceptionnelle	A	7,00	0,00	7,00	7,00	0,00	7,00
Infirmier en soins généraux de classe normale	A	1,00	0,00	1,00	1,00	0,00	1,00
Infirmier en soins généraux hors classe	A	1,00	0,00	1,00	1,00	0,00	1,00
Psychologue de classe normale	A	1,00	0,00	1,00	1,00	0,00	1,00
Puéricultrice cadre de santé	A	1,00	0,00	1,00	1,00	0,00	1,00
Puéricultrice de classe normale	A	2,00	0,00	2,00	1,00	1,00	2,00
Puéricultrice hors classe	A	1,00	0,00	1,00	1,00	0,00	1,00
FILIERE MEDICO-TECHNIQUE (f)		0,00	0,00	0,00	0,00	0,00	0,00
FILIERE SPORTIVE (g)		5,00	0,00	5,00	2,00	3,00	5,00
Educateur territorial des A.P.S	B	3,00	0,00	3,00	0,00	3,00	3,00
Educateur territorial des A.P.S principal de 1ère classe	B	2,00	0,00	2,00	2,00	0,00	2,00
FILIERE CULTURELLE (h)		37,00	0,00	37,00	28,40	5,00	33,40
Adjoint territorial du patrimoine	C	11,00	0,00	11,00	8,50	1,00	9,50
Adjoint territorial du patrimoine principal de 1ère classe	C	4,00	0,00	4,00	3,80	0,00	3,80
Adjoint territorial du patrimoine principal de 2ème classe	C	4,00	0,00	4,00	3,80	0,00	3,80
Assistant de conservation	B	7,00	0,00	7,00	3,00	4,00	7,00
Assistant de conservation principal de 1ère classe	B	7,00	0,00	7,00	5,80	0,00	5,80
Assistant de conservation principal de 2ème classe	B	1,00	0,00	1,00	1,00	0,00	1,00
Attaché territorial de conservation (patrimoine)	A	1,00	0,00	1,00	1,00	0,00	1,00
Bibliothécaire territorial	A	1,00	0,00	1,00	0,50	0,00	0,50
Bibliothécaire territorial principal	A	1,00	0,00	1,00	1,00	0,00	1,00
FILIERE ANIMATION (i)		139,00	0,00	139,00	117,80	15,00	132,80
Adjoint territorial d'animation	C	85,00	0,00	85,00	66,80	13,00	79,80
Adjoint territorial d'animation principal de 1ère classe	C	25,00	0,00	25,00	25,00	0,00	25,00
Adjoint territorial d'animation principal de 2ème classe	C	22,00	0,00	22,00	22,00	0,00	22,00
Animateur	B	2,00	0,00	2,00	0,00	2,00	2,00
Animateur principal de 1ère classe	B	5,00	0,00	5,00	4,00	0,00	4,00
FILIERE POLICE (j)		84,00	0,00	84,00	74,00	0,00	74,00
Brigadier-chef principal	C	30,00	0,00	30,00	25,00	0,00	25,00
Chef de service de police municipale	B	1,00	0,00	1,00	1,00	0,00	1,00
Chef de service de police municipale principal de 1ère classe	B	2,00	0,00	2,00	2,00	0,00	2,00
Directeur de police municipale	A	1,00	0,00	1,00	1,00	0,00	1,00
Gardien-brigadier	C	50,00	0,00	50,00	45,00	0,00	45,00
EMPLOIS NON CITES (k) (5)		0,00	0,00	0,00	0,00	0,00	0,00
TOTAL GENERAL (b + c + d + e + f + g + h + i + j + k)		1 201,00	9,03	1 210,03	972,70	179,23	1 151,93

(1) Les grades ou emplois sont désignés conformément à la circulaire n° NOR : INTB9500102C du 23 mars 1995. Les emplois fonctionnels sont également comptabilisés dans leur filière d'origine.

VILLE DE MEAUX - VILLE : BUDGET PRINCIPAL - BP - 2022

(2) Catégories : A, B ou C.

(3) Emplois budgétaires créés par l'assemblée délibérante. Les emplois permanents à temps complet sont comptabilisés à hauteur de la quotité de travail prévue par la délibération créant l'emploi.

(4) Equivalent temps plein annuel travaillé (ETPT). Le décompte est proportionnel à l'activité des agents, mesurée par leur quotité de temps de travail et par leur période d'activité sur l'année :

ETPT = Effectifs physiques * quotité de temps de travail * période d'activité dans l'année

Exemple : un agent à temps plein (quotité de travail = 100 %) présent toute l'année correspond à 1 ETPT ; un agent à temps partiel, à 80 % (quotité de travail = 80 %) présent toute l'année correspond à 0,8 ETPT ; un agent à temps partiel, à 80 % (quotité de travail = 80 %) présent la moitié de l'année (ex : CDD de 6 mois, recrutement à mi-année) correspond à 0,4 ETPT (0,8 * 6 / 12).

(5) Par exemple : emplois dont les missions ne correspondent pas à un cadre d'emploi existant, « emplois spécifiques » régis par l'article 139 ter de la loi n° 84-53 du 26 janvier 1984 etc.

AGENTS NON TITULAIRES EN FONCTION AU 01/01/N	CATEGORIES (1)	SECTEUR (2)	REMUNERATION (3)		CONTRAT	
			Indice (8)	Euros	Fondement du contrat (4)	Nature du contrat (5)
Adjoint technique territorial	C	TECH	354	0,00	3-1	CDD
Adjoint technique territorial	C	TECH	354	0,00	3-2	CDD
Adjoint technique territorial	C	TECH	0	0,00	3-2	CDD
Adjoint technique territorial	C	TECH	354	0,00	3-2	CDD
Adjoint technique territorial	C	TECH	354	0,00	3-2	CDD
Adjoint technique territorial	C	TECH	354	0,00	3-2	CDD
Adjoint technique territorial	C	TECH	354	0,00	3-1	CDD
Adjoint technique territorial	C	TECH	354	0,00	3-1	CDD
Adjoint technique territorial	C	TECH	354	0,00	3-1	CDD
Adjoint technique territorial	C	TECH	354	0,00	3-2	CDD
Adjoint technique territorial	C	TECH	354	0,00	3-2	CDD
Adjoint technique territorial	C	TECH	354	0,00	3-2	CDD
Adjoint technique territorial	C	TECH	354	0,00	3-1	CDD
Adjoint technique territorial	C	TECH	354	0,00	3-1	CDD
Adjoint technique territorial	C	TECH	354	0,00	3-1	CDD
Adjoint technique territorial	C	TECH	354	0,00	3-2	CDD
Adjoint technique territorial	C	TECH	404	0,00	3-2	CDD
Adjoint technique territorial principal de 2ème classe	C	TECH	404	0,00	3-2	CDD
Adjoint territorial d'animation	C	ANIM	354	0,00	3-4	CDI
Adjoint territorial d'animation	C	ANIM	354	0,00	3-2	CDD
Adjoint territorial d'animation	C	ANIM	354	0,00	3-2	CDD
Adjoint territorial d'animation	C	ANIM	350	0,00	3-2	CDD
Adjoint territorial d'animation	C	ANIM	354	0,00	3-2	CDD
Adjoint territorial d'animation	C	ANIM	354	0,00	3-1	CDD
Adjoint territorial d'animation	C	ANIM	354	0,00	3-1	CDD
Adjoint territorial d'animation	C	ANIM	354	0,00	3-2	CDD
Adjoint territorial d'animation	C	ANIM	350	0,00	3-2	CDD
Adjoint territorial d'animation	C	ANIM	354	0,00	3-2	CDD
Adjoint territorial d'animation	C	ANIM	354	0,00	3-2	CDD
Adjoint territorial d'animation	C	ANIM	354	0,00	3-2	CDD
Adjoint territorial d'animation	C	ANIM	350	0,00	3-1	CDD
Adjoint territorial d'animation	C	ANIM	354	0,00	3-2	CDD
Adjoint territorial d'animation	C	CULT	499	0,00	3-2	CDD
Adjoint territorial d'animation	C	TECH	360	0,00	3-2	CDD
Adjoint territorial du patrimoine	C	MS	380	0,00	3-1	CDD
Agent de maîtrise						
Agent de maîtrise						
Agent spécialisé principal de 1ère classe des écoles maternelles	C	MS	356	0,00	3-2	CDD
Agent spécialisé principal de 2ème classe des écoles maternelles	B	ANIM	563	0,00	3-2	CDD
Animateur	B	ANIM	372	0,00	3-2	CDD
Assistant de conservation	B	CULT	372	0,00	3-2	CDD
Assistant de conservation	B	CULT	372	0,00	3-2	CDD
Assistant de conservation	B	CULT	372	0,00	3-2	CDD
Attaché	A	ADM	525	0,00	3-3-2°	CDD
Attaché	A	ADM	444	0,00	3-3-2°	CDD
Attaché	A	ADM	444	0,00	3-3-2°	CDD
Attaché	A	ADM	821	0,00	3-3-2°	CDD

AGENTS NON TITULAIRES EN FONCTION AU 01/01/N	CATEGORIES (1)	SECTEUR (2)	REMUNERATION (3)		Fondement du contrat (4)	NATURE du contrat (5)
			Indice (8)	Euros		
Attaché	A	ADM	525	0,00	3-3-2°	CDD
Attaché	A	ADM	444	0,00	3-3-2°	CDD
Attaché	A	ADM	567	0,00	3-3-2°	CDD
Attaché	A	ADM	567	0,00	3-4	CDI
Attaché	A	ADM	444	0,00	3-3-2°	CDD
Attaché	A	ADM	444	0,00	3-3-2°	CDD
Attaché	A	ADM	821	0,00	3-4	CDI
Attaché	A	ADM	444	0,00	3-3-2°	CDD
Attaché	A	ADM	444	0,00	3-3-2°	CDD
Attaché	A	ADM	567	0,00	3-3-2°	CDD
Attaché	A	ADM	525	0,00	3-3-2°	CDD
Attaché	A	ADM	611	0,00	3-3-2°	CDD
Attaché	A	ADM	469	0,00	3-3-2°	CDD
Attaché	A	ADM	444	0,00	3-3-2°	CDD
Attaché	A	ADM	444	0,00	3-3-2°	CDD
Attaché	A	ADM	0	0,00	3-4	CDI
Attaché	A	ADM	567	0,00	3-4	CDI
Attaché	A	ADM	611	0,00	3-4	CDI
Attaché principal	A	ADM	946	0,00	3-3-2°	CDD
Attaché principal	A	ADM	593	0,00	3-4	CDI
Auxiliaire de puériculture principal de 2ème classe	C	MS	356	0,00	3-2	CDD
Auxiliaire de puériculture principal de 2ème classe	C	MS	356	0,00	3-2	CDD
Auxiliaire de puériculture principal de 2ème classe	C	MS	356	0,00	3-2	CDD
Auxiliaire de puériculture principal de 2ème classe	C	MS	356	0,00	3-2	CDD
Auxiliaire de puériculture principal de 2ème classe	C	MS	356	0,00	3-2	CDD
Auxiliaire de puériculture principal de 2ème classe	C	MS	356	0,00	3-2	CDD
Auxiliaire de puériculture principal de 2ème classe	C	MS	356	0,00	3-2	CDD
Auxiliaire de puériculture principal de 2ème classe	C	MS	356	0,00	3-2	CDD
Auxiliaire de puériculture principal de 2ème classe	C	MS	356	0,00	3-1	CDD
Auxiliaire de puériculture principal de 2ème classe	C	MS	356	0,00	3-1	CDD
Auxiliaire de puériculture principal de 2ème classe	C	MS	356	0,00	3-2	CDD
Auxiliaire de puériculture principal de 2ème classe	C	MS	356	0,00	3-2	CDD
Auxiliaire de puériculture principal de 2ème classe	C	MS	356	0,00	3-1	CDD
Auxiliaire de puériculture principal de 2ème classe	C	MS	356	0,00	3-1	CDD
Auxiliaire de puériculture principal de 2ème classe	C	MS	356	0,00	3-2	CDD
Auxiliaire de puériculture principal de 2ème classe	C	MS	356	0,00	3-2	CDD
Auxiliaire de puériculture principal de 2ème classe	C	MS	356	0,00	3-1	CDD
Auxiliaire de puériculture principal de 2ème classe	C	MS	356	0,00	3-1	CDD
Educateur territorial de jeunes enfants	A	MS	444	0,00	3-2	CDD
Educateur territorial de jeunes enfants	A	MS	444	0,00	3-1	CDD
Educateur territorial de jeunes enfants	A	MS	444	0,00	3-2	CDD
Educateur territorial de jeunes enfants	B	SP	500	0,00	3-1	CDD
Educateur territorial des A.P.S	B	SP	379	0,00	3-2	CDD
Educateur territorial des A.P.S	B	SP	372	0,00	3-2	CDD
Ingénieur	A	TECH	697	0,00	3-3-2°	CDD
Puéricultrice de classe normale	A	MS	580	0,00	3-2	CDD

AGENTS NON TITULAIRES EN FONCTION AU 01/01/N	CATEGORIES (1)	SECTEUR (2)	REMUNERATION (3)		Fondement du contrat (4)	CONTRAT Nature du contrat (5)
			Index (8)	Euros		
Rédacteur	B	ADM	372	0,00	3-2	CDD
Rédacteur	B	ADM	372	0,00	3-2	CDD
Rédacteur	B	ADM	372	0,00	3-2	CDD
Rédacteur	B	ADM	372	0,00	3-2	CDD
Rédacteur	B	ADM	379	0,00	3-2	CDD
Technicien	B	TECH	372	0,00	3-3-2°	CDD
Technicien	B	TECH	372	0,00	3-2	CDD
Technicien	B	TECH	372	0,00	3-2	CDD
Technicien	B	TECH	372	0,00	3-2	CDD
Technicien	B	TECH	538	0,00	3-2	CDD
Technicien principal de 2ème classe	B	TECH	444	0,00	3-2	CDD
Technicien principal de 2ème classe	B	TECH	599	0,00	3-2	CDD
Agents occupant un emploi non permanent (7)				0,00		
Assistante maternelle		OTR	0	0,00	A	CDI
Assistante maternelle		OTR	0	0,00	A	CDI
Assistante maternelle		OTR	0	0,00	A	CDI
Assistante maternelle		OTR	0	0,00	A	CDI
Assistante maternelle		OTR	0	0,00	A	CDI
Assistante maternelle		OTR	0	0,00	A	CDI
Assistante maternelle		OTR	0	0,00	A	CDI
Assistante maternelle		OTR	0	0,00	A	CDI
Assistante maternelle		OTR	0	0,00	A	CDI
TOTAL GENERAL				0,00		

(1) CATEGORIES: A, B et C.

(2) SECTEUR ADM : Administratif.

TECH : Technique

URB : Urbanisme (dont aménagement urbain).

S : Social

MS : Médico-social

MT : Médico-technique.

SP : Sportif

CULT : Culturel

ANIM : Animation.

PM : Police.

OTR : Missions non rattachables à une filière.

(3) REMUNERATION : Référence à un indice brut (indiquer le niveau de l'indice brut) de la fonction publique ou en euros annuels bruts (indiquer l'ensemble des éléments de la rémunération brute annuelle).

(4) CONTRAT : Motif du contrat (loi du 26 janvier 1984 modifiée) :

3-a° : article 3, 1er alinéa : accroissement temporaire d'activité.

3-b° : article 3, 2ème alinéa : accroissement saisonnier d'activité.

3-1 : remplacement d'un fonctionnaire autorisé à servir à temps partiel ou indisponible (maladie, maternité...).

3-2 : vacance temporaire d'un emploi.

3-3-1° : absence de cadre d'emplois de fonctionnaires susceptibles d'assurer les fonctions correspondantes.

3-3-2° : emplois du niveau de la catégorie A lorsque les besoins des services ou la nature des fonctions le justifient.

3-3-3° : emplois de secrétaire de mairie des communes de moins de 1 000 habitants et de secrétaire des groupements composés de communes dont la population moyenne est inférieure à ce seuil.

3-3-4° : emplois à temps non complet des communes de moins de 1 000 habitants et des groupements composés de communes dont la population moyenne est inférieure à ce seuil, lorsque la quotité de temps de travail est inférieure à 50 %.

3-3-5° : emplois des communes de moins de 2 000 habitants et des groupements de communes de moins de 10 000 habitants dont la création ou la suppression dépend de la décision d'une autorité qui s'impose à la collectivité ou à l'établissement en matière de création, de changement de périmètre ou de suppression d'un service public.

3-4 : article 21 de la loi n° 2012-347 : contrat à durée indéterminée obligatoirement proposée à un agent contractuel.

35 : article 35 travailleurs handicapés catégorie C.

41 : article 41 recrutements directs sur emplois fonctionnels

110 : article 110 collaborateurs de groupes de cabinets.

110 : collaborateurs de groupes d'étud.

A : autres (préciser).

(5) Indiquer si l'agent contractuel est titulaire d'un contrat à durée déterminée (CDD) ou d'un contrat à durée indéterminée (CDI). Les contrats particuliers devront être labellisés « A / autres » et feront l'objet d'une précision (ex : « contrats aidés »).

VILLE DE MEAUX - VILLE : BUDGET PRINCIPAL - BP - 2022

Accusé de réception en préfecture
077-217702844-20211217-21120502-DE
Date de télétransmission : 27/12/2021
Date de réception préfecture : 27/12/2021

(6) Occupent un emploi permanent de la fonction publique territoriale, les agents non titulaires recrutés sur le fondement des articles 3-1, 3-2, 3-3, 38 et 47 de la loi n° 84-53 du 26 janvier 1984, ainsi que les agents qui sont titulaires d'un contrat à durée indéterminée pris sur le fondement de l'article 21 de la loi n° 2012-347.

(7) Occupent un emploi non permanent de la fonction publique territoriale, les agents non titulaires recrutés sur le fondement des articles 3, 110 et 110-1.

(8) Si un contrat fixe comme référence de rémunération un traitement hors échelle, il convient de mentionner le chevron conformément à l'article 6 décret 85-1148 du 20 octobre 1985.

IV – ANNEXES	IV
AUTRES ELEMENTS D'INFORMATIONS	
LISTE DES ORGANISMES DANS LESQUELS A ETE PRIS UN ENGAGEMENT FINANCIER	C2

C2 – LISTES DES ORGANISMES DANS LESQUELS A ETE PRIS UN ENGAGEMENT FINANCIER (articles L. 2313-1 et L. 2313-1-1 du CGCT)

Les documents financiers et comptables de ces organismes sont mis à la disposition du public à (1). Toute personne a le droit de demander communication.

La nature de l'engagement (2)	Nom de l'organisme	Raison sociale de l'organisme	Nature juridique de l'organisme	Montant de l'engagement
Délégation de service public (3) 23/12/2019 - Stationnement payant - concession	Indigo Infrapark	Indigo Infrapark	SA à directoire et conseil de surveillance	971 242,00
Détention d'une part du capital				
Garantie ou cautionnement d'un emprunt				
-	SAIEM GOSSE PIERRE		SA HLM	30 000,00
-	CONGRAGATION DES SOEURS AUGUSTIN		Association	88 303,93
-	OSICA		OPH	4 744 044,01
-	OPH SEINE ET MARNE		OPH	395 484,83
-	SA HLM L'EFFORT REMOIS,		SA HLM	1 097 306,42
-	SCCV RESIDENCE FOCH		SA HLM	1 926 446,00
-	MEAUX HABITAT		OPAC	115 238 494,36
-	SA HLM PIERRES ET LUMIERES		SA HLM	4 953 996,39
-	RESIDENCE URBAINE FRANCE		OPH	12 687 592,33
-	FONDATION ROTHSCHILD		Association	811 781,62
-	HABITAT EDUCATIF		Association	613 944,42
-	LOGIVAM		SA HLM	2 465 838,30
-	SAIEM PRAIRIALES		SA HLM	39 741,37
-	ESPACE HABITAT CONSTRUCT SA HLM		SA HLM	2 992 581,65
-	SAHLM MAISON DU CIL		SA HLM	417 267,94
-	ADOMA		SA HLM	3 035 506,55
-	LOGIRYS STE ANONYME		SA HLM	9 120 314,14
-	D'HABITATION A LOYER MODERE			
-	TROIS MOULINS HABITAT		OPH	35 668 758,51
-	ANTIN RESIDENCES		SA HLM	345 623,31
-	PLURIAL NOVILIA		SA HLM	7 159 098,74
-	SAIEM DE MEAUX		SA HLM	57 600 157,40
-	ASSOCIATION ARILE - HORIZON		Association	1 074 732,06
Subventions supérieures à 75 000 € ou représentant plus de 50 % du produit figurant au compte de résultat de l'organisme				
- Subvention	Comité des oeuvres sociales de Meaux	Comité des oeuvres sociales de Meaux	ASSOCIATION	333 876,00
- Subvention	OCAM	OCAM	ASSOCIATION	130 000,00
- Subvention	CS Meaux Academy Football	CS Meaux Academy Football	ASSOCIATION	91 500,00
- Subvention	CCAS	CCAS	EPA	219 000,00
- Subvention	Réussite éducative	Réussite éducative	EPA	141 000,00
- Subvention	Théâtre	Théâtre	COMMUNE	1 423 060,00
Autres				

(1) Hôtel de ville pour les communes et siège de l'établissement pour les EPCI, syndicat, etc. et autres lieux publics désignés par la commune ou l'établissement.

(2) Indiquer la date de la décision (délégations, contrats ou décisions de l'exécutif).

(3) Préciser la nature de la délégation (concession, affermage, régie intéressée, ...).

IV – ANNEXES	IV
AUTRES ELEMENTS D'INFORMATIONS LISTE DES ORGANISMES DE REGROUPEMENT	C3.1

C3.1 – LISTE DES ORGANISMES DE REGROUPEMENT AUXQUELS ADHERE LA COMMUNE OU L'ETABLISSEMENT

DESIGNATION DES ORGANISMES	DATE D'ADHESION	MODE DE FINANCEMENT (1)	MONTANT DU FINANCEMENT
Etablissements publics de coopération intercommunale			
EMP FROT	19/02/1974		0,00
SMGM	01/03/1981		0,00
CAPM	01/01/2003		0,00
SDESM	01/01/2014	CONTRIBUTION FORFAITAIRE + 10 cts par habitant	1 000,00
SIPPEREC	27/04/2017	CONTRIBUTION FORFAITAIRE PAR HABITANT	0,15
Autres organismes de regroupement			
SDIS		CONTRIBUTION FORFAITAIRE PAR HABITANT	13,63

(1) Indiquer si le financement est fait par TPZ, TPU, TPU + fiscalité additionnelle, fiscalité additionnelle ou sans fiscalité propre.

IV – ANNEXES	IV
AUTRES ELEMENTS D'INFORMATIONS LISTE DES ETABLISSEMENTS PUBLICS CREEES PAR LA COMMUNE	C3.2

C3.2 – LISTE DES ETABLISSEMENTS PUBLICS CREEES (1)

Catégorie d'établissement	Intitulé / objet de l'établissement	Date de création	N° et date de délibération	Nature de l'activité (SPIC/SPA)	TVA (oui / non)
CCAS	CENTRE ACTION SOCIALE	01/01/1963	123 - 01/01/1963	SPA	Non

(1) Il s'agit de recenser les établissements publics créés par la collectivité pour l'exploitation directe d'un service public relevant de sa compétence.

Pour rappel, la collectivité a l'obligation de constituer une régie si le service concerné est de nature industrielle et commerciale (cf. article L. 1412-1 du CGCT) ou la faculté de constituer une régie si le service concerné est de nature administrative et n'est pas de ceux qui, par leur nature ou par la loi, ne peuvent être assurés que par la collectivité elle-même (cf. article L. 1412-2 du CGCT).

Les régies ainsi créées peuvent, au choix de la collectivité, être dotées :

- soit de la personnalité morale et de l'autonomie financière ;
- soit de la seule autonomie financière.

Cependant, il convient de préciser que seules les régies dotées de la personnalité morale et de l'autonomie financière sont dénommées établissement public et doivent être recensées dans cet état.

IV – ANNEXES	IV
AUTRES ELEMENTS D'INFORMATIONS LISTE DES SERVICES INDIVIDUALISES DANS UN BUDGET ANNEXE	C3.3

C3.3 – LISTE DES SERVICES INDIVIDUALISES DANS UN BUDGET ANNEXE

Catégorie d'établissement	Intitulé / objet de l'établissement	Date de création	N° et date de délibération	N° SIRET	Nature de l'activité (SPIC/SPA)	TVA (oui / non)
Théâtre du Luxembourg	THEATRE	25/12/2001	123 - 25/12/2001	21770300000000	SPIC	Oui
ZAC du Mont Thabor 2	ZAC	01/01/2007	123 - 01/01/2007	21770300000000	SPA	Oui

IV – ANNEXES	IV
AUTRES ELEMENTS D'INFORMATIONS LISTE DES SERVICES ASSUJETTIS A LA TVA ET NON ERIGES EN BUDGET ANNEXE	C3.4

C3.4 – LISTE DES SERVICES ASSUJETTIS A LA TVA ET NON ERIGES EN BUDGET ANNEXE

Catégorie d'établissement	Intitulé / objet de l'établissement	Date de création	N° et date de délibération	Nature de l'activité (SPIC/SPA)
JURIDIQUE	LOYERS COMMERCIAUX	01/01/2007	123 - 01/01/2007	SPIC

IV – ANNEXES	IV
DECISIONS EN MATIERE DE TAUX DE CONTRIBUTIONS DIRECTES	D1

D1 – TAUX DE CONTRIBUTIONS DIRECTES

Libellés	Bases notifiées (si connues à la date de vote)	Variation des bases/(N-1) (%)	Taux appliqués par décision de l'assemblée délibérante (%)	Variation de taux/N-1 (%)	Produit voté par l'assemblée délibérante	Variation du produit/N-1 (%)
Taxe d'habitation	2 064 705,88	-0,72	17,00	0,00	351 000,00	-0,72
TFPB	59 683 329,32	2,16	41,57	0,00	24 178 657,00	2,46
TFPNB	170 026,77	1,81	67,25	0,00	114 343,00	1,81
CFE	0,00	0,00	0,00	0,00	0,00	0,00
TOTAL	0,00	0,00			24 644 000,00	0,00

IV – ANNEXES	IV
ARRETE ET SIGNATURES	D2

Nombre de membres en exercice : 0

Nombre de membres présents : 0

Nombre de suffrages exprimés : 0

VOTES :

Pour : 0

Contre : 0

Abstentions : 0

Date de convocation :

Présenté par (1),

A , le

,

Délibéré par l'assemblée (2), réunie en session

A , le

Les membres de l'assemblée délibérante (2),

ABASSI OUAHID	
ALLARD CHRISTIAN	
ATTALI DIDIER	
BENHAMED RACHIDA	
BLAY LAETITIA	
BOURGEOIS ALAIN	
BRAS ARTUR JORGE	
BUFFE EMILIE	
COPÉ JEAN FRANCOIS	
DE KESLING AMANDINE	
DELL'OSTE BRUNO	
DIOP SALY	
EBOUMBOU AURORE	
GALAOUI DONIA	
GERRAUD JEAN MARIE	
GILEWSKI CHANTALE	
GONCALVES LUDIVINE	
GOSELIN THI MY	
GOURDY FRANCK	
GUIBEGA PASCALE	
HEMERY PASCAL	

IV – ANNEXES
ARRETE ET SIGNATURES

IV
D2

HUBLET VIRGINIE	
IMA BAOU	
LACROIX SARAH	
LEFEVRE SANDRA	
LELOUP JULIEN	
LOCICIRO BERNARD	
MAHOUKOU MARIE FRANCE	
MALKIC SEBASTIEN	
MARIE LUCE KEVEEN	
MOUKHINE FORTIER ANDRE	
MOURADOUDI ALLAL	
OZTURK FATMA	
PARIGI JEAN FRANCOIS	
PASTOR CHRISTIAN	
PONOT ROGER CORINNE	
REZEG SAID	
RODRIGUES FERNANDO	
ROUSSEAU VALENTINE	
SAVERET GILLES	
SISSOKO SADIO	
TISSERAND JEROME	
TORN RACHEL	
VAISSIERE EVELYNE	
VIELPEAU EMMANUELLE	

Certifié exécutoire par (1), compte tenu de la transmission en préfecture, le , et de la publication le

A , le

(1) Indiquer le maire ou le président de l'organisme.

(2) L'assemblée délibérante étant : .